

第一节 重要提示
1 本年度报告摘要来自年度报告全文，为全面了解本公司的经营成果、财务状况及未来发展规划，投资者应当到www.sse.com.cn网站仔细阅读年度报告全文。
2 本公司董事会、监事会及董事、监事、高级管理人员保证年度报告内容的真实性、准确性、完整性，不存在虚假记载、误导性陈述或重大遗漏，并承担个别和连带的法律责任。
3 公司全体董事出席了董事会会议。
4 中审华会计师事务所（特殊普通合伙）为本公司出具了标准无保留意见的审计报告。
5 董事会会议通过的本报告期利润分配预案或公积金转增股本预案
经中审华会计师事务所（特殊普通合伙）审计，公司 2021 年度合并报表实现的归属于上市公司股东的净利润分别为 89,819.00 万元，2021 年末母公司可供股东分配的利润为 254,300.00 万元。
根据《上市公司股份回购规则》第十六条规定：上市公司以现金为对价，采用要约方式、集中竞价方式回购股份的，视同上市公司现金分红，纳入现金分红的相关比例计算。
自 2020 年 5 月 15 日至 2021 年 11 月 14 日，公司根据股东大会或董事会审议通过的《关于拟以集中竞价方式回购公司股份的议案》及《关于延长股份回购期限的议案》进行股票回购。2021 年度，公司回购股票支付金额 161,993,688.50 元。根据上述规定，回购股票所支付现金视同现金分红。
同时，为保证公司的持续发展能力，经综合考虑，公司不再对 2021 年度利润分配。

第二节 公司简介基本情况
1 公司简介
天津泰达新能源汽车销售有限公司
2021 年，疫情仍在持续，面对常态化的疫情，由于我国有效的防疫政策，疫情防控取得了显著成效。同时国民经济保持稳定的恢复，国家统计局发布数据，2021 年国内生产总值为人民币 114.37 万亿元，比 2020 年增长 8.1%，两年平均增长 5.1%，人均国内生产总值突破 2 万美元，社会消费品零售总额为人民币 44.08 万亿元，同比增长 12.5%，市场销售恢复扩大。
2021 年国内汽车市场中存，根据中国汽车工业协会数据，显示 2021 年全国汽车产销分别达 2,608.2 万辆和 2,627.5 万辆，同比增长 3.4% 和 3.9%，实现了 2018 年以来的首次增长。其中乘用车产销分别达 1,418.7 万辆和 1,482.7 万辆，同比增长 7.1% 和 6.5%，2021 年尽管遭遇芯片短缺等诸多市场因素影响，全国汽车市场依然呈现出稳中有升的趋势，同时供需关系的变化导致新车价格提升，新车销售利润增加。新能源汽车发展抢眼，产销分别增长 1.6 倍。随着消费升级的推进和消费观念的逐步成熟，豪华车及新能源车成为全国乘用车市场发展提供源源不断的动力。
2021 年国家为引导汽车行业健康发展提出了一系列政策及措施。涵盖了新能源车及新能源汽车综合政策等方面，在促进消费升级消费力，二手车跨省流通等方面提出了多项指导性意见。全面驱动整个汽车市场增长。
2022 年 3 月 9 日，第十三届全国人民代表大会第五次会议在北京人民大会堂开幕，李克强总理做了政府工作报告，提出了 2022 年的重点工作，发布了部分与汽车产业相关的政策信息。关于汽车产业，特别强调了新能源汽车的发展，这必将为 2022 年中国汽车市场发展注入新的活力。
（一）主营业务
公司是一家集汽车销售及售后服务为主营业务的全国性汽车经销商集团。属于汽车销售行业。公司代理销售整车包括乘用车、商用车等。公司的主营业务为新车销售和售后服务为主，并以新车销售为基础开展包括保险、金融、汽车用品、二手车等一系列增值服务，以客户为中心不断拓展业务组合。
（二）经营模式
公司与各汽车生产厂家签订授权合同，从厂家采购汽车，从事新车销售业务，主要以进销差毛利及各品牌厂商返利为主要利润来源。
公司与厂家签订授权合同，从事各品牌的零配件销售、车辆售后服务、保养、事故车维修、保修等售后服务业务。主要以零配件销售毛利和维修服务的人工费为利润来源。
公司通过为客户提供保险服务，从相应的保险公司获取佣金。在车辆销售和售后服务过程中，销售汽车用品及提供汽车装束服务，获取相应的产品销售利润和安装服务费，为客户提供旧车收购业务的同时销售二手车以获取相应利润，以上为增值业务模式及盈利模式。

3 公司主要会计数据和财务指标
3.1 近三年的主要会计数据和财务指标
单位：元 币种：人民币

	2023年	2022年	2021年	本年比上年增减(%)	2020年
总资产	25,090,388,673	22,626,381,666	20,251,921,485,149		
归属于上市公司股东的净资产	11,717,237,976	10,966,303,011	6,611	59,150,906,017	
营业收入	26,633,027,000	27,380,612,968	4,562	22,083,480,779	
归属于上市公司股东的净利润	89,819,000	28,062,910,424	447	-	
归属于上市公司股东的扣除非经常性损益的净利润	-889,100,231	186,619,202	-380.81	-4,062,473,428	
经营活动产生的现金流量净额	-126,677,154	-860,206,408	72,041	-4,724,003,578	
归属于上市公司股东的净资产	790	530	增加21个百分点	0.94	
基本每股收益（元）	0.09	0.08	50	0.01	
稀释每股收益（元）	0.09	0.08	50	0.01	

3.2 报告期分季度的主要会计数据
单位：元 币种：人民币

	第一季度 (1-3月)	第二季度 (4-6月)	第三季度 (7-9月)	第四季度 (10-12月)
营业收入	7,213,093,797	7,480,803,786	8,406,203,627	7,477,236,987
归属于上市公司股东的净利润	463,076,000	139,580,064	30,012,216	286,511,964
归属于上市公司股东的扣除非经常性损益的净利润	-46,226,000	-60,803,182	4,306,160	-277,860,969
经营活动产生的现金流量净额	-169,480,177	-189,793,700	300,897,773	-72,490,860

3.3 非经常性损益项目和金额
单位：元 币种：人民币

项目	本期金额	说明
非流动资产处置损益	3,900,800.63	
计入当期损益的政府补助，但与已享受的政府补助相关的递延收益摊销除外	6,139,588.00	
计入当期损益的政府补助，与企业日常经营活动相关的政府补助除外	-	
企业取得子公司、联营企业及合营企业的投资成本小于取得投资时应享有被投资单位净资产公允价值份额产生的收益	-	
非货币性资产交换损益	-	
委托理财产生的损益	-	
债务重组损益	-	
可抵扣暂时性差异的转回金额	-	
其他符合非经常性损益定义的损益项目	-	
合计	-13,236,370.00	

3.4 按行业分类的营业收入
单位：元 币种：人民币

行业名称	营业收入	营业收入比上年增减(%)
乘用车	19,155,151,665	10.58
商用车	5,477,875,335	17.90
其他	200,000,000	-
合计	24,833,027,000	12.52

3.5 按地区分类的营业收入
单位：元 币种：人民币

地区名称	营业收入	营业收入比上年增减(%)
华北地区	10,216,812,000	10.58
华东地区	7,616,215,000	17.90
华南地区	4,800,000,000	-
合计	22,633,027,000	12.52

3.6 按产品分类的营业收入
单位：元 币种：人民币

产品分类	营业收入	营业收入比上年增减(%)
乘用车	19,155,151,665	10.58
商用车	5,477,875,335	17.90
其他	200,000,000	-
合计	24,833,027,000	12.52

公司代码:601258 公司简称:庞大集团
2021 年度 报告 摘要

4 报告期末及年报披露前一个月末的普通股前十大股东(不含限售流通股)持股数量和持股情况
控股股东和实际控制人持股情况
截至 2021 年 12 月 31 日，公司及控股子公司累计担保余额 628,892.38 万元。其中：公司对控股子公司的担保余额为 166,999.48 万元；控股子公司之间相互提供担保余额为 181,397.00 万元；控股子公司对公司的担保余额为 387,967.90 万元，共计 726,364.47 万元。上述金额存在差异主要是因为部分授信同时存在公司对控股子公司担保及控股子公司之间相互提供担保的情况。
截至 2022 年 3 月 31 日，公司及控股子公司累计担保余额 609,945.41 万元，其中：公司对控股子公司的担保余额为 184,949.54 万元；控股子公司之间相互提供担保余额为 197,437.06 万元；控股子公司对公司的担保余额为 349,998.43 万元，共计 726,385.02 万元。上述金额存在差异主要是因为部分授信同时存在公司对控股子公司担保及控股子公司之间相互提供担保的情况。
相互担保是否有反担保：无
公司为子公司担保追偿的累计金额为：无
一、担保情况概述
被担保人的基本情况
被担保人为公司及合并报表范围内的控股子公司；截至 2021 年 12 月 31 日，本公司全资子公司 902 家，非全资子公司 208 家，其中全资子公司 902 家，非全资子公司 208 家。
二、被担保人的基本情况
被担保人为公司及合并报表范围内的控股子公司；截至 2021 年 12 月 31 日，本公司全资子公司 902 家，非全资子公司 208 家，其中全资子公司 902 家，非全资子公司 208 家。
三、董事意见
本担保经公司 2022 年 4 月 29 日召开的第五届董事会第十九次会议审议通过，独立董事发表了同意的独立董事意见，尚需提交公司 2021 年度股东大会审议。
四、对外担保累计金额及逾期担保的累计金额
截至 2021 年 12 月 31 日，公司及控股子公司累计担保余额 628,892.38 万元，其中：公司对控股子公司的担保余额为 166,999.48 万元；控股子公司之间相互提供担保余额为 181,397.00 万元；控股子公司对公司的担保余额为 387,967.90 万元，共计 726,364.47 万元。上述金额存在差异主要是因为部分授信同时存在公司对控股子公司担保及控股子公司之间相互提供担保的情况。
截至 2022 年 3 月 31 日，公司及控股子公司累计担保余额 609,945.41 万元，其中：公司对控股子公司的担保余额为 184,949.54 万元；控股子公司之间相互提供担保余额为 197,437.06 万元；控股子公司对公司的担保余额为 349,998.43 万元，共计 726,385.02 万元。上述金额存在差异主要是因为部分授信同时存在公司对控股子公司担保及控股子公司之间相互提供担保的情况。
截至 2022 年 3 月 31 日，公司对控股子公司担保的余额 609,945.41 万元，其中：公司对控股子公司的担保余额为 184,949.54 万元；控股子公司之间相互提供担保余额为 197,437.06 万元；控股子公司对公司的担保余额为 349,998.43 万元，共计 726,385.02 万元。上述金额存在差异主要是因为部分授信同时存在公司对控股子公司担保及控股子公司之间相互提供担保的情况。
截至 2022 年 3 月 31 日，公司对控股子公司担保的余额为 184,949.54 万元，占本公司上一期经审计净资产的 15.66%，逾期担保额为 0 元。
五、备查文件目录
1. 第五届董事会第十九次会议决议；
2. 独立董事关于第五届董事会第十九次会议相关事项的独立意见。
特此公告。
庞大集团董事会
2022 年 4 月 30 日

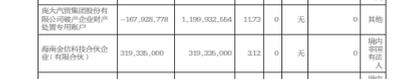
4.1 报告期末及年报披露前一个月末的普通股前十大股东(不含限售流通股)持股数量和持股情况
单位：股

股东名称(全称)	报告期内期末持股数量	持股比例(%)	持有其他上市公司流通股数量	报告期内变动数量	变动原因
泰达控股集团有限公司	416,931,858	1,046,327,508	16.09	0	质押
天津泰达新能源汽车销售有限公司	416,931,858	1,046,327,508	16.09	0	质押
泰达控股集团有限公司	416,931,858	1,046,327,508	16.09	0	质押

4.2 控股股东、实际控制人持股情况
单位：股

股东名称(全称)	报告期内期末持股数量	持股比例(%)	持有其他上市公司流通股数量	报告期内变动数量	变动原因
泰达控股集团有限公司	416,931,858	1,046,327,508	16.09	0	质押
天津泰达新能源汽车销售有限公司	416,931,858	1,046,327,508	16.09	0	质押
泰达控股集团有限公司	416,931,858	1,046,327,508	16.09	0	质押

4.3 公司与实际控制人之间的产权及控制关系的方框图
√适用 □不适用



4.4 报告期末公司优先股股东总数及前 10 名股东情况
√适用 □不适用

4.5 公司债相关情况
√适用 □不适用

4.6 报告期末公司实际控制人的产权及控制关系的方框图
√适用 □不适用



4.7 报告期末公司实际控制人的基本情况
泰达控股集团有限公司
4.8 报告期末公司实际控制人的详细资料
泰达控股集团有限公司
4.9 报告期末公司实际控制人的详细资料
泰达控股集团有限公司

4.10 报告期末公司实际控制人的详细资料
泰达控股集团有限公司

4.11 报告期末公司实际控制人的详细资料
泰达控股集团有限公司

4.12 报告期末公司实际控制人的详细资料
泰达控股集团有限公司

4.13 报告期末公司实际控制人的详细资料
泰达控股集团有限公司

4.14 报告期末公司实际控制人的详细资料
泰达控股集团有限公司

4.15 报告期末公司实际控制人的详细资料
泰达控股集团有限公司

4.16 报告期末公司实际控制人的详细资料
泰达控股集团有限公司

4.17 报告期末公司实际控制人的详细资料
泰达控股集团有限公司

4.18 报告期末公司实际控制人的详细资料
泰达控股集团有限公司

4.19 报告期末公司实际控制人的详细资料
泰达控股集团有限公司

4.20 报告期末公司实际控制人的详细资料
泰达控股集团有限公司

4.21 报告期末公司实际控制人的详细资料
泰达控股集团有限公司

4.22 报告期末公司实际控制人的详细资料
泰达控股集团有限公司

4.23 报告期末公司实际控制人的详细资料
泰达控股集团有限公司

4.24 报告期末公司实际控制人的详细资料
泰达控股集团有限公司

4.25 报告期末公司实际控制人的详细资料
泰达控股集团有限公司

4.26 报告期末公司实际控制人的详细资料
泰达控股集团有限公司

4.27 报告期末公司实际控制人的详细资料
泰达控股集团有限公司

4.28 报告期末公司实际控制人的详细资料
泰达控股集团有限公司

4.29 报告期末公司实际控制人的详细资料
泰达控股集团有限公司

4.30 报告期末公司实际控制人的详细资料
泰达控股集团有限公司

4.31 报告期末公司实际控制人的详细资料
泰达控股集团有限公司

4.32 报告期末公司实际控制人的详细资料
泰达控股集团有限公司

4.33 报告期末公司实际控制人的详细资料
泰达控股集团有限公司

4.34 报告期末公司实际控制人的详细资料
泰达控股集团有限公司

公司代码:601258 公司简称:庞大集团
2021 年度 报告 摘要

4 报告期末及年报披露前一个月末的普通股前十大股东(不含限售流通股)持股数量和持股情况
控股股东和实际控制人持股情况
截至 2021 年 12 月 31 日，公司及控股子公司累计担保余额 628,892.38 万元。其中：公司对控股子公司的担保余额为 166,999.48 万元；控股子公司之间相互提供担保余额为 181,397.00 万元；控股子公司对公司的担保余额为 387,967.90 万元，共计 726,364.47 万元。上述金额存在差异主要是因为部分授信同时存在公司对控股子公司担保及控股子公司之间相互提供担保的情况。
截至 2022 年 3 月 31 日，公司及控股子公司累计担保余额 609,945.41 万元，其中：公司对控股子公司的担保余额为 184,949.54 万元；控股子公司之间相互提供担保余额为 197,437.06 万元；控股子公司对公司的担保余额为 349,998.43 万元，共计 726,385.02 万元。上述金额存在差异主要是因为部分授信同时存在公司对控股子公司担保及控股子公司之间相互提供担保的情况。
相互担保是否有反担保：无
公司为子公司担保追偿的累计金额为：无
一、担保情况概述
被担保人的基本情况
被担保人为公司及合并报表范围内的控股子公司；截至 2021 年 12 月 31 日，本公司全资子公司 902 家，非全资子公司 208 家，其中全资子公司 902 家，非全资子公司 208 家。
二、被担保人的基本情况
被担保人为公司及合并报表范围内的控股子公司；截至 2021 年 12 月 31 日，本公司全资子公司 902 家，非全资子公司 208 家，其中全资子公司 902 家，非全资子公司 208 家。
三、董事意见
本担保经公司 2022 年 4 月 29 日召开的第五届董事会第十九次会议审议通过，独立董事发表了同意的独立董事意见，尚需提交公司 2021 年度股东大会审议。
四、对外担保累计金额及逾期担保的累计金额
截至 2021 年 12 月 31 日，公司及控股子公司累计担保余额 628,892.38 万元，其中：公司对控股子公司的担保余额为 166,999.48 万元；控股子公司之间相互提供担保余额为 181,397.00 万元；控股子公司对公司的担保余额为 387,967.90 万元，共计 726,364.47 万元。上述金额存在差异主要是因为部分授信同时存在公司对控股子公司担保及控股子公司之间相互提供担保的情况。
截至 2022 年 3 月 31 日，公司及控股子公司累计担保余额 609,945.41 万元，其中：公司对控股子公司的担保余额为 184,949.54 万元；控股子公司之间相互提供担保余额为 197,437.06 万元；控股子公司对公司的担保余额为 349,998.43 万元，共计 726,385.02 万元。上述金额存在差异主要是因为部分授信同时存在公司对控股子公司担保及控股子公司之间相互提供担保的情况。
截至 2022 年 3 月 31 日，公司对控股子公司担保的余额 609,945.41 万元，其中：公司对控股子公司的担保余额为 184,949.54 万元；控股子公司之间相互提供担保余额为 197,437.06 万元；控股子公司对公司的担保余额为 349,998.43 万元，共计 726,385.02 万元。上述金额存在差异主要是因为部分授信同时存在公司对控股子公司担保及控股子公司之间相互提供担保的情况。
截至 2022 年 3 月 31 日，公司对控股子公司担保的余额为 184,949.54 万元，占本公司上一期经审计净资产的 15.66%，逾期担保额为 0 元。
五、备查文件目录
1. 第五届董事会第十九次会议决议；
2. 独立董事关于第五届董事会第十九次会议相关事项的独立意见。
特此公告。
庞大集团董事会
2022 年 4 月 30 日

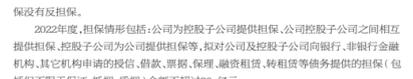
4.1 报告期末及年报披露前一个月末的普通股前十大股东(不含限售流通股)持股数量和持股情况
单位：股

股东名称(全称)	报告期内期末持股数量	持股比例(%)	持有其他上市公司流通股数量	报告期内变动数量	变动原因
泰达控股集团有限公司	416,931,858	1,046,327,508	16.09	0	质押
天津泰达新能源汽车销售有限公司	416,931,858	1,046,327,508	16.09	0	质押
泰达控股集团有限公司	416,931,858	1,046,327,508	16.09	0	质押

4.2 控股股东、实际控制人持股情况
单位：股

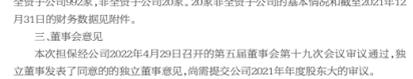
股东名称(全称)	报告期内期末持股数量	持股比例(%)	持有其他上市公司流通股数量	报告期内变动数量	变动原因
泰达控股集团有限公司	416,931,858	1,046,327,508	16.09	0	质押
天津泰达新能源汽车销售有限公司	416,931,858	1,046,327,508	16.09	0	质押
泰达控股集团有限公司	416,931,858	1,046,327,508	16.09	0	质押

4.3 公司与实际控制人之间的产权及控制关系的方框图
√适用 □不适用



4.4 报告期末公司优先股股东总数及前 10 名股东情况
√适用 □不适用

4.5 公司债相关情况
√适用 □不适用



4.6 报告期末公司实际控制人的基本情况
泰达控股集团有限公司
4.7 报告期末公司实际控制人的详细资料
泰达控股集团有限公司
4.8 报告期末公司实际控制人的详细资料
泰达控股集团有限公司

4.9 报告期末公司实际控制人的详细资料
泰达控股集团有限公司

4.10 报告期末公司实际控制人的详细资料
泰达控股集团有限公司

4.11 报告期末公司实际控制人的详细资料
泰达控股集团有限公司

4.12 报告期末公司实际控制人的详细资料
泰达控股集团有限公司

4.13 报告期末公司实际控制人的详细资料
泰达控股集团有限公司

4.14 报告期末公司实际控制人的详细资料
泰达控股集团有限公司

4.15 报告期末公司实际控制人的详细资料
泰达控股集团有限公司

4.16 报告期末公司实际控制人的详细资料
泰达控股集团有限公司

4.17 报告期末公司实际控制人的详细资料
泰达控股集团有限公司

4.18 报告期末公司实际控制人的详细资料
泰达控股集团有限公司

4.19 报告期末公司实际控制人的详细资料
泰达控股集团有限公司

4.20 报告期末公司实际控制人的详细资料
泰达控股集团有限公司

4.21 报告期末公司实际控制人的详细资料
泰达控股集团有限公司

4.22 报告期末公司实际控制人的详细资料
泰达控股集团有限公司

4.23 报告期末公司实际控制人的详细资料
泰达控股集团有限公司

4.24 报告期末公司实际控制人的详细资料
泰达控股集团有限公司

4.25 报告期末公司实际控制人的详细资料
泰达控股集团有限公司

4.26 报告期末公司实际控制人的详细资料
泰达控股集团有限公司

4.27 报告期末公司实际控制人的详细资料
泰达控股集团有限公司

4.28 报告期末公司实际控制人的详细资料
泰达控股集团有限公司

4.29 报告期末公司实际控制人的详细资料
泰达控股集团有限公司

4.30 报告期末公司实际控制人的详细资料
泰达控股集团有限公司

4.31 报告期末公司实际控制人的详细资料
泰达控股集团有限公司

4.32 报告期末公司实际控制人的详细资料
泰达控股集团有限公司

4.33 报告期末公司实际控制人的详细资料
泰达控股集团有限公司

4.34 报告期末公司实际控制人的详细资料
泰达控股集团有限公司

公司代码:601258 公司简称:庞大集团
2021 年度 报告 摘要

4 报告期末及年报披露前一个月末的普通股前十大股东(不含限售流通股)持股数量和持股情况
控股股东和实际控制人持股情况
截至 2021 年 12 月 31 日，公司及控股子公司累计担保余额 628,892.38 万元。其中：公司对控股子公司的担保余额为 166,999.48 万元；控股子公司之间相互提供担保余额为 181,397.00 万元；控股子公司对公司的担保余额为 387,967.90 万元，共计 726,364.47 万元。上述金额存在差异主要是因为部分授信同时存在公司对控股子公司担保及控股子公司之间相互提供担保的情况。
截至 2022 年 3 月 31 日，公司及控股子公司累计担保余额 609,945.41 万元，其中：公司对控股子公司的担保余额为 184,949.54 万元；控股子公司之间相互提供担保余额为 197,437.06 万元；控股子公司对公司的担保余额为 349,998.43 万元，共计 726,385.02 万元。上述金额存在差异主要是因为部分授信同时存在公司对控股子公司担保及控股子公司之间相互提供担保的情况。
相互担保是否有反担保：无
公司为子公司担保追偿的累计金额为：无
一、担保情况概述
被担保人的基本情况
被担保人为公司及合并报表范围内的控股子公司；截至 2021 年 12 月 31 日，本公司全资子公司 902 家，非全资子公司 208 家，其中全资子公司 902 家，非全资子公司 208 家。
二、被担保人的基本情况
被担保人为公司及合并报表范围内的控股子公司；截至 2021 年 12 月 31 日，本公司全资子公司 902 家，非全资子公司 208 家，其中全资子公司 902 家，非全资子公司 208 家。
三、董事意见
本担保经公司 2022 年 4 月 29 日召开的第五届董事会第十九次会议审议通过，独立董事发表了同意的独立董事意见，尚需提交公司 2021 年度股东大会审议。
四、对外担保累计金额及逾期担保的累计金额
截至 2021 年 12 月 31 日，公司及控股子公司累计担保余额 628,892.38 万元，其中：公司对控股子公司的担保余额为 166,999.48 万元；控股子公司之间相互提供担保余额为 181,397.00 万元；控股子公司对公司的担保余额为 387,967.90 万元，共计 726,364.47 万元。上述金额存在差异主要是因为部分授信同时存在公司对控股子公司担保及控股子公司之间相互提供担保的情况。
截至 2022 年 3 月 31 日，公司及控股子公司累计担保余额 609,945.41 万元，其中：公司对控股子公司的担保余额为 184,949.54 万元；控股子公司之间相互提供担保余额为 197,437.06 万元；控股子公司对公司的担保余额为 349,998.43 万元，共计 726,385.02 万元。上述金额存在差异主要是因为部分授信同时存在公司对控股子公司担保及控股子公司之间相互提供担保的情况。
截至 2022 年 3 月 31 日，公司对控股子公司担保的余额 609,945.41 万元，其中：公司对控股子公司的担保余额为 184,949.54 万元；控股子公司之间相互提供担保余额为 197,437.06 万元；控股子公司对公司的担保余额为 349,998.43 万元，共计 726,385.02 万元。上述金额存在差异主要是因为部分授信同时存在公司对控股子公司担保及控股子公司之间相互提供担保的情况。
截至 2022 年 3 月 31 日，公司对控股子公司担保的余额为 184,949.54 万元，占本公司上一期经审计净资产的 15.66%，逾期担保额为 0 元。
五、备查文件目录
1. 第五届董事会第十九次会议决议；
2. 独立董事关于第五届董事会第十九次会议相关事项的独立意见。
特此公告。
庞大集团董事会
2022 年 4 月 30 日

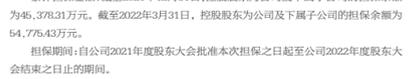
4.1 报告期末及年报披露前一个月末的普通股前十大股东(不含限售流通股)持股数量和持股情况
单位：股

股东名称(全称)	报告期内期末持股数量	持股比例(%)	持有其他上市公司流通股数量	报告期内变动数量	变动原因
泰达控股集团有限公司	416,931,858	1,046,327,508	16.09	0	质押
天津泰达新能源汽车销售有限公司	416,931,858	1,046,327,508	16.09	0	质押
泰达控股集团有限公司	416,931,858	1,046,327,508	16.09	0	质押

4.2 控股股东、实际控制人持股情况
单位：股

股东名称(全称)	报告期内期末持股数量	持股比例(%)	持有其他上市公司流通股数量	报告期内变动数量	变动原因
泰达控股集团有限公司	416,931,858	1,046,327,508	16.09	0	质押
天津泰达新能源汽车销售有限公司	416,931,858	1,046,327,508	16.09	0	质押
泰达控股集团有限公司	416,931,858	1,046,327,508	16.09	0	质押

4.3 公司与实际控制人之间的产权及控制关系的方框图
√适用 □不适用



4.4 报告期末公司优先股股东总数及前