富安达长盈灵活配置混合型证券投资基金

2019年第一季度报告

基金管理人：富安达基金管理有限公司
基金托管人：上海浦东发展银行股份有限公司
报告送出日期：2019年04月22日

§1 重要提示

基金管理人的董事会及董事保证本报告所载资料不存在虚假记载、误导性陈述或重大遗漏，并对其内容的真实性、准确性和完整性承担个别及连带责任。基金托管人上海浦东发展银行股份有限公司根据本基金合同规定，于2019年4月19日复核了本报告中的财务指标、净值表现和投资组合报告等内容，保证复核内容不存在虚假记载、误导性陈述或者重大遗漏。基金管理人承诺以诚实信用、勤勉尽责的原则管理和运用基金资产，但不保证基金一定盈利。基金的过往业绩并不代表其未来表现。投资有风险，投资者在作出投资决策前应仔细阅读本基金的招募说明书。

本报告中财务资料未经审计。

本报告期自2019年1月1日起至3月31日止。

§2 基金产品概况

基金简称	富安达长盈混合
基金主代码	002584
基金运作方式	契约型开放式
基金合同生效日	2016年05月11日
报告期末基金份额总额	9,762,499.92份
投资目标	在有效控制组合风险并保持良好流动性的前提下，通过专业化研究分析，追求超越业绩比较基准的投资回报，力争实现基金资产的长期稳定增值。
投资策略	本基金采用自上而下的富安达多维经济模型，通过对全球经济发展形势，国内经济情况及经济政策、物价水平变动趋势、资金供求关系和市场估值的分析，结合FED模型，对未来一定时期各大类资产的收益风险变化趋势做出预测，并据此适时动态的调整本基金在股票、债券、现金等资产之间的配置比例。同时结合富安达择时量化模型，辅助判断大类资产配置及权益类资产仓位。
业绩比较基准	沪深300指数收益率×60%+中国债券总指数收益率×40%
风险收益特征	本基金为混合型基金，预期风险和预期收益高于债券型基金和货币市场基金，但低于股票型基金，属于证券投资基金中的中高风险和中高预期收益产品。
基金管理人	富安达基金管理有限公司
基金托管人	上海浦东发展银行股份有限公司

§3 主要财务指标和基金净值表现

3.1 主要财务指标

单位：人民币元

主要财务指标	报告期（2019年01月01日 - 2019年03月31日）
1.本期已实现收益	1,570,108.39
2.本期利润	3,132,562.31
3.加权平均基金份额本期利润	0.1795
4.期末基金资产净值	10,261,782.30
5.期末基金份额净值	1.051

①所述基金业绩指标不包括持有人认购或交易基金的各项费用，计入费用后实际收益水平要低于所列数字。

②本期已实现收益指基金本期利息收入、投资收益、其他收入（不含公允价值变动收益）扣除相关费用后的余额，本期利润为本期已实现收益加上本期公允价值变动收益。

3.2 基金净值表现

3.2.1 本报告期基金份额净值增长率及其与同期业绩比较基准收益率的比较

阶段	净值增长率①	净值增长率标准差②	业绩比较基准收益率③	业绩比较基准收益率标准差④	①-③	②-④
过去三个月	18.49%	1.28%	17.03%	0.92%	1.46%	0.36%

①本基金业绩比较基准为：60%×沪深300指数+40%×中债总指数，

②本基金的业绩基准指数按照构建公式每交易日进行计算，按下列公式计算：

Return t =60%×[沪深300指数t /沪深300指数 (t−1)−1]+40%×[中债总指数t / 中债总指数(t−1) −1]

Benchmark t =（1+Return t）×Benchmark(t−1)

其中，t =1,2,3,…T,T 表示时间截至日。

3.2.2 自基金合同生效以来基金累计净值增长率变动及其与同期业绩比较基准收益率变动的比较

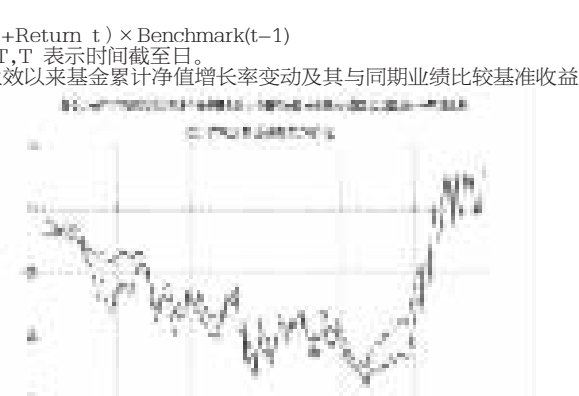

根据《富安达长盈灵活配置混合型证券投资基金基金合同》规定，本基金建仓期为6个月，建仓截止日为2018年11月18日。建仓期结束时本基金各项资产配置比例符合本基金合同规定的比例限制及投资组合的比例范围。

§4 管理人报告

4.1 基金经理（或基金经理小组）简介

姓名	职务	任本基金的基金经理期限		证券从业年限	说明
		任职日期	离任日期		
朱义	本基金的基金经理	2018-04-13	-	16年	硕士。历任金元顺安基金管理有限公司风险管理专员；上投摩根基金管理有限公司高级风险管理经理；富安达基金管理有限公司监察稽核部副总监、研究发展部研究总监助理兼基金经理助理。2018年4月起任富安达长盈灵活配置混合型基金、富安达新动力灵活配置混合型基金、富安达行业轮动灵活配置混合型基金的基金经理。

1、基金经理任职日期和离任日期为公司作出决定后正式对外公告之日；担任新成立基金的基金经理，即基金的首任基金经理，其任职日期为基金合同生效日，其离职日期为公司作出决定后正式对外公告之日；

2、证券从业的含义遵从行业协会关于从业人员资格管理办法的相关规定。

4.2 管理人对报告期内本基金运作遵规守信情况的说明

本基金管理人在本报告期内严格遵守《中华人民共和国证券法》、《中华人民共和国证券投资基金法》、《公开募集证券投资基金运作管理办法》及其各项实施准则、《富安达长盈灵活配置混合型证券投资基金基金合同》和其他有关法律法规的规定，本着诚实信用、勤勉尽责的原则管理和运用基金资产，在严格控制风险的基础上，为基金份额持有人谋求最大利益，无损害基金份额持有人利益的行为。本基金无违法、违规行为。本基金投资组合符合有关法规及基金合同的约定。

4.3 公平交易专项说明

4.3.1 公平交易制度的执行情况

本基金管理人根据中国证监会颁布的《证券投资基金管理公司公平交易制度指导意见》，制定了《富安达基金管理有限公司公平交易制度》，并建立了健全有效的公平交易执行和监控体系，涵盖了所有投资组合，并贯穿分工授权、研究分析、投资决策、交易执行、业绩评估、监督检查各环节，确保公平对待旗下的每一个投资组合。本报告期内，公司严格执行了《证券投资基金管理公司公平交易制度指导意见》和《富安达基金管理有限公司公平交易制度》。

截止报告日，公司完成了各基金公平交易执行情况的统计分析，按照特定计算周期，分1日、3日和5日时间窗分析同向和反向交易的价格差异，未发现公平交易异常情形。

4.3.2 异常交易行为的专项说明

本报告期内，本基金不存在异常交易行为。

4.4 报告期内基金的投资策略和运作分析

2019年以来经济金融环境转暖，国内货币政策转向宽松，社融数据企稳，无风险利率下行；政策上大力发展资本市场直接融资功能，减税降费；同时外围环境亦有改善：一是美国通胀担忧变弱，货币政策转鸽派，全球货币偏宽松；二是中美贸易谈判进一步推进，贸易战阶段性缓和。虽然经济盈利层面尚未见底，但市场风险偏好回升带动估值提升使得今年一季度各市场指数均有较大幅度的上涨，本基金保持了较高权益类仓位，主要配置在低估值的金融地产、新能源、消费电子以及部分消费类个股。

4.5 报告期内基金的业绩表现

截至报告期末富安达长盈混合基金份额净值为1.051元，本报告期内，基金份额净值增长率为18.49%，同期业绩比较基准收益率为17.03%。

4.6 报告期内基金持有人数或基金资产净值预警说明

本报告期内，本基金已出现连续六十个工作日基金资产净值低于五千万的情形。针对该情形，本基金管理人的解决方案为：稳健运作，做好基金业绩，稳定基金规模；积极沟通，整合资源，有序推进营销工作。上述方案已按《公开募集证券投资基金运作管理办法》要求向中国证监会备案并落实解决措施。

本报告期内，本基金不存在连续二十个工作日基金份额持有人数量不满二百人的情形。

§5 投资组合报告

5.1 报告期末基金资产组合情况

序号	项目	金额(元)	占基金总资产的比例（%）
1	权益投资	9,630,263.16	88.41
	其中：股票	9,630,263.16	88.41
2	基金投资	-	-
3	固定收益投资	548,054.80	5.03
	其中：债券	548,054.80	5.03
	资产支持证券	-	-
4	贵金属投资	-	-
5	金融衍生品投资	-	-
6	买入返售金融资产	-	-
	其中：买断式回购的买入返售金融资产	-	-
7	银行存款和结算备付金合计	672,964.01	6.18
8	其他资产	41,190.23	0.38
9	合计	10,892,472.20	100.00

由于四舍五入的原因，各比例的分项之和与合计可能有尾差。

5.2 报告期末按行业分类的股票投资组合

5.2.1 报告期末按行业分类的境内股票投资组合

代码	行业类别	公允价值(元)	占基金资产净值比例（%）
A	农、林、牧、渔业	219,518.66	2.14
B	采矿业	235,177.08	2.29
C	制造业	5,423,986.99	52.86
D	电力、热力、燃气及水生产和供应业	-	-
E	建筑业	374,740.64	3.65
F	批发和零售业	322,784.80	3.15
G	交通运输、仓储和邮政业	-	-
H	住宿和餐饮业	-	-
I	信息传输、软件和信息技术服务业	651,019.32	6.34
J	金融业	921,745.79	8.98
K	房地产业	811,408.60	7.91
L	租赁和商务服务业	135,463.28	1.32
M	科学研究和技术服务业	62,691.40	0.61
N	水利、环境和公共设施管理业	-	-
O	居民服务、修理和其他服务业	-	-
P	教育	-	-
Q	卫生和社会工作	337,686.00	3.29
R	文化、体育和娱乐业	134,040.60	1.31
S	综合	-	-
	合计	9,630,263.16	93.85

5.3 报告期末按公允价值占基金资产净值比例大小排序的前十名股票投资明细

序号	股票代码	股票名称	数量(股)	公允价值(元)	占基金资产净值比例(%)
1	600048	保利地产	19,034	271,044.16	2.64
2	600519	贵州茅台	296	252,781.04	2.46
3	002146	荣盛发展	21,590	242,887.50	2.37
4	600990	四创电子	4,485	235,417.65	2.29
5	002202	金风科技	16,094	234,167.70	2.28
6	002332	仙琚制药	25,912	220,770.24	2.15
7	002024	苏宁易购	16,936	212,546.80	2.07
8	002714	牧原股份	3,200	202,592.00	1.97
9	601818	光大银行	49,400	202,540.00	1.97
10	002327	富安娜	21,354	197,097.42	1.92

5.4 报告期末按债券品种分类的债券投资组合

序号	债券品种	公允价值(元)	占基金资产净值比例（%）
1	国家债券	-	-
2	央行票据	-	-
3	金融债券	548,054.80	5.34
	其中：政策性金融债	548,054.80	5.34
4	企业债券	-	-
5	企业短期融资券	-	-
6	中期票据	-	-
7	可转债（可交换债）	-	-
8	同业存单	-	-
9	其他	-	-
10	合计	548,054.80	5.34

5.5 报告期末按公允价值占基金资产净值比例大小排序的前五名债券投资明细

序号	债券代码	债券名称	数量（张）	公允价值(元)	占基金资产净值比例（%）
1	018005	国开1701	5,480	548,054.80	5.34

5.6 报告期末按公允价值占基金资产净值比例大小排序的前十名资产支持证券投资明细

本基金本报告期末未持有资产支持证券。

5.7 报告期末按公允价值占基金资产净值比例大小排序的前五名贵金属投资明细

本基金本报告期末未持有贵金属。

5.8 报告期末按公允价值占基金资产净值比例大小排序的前五名权证投资明细

本基金本报告期末未持有权证。

5.9 报告期末本基金投资的股指期货交易情况说明

本基金本报告期末未持有股指期货。

5.10 报告期末本基金投资的国债期货交易情况说明

5.10.1 本期国债期货投资政策

本基金本报告期末未持有国债期货。

5.10.2 报告期末本基金投资的国债期货持仓和损益明细

本基金本报告期末未持有国债期货。

5.11 投资组合报告附注

5.11.1 报告期内，本基金投资决策程序符合相关法律法规的要求，未发现本基金投资的前十名证券的发行主体本期出现被监管部门立案调查，在报告编制日前一年内除光大银行（601818）外，没有受到公开谴责、处罚的情形。

2018年11月9日，中国银行保险监督管理委员会作出银保监银罚决字（2018）10号行政处罚决定书，没收光大银行违法所得100万元，罚款1020万元，合计1120万元。主要违法违规事实如下：内控管理严重违反审慎经营规则；以误导方式违规销售理财产品；以修改理财合同文本或误导方式违规销售理财产品；违规以类信贷业务收费或提供质价不符的服务；同业投资违规接受担保；通过同业投资或贷款虚增存款规模。

在本基金对该证券的投资过程中，本基金管理人在遵守法律法规和公司管理制度的前提下，经公司审慎研究评估，将该股票纳入投资库进行投资。整个过程中严格履行了相关的投资决策程序，不存在损害基金份额持有人利益的行为。

5.11.2 本基金投资的前十名股票未超出基金合同规定的备选库。

5.11.3 其他资产构成

序号	名称	金额(元)
1	存出保证金	20,259.77
2	应收证券清算款	-
3	应收股利	-
4	应收利息	20,732.09
5	应收申购款	198.37
6	其他应收款	-
7	其他	-
8	合计	41,190.23

5.11.4 报告期末持有的处于转股期的可转换债券明细

本基金本报告期末未持有处于转股期的可转换债券。

5.11.5 报告期末前十名股票中存在流通受限情况的说明

序号	股票代码	股票名称	流通受限部分的公允价值（元）	占基金资产净值比例(%)	流通受限情况说明
1	002202	金风科技	37,393.50	0.36	配股流通受限

§6 开放式基金份额变动

单位：份

报告期期初基金份额总额	21,560,110.24
报告期期间基金总申购份额	102,994.39
减：报告期期间基金总赎回份额	11,900,604.71
报告期期间基金拆分变动份额（份额减少以"-"填列）	-
报告期期末基金份额总额	9,762,499.92

§7 基金管理人运用固有资金投资本基金情况

7.1 基金管理人持有本基金份额变动情况

本报告期内，基金管理人无运用固有资金投资本基金的情况，不存在利益冲突、显失公平的关联交易的情况。

7.2 基金管理人运用固有资金投资本基金交易明细

本报告期内不存在基金管理人运用固有资金投资本基金的情况。

§8 影响投资者决策的其他重要信息

8.1 报告期内单一投资者持有基金份额比例达到或超过20%的情况

无

8.2 影响投资者决策的其他重要信息

1、2019年1月1日，富安达基金管理有限公司2018年12月31日基金净值公告；

2、2019年1月2日，富安达长盈灵活配置混合型证券投资基金招募说明书（更新）（二〇一八年第一号）正文及摘要；

3、2019年1月19日，富安达长盈灵活配置混合型证券投资基金2018年第四季度报告；

4、2019年1月29日，富安达基金管理有限公司关于暂停大泰金石基金销售有限公司办理旗下基金相关业务的公告；

5、2019年3月30日，富安达基金管理有限公司关于旗下基金参与交通银行股份有限公司手机银行费率优惠活动的公告；

6、2019年3月30日，富安达长盈灵活配置混合型证券投资基金2018年年度报告正文及摘要。

§9 备查文件目录

9.1 备查文件目录

1、中国证监会批准富安达长盈灵活配置混合型证券投资基金设立的文件：
《富安达长盈灵活配置混合型证券投资基金招募说明书》；
《富安达长盈灵活配置混合型证券投资基金基金合同》；
《富安达长盈灵活配置混合型证券投资基金托管协议》。
2、《富安达基金管理有限公司开放式基金业务规则》；
3、基金管理人业务资格批件和营业执照；
4、基金托管人业务资格批件和营业执照；
5、报告期内基金管理人在指定报刊上披露的各项公告；
6、中国证监会要求的其他文件。

9.2 存放地点

上述备查文本存放在本基金管理人或基金托管人的办公场所。本报告存放在本基金管理人及托管人住所，供公众查阅、复制。

9.3 查阅方式

投资者可免费查阅，在支付工本费后，可在合理时间内取得上述文件的复制件或复印件。相关公开披露的法律文件，投资者还可在本基金管理人网站（www.fadfunds.com）查阅。

富安达基金管理有限公司
2019年04月22日

富安达行业轮动灵活配置混合型证券投资基金

2019年第一季度报告

基金管理人：富安达基金管理有限公司
基金托管人：南京银行股份有限公司
报告送出日期：2019年04月22日

§1 重要提示

基金管理人的董事会及董事保证本报告所载资料不存在虚假记载、误导性陈述或重大遗漏，并对其内容的真实性、准确性和完整性承担个别及连带责任。基金托管人南京银行股份有限公司根据本基金合同规定，于2019年4月19日复核了本报告中的财务指标、净值表现和投资组合报告等内容，保证复核内容不存在虚假记载、误导性陈述或者重大遗漏。基金管理人承诺以诚实信用、勤勉尽责的原则管理和运用基金资产，但不保证基金一定盈利。基金的过往业绩并不代表其未来表现。投资有风险，投资者在作出投资决策前应仔细阅读本基金的招募说明书。

本报告中财务资料未经审计。

本报告期自2019年1月1日起至3月31日止。

§2 基金产品概况

基金简称	富安达行业轮动混合
基金主代码	001660
基金运作方式	契约型开放式
基金合同生效日	2018年04月04日
报告期末基金份额总额	137,418,940.97份
投资目标	在有效控制组合风险并保持良好流动性的前提下，通过专业化研究分析，追求超越业绩比较基准的投资回报，力争实现基金资产的长期稳定增值。
投资策略	本基金采用自上而下的富安达多维经济模型，通过对全球经济发展形势，国内经济情况及经济政策、物价水平变动趋势、资金供求关系和市场估值的分析，结合FED模型，对未来一定时期各大类资产的收益风险变化趋势做出预测，并据此适时动态的调整本基金在股票、债券、现金等资产之间的配置比例。同时结合富安达择时量化模型，辅助判断大类资产配置及权益类资产仓位。
业绩比较基准	60%×沪深300指数收益率+40%×中国债券总指数收益率
风险收益特征	本基金为混合型基金，预期风险和预期收益高于债券型基金和货币市场基金，但低于股票型基金，属于证券投资基金中的中高风险和中高预期收益产品。
基金管理人	富安达基金管理有限公司
基金托管人	南京银行股份有限公司

§3 主要财务指标和基金净值表现

3.1 主要财务指标

单位：人民币元

主要财务指标	报告期（2019年01月01日 - 2019年03月31日）
1.本期已实现收益	3,671,485.35
2.本期利润	39,717,266.32
3.加权平均基金份额本期利润	0.1966
4.期末基金资产净值	144,951,074.92
5.期末基金份额净值	1.055

①所述基金业绩指标不包括持有人认购或交易基金的各项费用，计入费用后实际收益水平要低于所列数字。

②本期已实现收益指基金本期利息收入、投资收益、其他收入（不含公允价值变动收益）扣除相关费用后的余额，本期利润为本期已实现收益加上本期公允价值变动收益。

3.2 基金净值表现

3.2.1 本报告期基金份额净值增长率及其与同期业绩比较基准收益率的比较

阶段	净值增长率①	净值增长率标准差②	业绩比较基准收益率③	业绩比较基准收益率标准差④	①-③	②-④
过去三个月	22.82%	1.31%	17.03%	0.92%	5.79%	0.39%

①本基金业绩比较基准为：60%×沪深300指数+40%×中债总指数，

②本基金的业绩基准指数按照构建公式每交易日进行计算，按下列公式计算：

Return t =60%×[沪深300指数t / 沪深300指数 (t−1)−1]+40%×[中债总指数t / 中债总指数(t−1) −1]

Benchmark t =（1+Return t）×Benchmark(t−1)

其中，t =1,2,3,…T,T 表示时间截至日。

3.2.2 自基金合同生效以来基金累计净值增长率变动及其与同期业绩比较基准收益率变动的比较

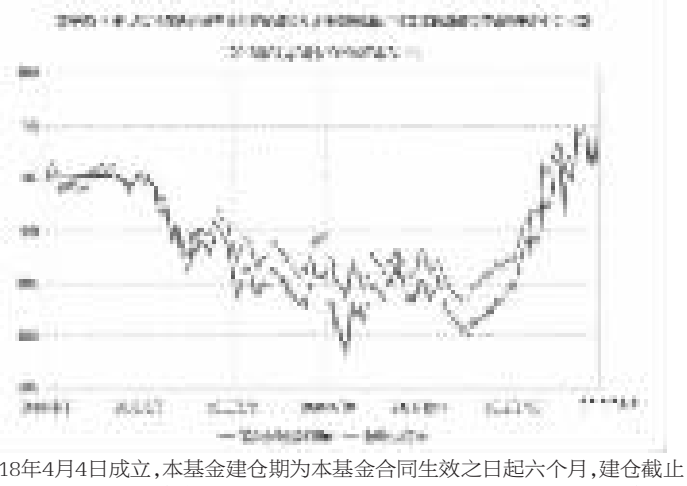

本基金于2018年4月4日成立，本基金建仓期为本基金合同生效之日起六个月，建仓截止日为2018年10月3日。建仓期结束时本基金各项资产配置比例符合本基金合同规定的比例限制及投资组合的比例范围。

§4 管理人报告

4.1 基金经理（或基金经理小组）简介

姓名	职务	任本基金的基金经理期限		证券从业年限	说明
		任职日期	离任日期		
毛矛	本基金的基金经理	2018-04-04	-	15年	硕士。历任中华资源（香港）有限公司交易员；易唯思商务咨询有限公司投资分析师；光大保德信基金管理有限公司行业研究员。2012年4月加入富安达基金管理有限公司任高级行业研究员兼基金经理助理。2015年5月起任富安达策略精选灵活配置混合型基金、富安达健康人生灵活配置混合型基金的基金经理（2015年11月25日至2016年12月17日期间）、富安达新动力灵活配置混合型基金、富安达消费主题灵活配置混合型基金、富安达行业轮动灵活配置混合型基金的基金经理。
朱义	本基金的基金经理	2018-11-30	-	16年	硕士。历任金元顺安基金管理有限公司风险管理专员；上投摩根基金管理有限公司高级风险管理经理；富安达基金管理有限公司监察稽核部副总监、研究发展部研究总监助理兼基金经理助理。2018年4月起任富安达长盈灵活配置混合型基金、富安达新动力灵活配置混合型基金、富安达行业轮动灵活配置混合型基金的基金经理。

1、基金经理任职日期和离任日期为公司作出决定后正式对外公告之日；担任新成立基金的基金经理，即基金的首任基金经理，其任职日期为基金合同生效日，其离职日期为公司作出决定后正式对外公告之日；

2、证券从业的含义遵从行业协会关于从业人员资格管理办法的相关规定。

4.2 管理人对报告期内本基金运作遵规守信情况的说明

本基金管理人在本报告期内严格遵守《中华人民共和国证券法》、《中华人民共和国证券投资基金法》、《公开募集证券投资基金运作管理办法》及其各项实施准则、《富安达行业轮动灵活配置混合型证券投资基金基金合同》和其他有关法律法规的规定，本着诚实信用、勤勉尽责的原则管理和运用基金资产，在严格控制风险的基础上，为基金份额持有人谋求最大利益，无损害基金份额持有人利益的行为。本基金无违法、违规行为。本基金投资组合符合有关法规及基金合同的约定。

4.3 公平交易专项说明

4.3.1 公平交易制度的执行情况

本基金管理人根据中国证监会颁布的《证券投资基金管理公司公平交易制度指导意见》，制定了《富安达基金管理有限公司公平交易制度》，并建立了健全有效的公平交易执行和监控体系，涵盖了所有投资组合，并贯穿分工授权、研究分析、投资决策、交易执行、业绩评估、监督检查各环节，确保公平对待旗下的每一个投资组合。本报告期内，公司严格执行了《证券投资基金管理公司公平交易制度指导意见》和《富安达基金管理有限公司公平交易制度》。

截止报告日，公司完成了各基金公平交易执行情况的统计分析，按照特定计算周期，分1日、3日和5日时间窗分析同向和反向交易的价格差异，未发现公平交易异常情形。

4.3.2 异常交易行为的专项说明

本报告期内，本基金不存在异常交易行为。

4.4 报告期内基金的投资策略和运作分析

2019年以来经济金融环境转暖，国内货币政策转向宽松，社融数据企稳，无风险利率下行；政策上大力发展资本市场直接融资功能，减税降费；同时外围环境亦有改善：一是美国通胀担忧变弱，货币政策转鸽派，全球货币偏宽松；二是中美贸易谈判进一步推进，贸易战阶段性缓和。虽然经济盈利层面尚未见底，但市场风险偏好回升带动估值提升使得今年一季度各市场指数均有较大幅度的上涨，本基金保持了较高权益类仓位，主要配置在低估值的金融地产、新能源以及部分消费类个股。

4.5 报告期内基金的业绩表现

截至报告期末富安达行业轮动混合基金份额净值为1.055元，本报告期内，基金份额净值增长率为22.82%，同期业绩比较基准收益率为17.03%。

4.6 报告期内基金持有人数或基金资产净值预警说明

无

§5 投资组合报告

5.1 报告期末基金资产组合情况

序号	项目	金额(元)	占基金总资产的比例（%）
1	权益投资	137,496,952.43	94.15
	其中：股票	137,496,952.43	94.15
2	基金投资	-	-
3	固定收益投资	-	-
	其中：债券	-	-
	资产支持证券	-	-
4	贵金属投资	-	-
5	金融衍生品投资	-	-
6	买入返售金融资产	-	-
	其中：买断式回购的买入返售金融资产	-	-
7	银行存款和结算备付金合计	7,723,416.09	5.29
8	其他资产	824,560.75	0.56
9	合计	146,044,929.27	100.00

由于四舍五入的原因，各比例的分项与合计可能有尾差。

5.2 报告期末按行业分类的股票投资组合

5.2.1 报告期末按行业分类的境内股票投资组合

代码	行业类别	公允价值(元)	占基金资产净值比例（%）
A	农、林、牧、渔业	3,060,274.40	2.11
B	采矿业	233,933.70	0.16
C	制造业	68,535,132.31	47.28
D	电力、热力、燃气及水生产和供应业	5,300,353.82	3.66
E	建筑业	5,498,882.92	3.79
F	批发和零售业	3,280,811.22	2.26
G	交通运输、仓储和邮政业	1,497,520.91	1.03
H	住宿和餐饮业	-	-
I	信息传输、软件和信息技术服务业	501,345.90	0.35
J	金融业	12,056,076.22	8.32
K	房地产业	34,937,360.02	24.10
L	租赁和商务服务业	-	-
M	科学研究和技术服务业	2,515,320.85	1.74
N	水利、环境和公共设施管理业	-	-
O	居民服务、修理和其他服务业	-	-
P	教育	-	-
Q	卫生和社会工作	-	-
R	文化、体育和娱乐业	79,940.16	0.06
S	综合	-	-
	合计	137,496,952.43	94.86

5.3 报告期末按公允价值占基金资产净值比例大小排序的前十名股票投资明细

序号	股票代码	股票名称	数量(股)	公允价值(元)	占基金资产净值比例(%)
1	600048	保利地产	723,599	10,304,049.76	7.11
2	000002	万科A	208,100	6,392,832.00	4.41
3	000651	格力电器	124,848	5,894,074.08	4.07
4	002332	仙琚制药	667,400	5,686,248.00	3.92
5	000902	新洋丰	493,000	5,349,050.00	3.69
6	600015	华夏银行	581,397	4,796,525.25	3.31
7	600466	蓝光发展	629,284	4,644,115.92	3.20
8	002146	荣盛发展	395,309	4,447,226.25	3.07
9	601877	正泰电器	152,567	4,088,795.60	2.82
10	600167	联美控股	294,583	3,988,653.82	2.75

5.4 报告期末按债券品种分类的债券投资组合

本基金本报告期末未持有债券。

5.5 报告期末按公允价值占基金资产净值比例大小排序的前五名债券投资明细

本基金本报告期末未持有债券。

5.6 报告期末按公允价值占基金资产净值比例大小排序的前十名资产支持证券投资明细

本基金本报告期末未持有资产支持证券。

5.7 报告期末按公允价值占基金资产净值比例大小排序的前五名贵金属投资明细

本基金本报告期末未持有贵金属。

5.8 报告期末按公允价值占基金资产净值比例大小排序的前五名权证投资明细

本基金本报告期末未持有权证。

5.9 报告期末本基金投资的股指期货交易情况说明

本基金本报告期末未持有股指期货。

5.10 报告期末本基金投资的国债期货交易情况说明

5.10.1 本期国债期货投资政策

本基金本报告期末未持有国债期货。

5.10.2 报告期末本基金投资的国债期货持仓和损益明细

本基金本报告期末未持有国债期货。

5.11 投资组合报告附注

5.11.1 报告期内，本基金投资决策程序符合相关法律法规的要求，未发现本基金投资的前十名证券的发行主体本期出现被监管部门立案调查，或在报告编制日前一年内受到公开谴责、处罚的情形。

5.11.2 本基金投资的前十名股票未超出基金合同规定的备选库。

5.11.3 其他资产构成

序号	名称	金额(元)
1	存出保证金	58,333.05
2	应收证券清算款	711,039.60
3	应收股利	-
4	应收利息	3,845.76
5	应收申购款	99.85
6	其他应收款	-
7	待摊费用	51242.49
8	其他	-
9	合计	824,560.75

5.11.4 报告期末持有的处于转股期的可转换债券明细

本基金本报告期末未持有处于转股期的可转换债券。

5.11.5 报告期末前十名股票中存在流通受限情况的说明

本基金本报告期末前十名股票中不存在流通受限情况。

§6 开放式基金份额变动

单位：份

报告期期初基金份额总额	220,447,919.24
报告期期间基金总申购份额	1,561,411.51
减：报告期期间基金总赎回份额	84,590,389.78
报告期期间基金拆分变动份额（份额减少以"-"填列）	-
报告期期末基金份额总额	137,418,940.97

§7 基金管理人运用固有资金投资本基金情况

7.1 基金管理人持有本基金份额变动情况

本报告期内，基金管理人无运用固有资金投资本基金的情况，不存在利益冲突、显失公平的关联交易的情况。

7.2 基金管理人运用固有资金投资本基金交易明细

本报告期内不存在基金管理人运用固有资金投资本基金的情况。

§8 影响投资者决策的其他重要信息

8.1 报告期内单一投资者持有基金份额比例达到或超过20%的情况

无

8.2 影响投资者决策的其他重要信息

1、2019年1月1日，富安达基金管理有限公司2018年12月31日基金净值公告；

2、2019年1月19日，富安达行业轮动灵活配置混合型证券投资基金2018年第四季度报告；

3、2019年1月29日，富安达基金管理有限公司关于暂停大泰金石基金销售有限公司办理旗下基金相关业务的公告；

4、2019年3月30日，富安达行业轮动灵活配置混合型证券投资基金2018年年度报告正文及摘要。

§9 备查文件目录

9.1 备查文件目录

1、中国证监会批准富安达行业轮动灵活配置混合型证券投资基金设立的文件：
《富安达行业轮动灵活配置混合型证券投资基金招募说明书》；
《富安达行业轮动灵活配置混合型证券投资基金基金合同》；
《富安达行业轮动灵活配置混合型证券投资基金托管协议》。
2、《富安达基金管理有限公司开放式基金业务规则》；
3、基金管理人业务资格批件和营业执照；
4、基金托管人业务资格批件和营业执照；
5、报告期内基金管理人在指定报刊上披露的各项公告；
6、中国证监会要求的其他文件。

9.2 存放地点

上述备查文本存放在本基金管理人或基金托管人的办公场所。本报告存放在本基金管理人及托管人住所，供公众查阅、复制。

9.3 查阅方式

投资者可免费查阅，在支付工本费后，可在合理时间内取得上述文件的复制件或复印件。相关公开披露的法律文件，投资者还可在本基金管理人网站（www.fadfunds.com）查阅。

富安达基金管理有限公司
2019年04月22日

富安达增强收益债券型证券投资基金

2019年第一季度报告

基金管理人：富安达基金管理有限公司
基金托管人：交通银行股份有限公司
报告送出日期：2019年04月22日

§1 重要提示

基金管理人的董事会及董事保证本报告所载资料不存在虚假记载、误导性陈述或重大遗漏，并对其内容的真实性、准确性和完整性承担个别及连带责任。基金托管人交通银行股份有限公司根据本基金合同规定，于2019年4月19日复核了本报告中的财务指标、净值表现和投资组合报告等内容，保证复核内容不存在虚假记载、误导性陈述或者重大遗漏。基金管理人承诺以诚实信用、勤勉尽责的原则管理和运用基金资产，但不保证基金一定盈利。基金的过往业绩并不代表其未来表现。投资有风险，投资者在作出投资决策前应仔细阅读本基金的招募说明书。

本报告中财务资料未经审计。

本报告期自2019年1月1日起至3月31日止。

§2 基金产品概况

基金简称	富安达增强收益债券	
基金主代码	710301	
基金运作方式	契约型开放式	
基金合同生效日	2012年07月25日	
报告期末基金份额总额	183,020,089.89份	
投资目标	本基金将在控制风险与保持资产流动性的基础上，力争为投资人获取超越业绩比较基准的投资回报。	
投资策略	本基金管理人在充分研究宏观市场形势以及微观市场主体的基础上，采用自上而下的富安达多维经济模型，运用定性与定量分析方法，通过对全球经济发展形势、国内经济情况、货币政策、财政政策、物价水平变动趋势、资金供求关系和市场估值的分析，结合FED模型，判断和预测经济发展周期及趋势，综合比较大类资产的收益及风险情况，确定债券、股票、现金等大类资产配置比例。 在进行固定收益类资产配置时，本基金首先通过久期配置、期限结构配置、类属配置策略来实现对固定收益类资产的配置。本基金的股票类资产作为整体基金投资组合管理的辅助工具，为投资人提供适度参与股票市场、获取超额收益的机会。	
业绩比较基准	中债总指数收益率×90%+沪深300指数收益率×10%	
风险收益特征	本基金是债券型证券投资基金，属于具有中低风险收益特征的基金品种，其长期平均风险和预期收益率低于股票型基金、混合型基金，高于货币市场基金。	
基金管理人	富安达基金管理有限公司	
基金托管人	交通银行股份有限公司	
下属分级基金的基金简称	富安达增强收益债券A	富安达增强收益债券C
下属分级基金的交易代码	710301	710302
报告期末下属分级基金的份额总额	68,813,844.81份	114,206,245.08份

§3 主要财务指标和基金净值表现

3.1 主要财务指标

单位：人民币元

主要财务指标	报告期(2019年01月01日 - 2019年03月31日)	
	富安达增强收益债券A	富安达增强收益债券C
1.本期已实现收益	5,687,703.80	9,383,655.75
2.本期利润	7,061,171.37	10,899,938.90
3.加权平均基金份额本期利润	0.1870	0.1756
4.期末基金资产净值	82,544,503.52	133,267,475.99
5.期末基金份额净值	1.1995	1.1669

①所述基金业绩指标不包括持有人认购或交易基金的各项费用，计入费用后实际收益水平要低于所列数字。

②本期已实现收益指基金本期利息收入、投资收益、其他收入（不含公允价值变动收益）扣除相关费用后的余额，本期利润为本期已实现收益加上本期公允价值变动收益。

3.2 基金净值表现

3.2.1 本报告期基金份额净值增长率及其与同期业绩比较基准收益率的比较

富安达增强收益债券A净值表现

阶段	净值增长率①	净值增长率标准差②	业绩比较基准收益率③	业绩比较基准收益率标准差④	①-③	②-④
过去三个月	23.19%	1.15%	3.64%	0.14%	19.55%	1.01%

富安达增强收益债券C净值表现

阶段	净值增长率①	净值增长率标准差②	业绩比较基准收益率③	业绩比较基准收益率标准差④	①-③	②-④
过去三个月	23.10%	1.15%	3.64%	0.14%	19.46%	1.01%

①本基金业绩比较基准为：10%×沪深300指数+90%×中债总财富总指数，

②本基金的业绩基准指数按照构建公式每交易日进行计算，按下列公式计算：

Return t =10%×[沪深300指数t / 沪深300指数 (t−1)−1]+90%×[中债总财富总指数t / 中债总财富总指数(t−1) −1]

Benchmark t =（1+Return t）×Benchmark(t−1)

其中，t =1,2,3,…T,T 表示时间截至日。

3.2.2 自基金合同生效以来基金累计净值增长率变动及其与同期业绩比较基准收益率变动的比较

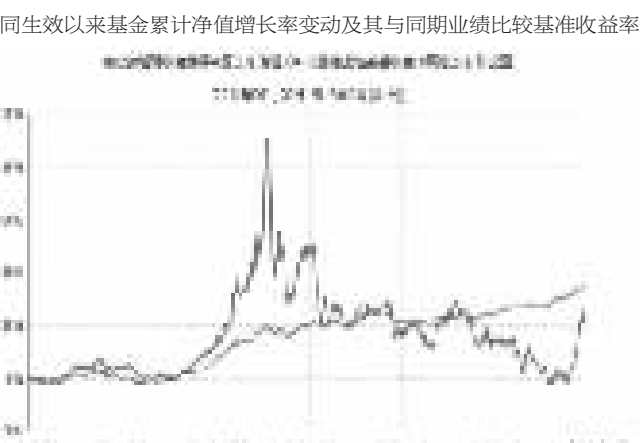

本基金于2012年7月25日成立。根据《富安达增强收益债券型证券投资基金基金合同》规定，本基金建仓期为6个月，建仓截止日为2013年1月24日。建仓期结束时本基金各项资产配置比例符合本基金合同规定的比例限制及投资组合的比例范围。

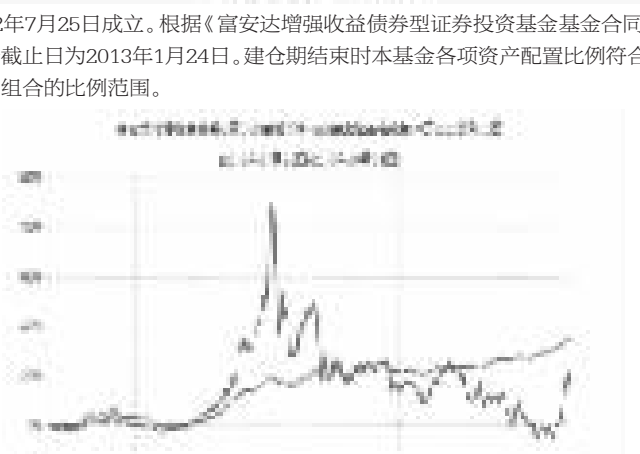

本基金于2012年7月25日成立。根据《富安达增强收益债券型证券投资基金基金合同》规定，本基金建仓期为6个月，建仓截止日为2013年1月24日。建仓期结束时本基金各项资产配置比例符合本基金合同规定的比例限制及投资组合的比例范围。

§4 管理人报告

4.1 基金经理（或基金经理小组）简介

姓名	职务	任本基金的基金经理期限		证券从业年限	说明
		任职日期	离任日期		
李飞	本基金的基金经理公司固定收益部副总监（主持工作）、投资管理部总监助理（主持工作）	2013-07-04	-	15年	博士。历任上海技术应用技术学院财政经济系教师；聚源数据有限责任公司研究发展中心项目经理；国盛证券有限责任公司投资研究部高级宏观债券研究员；金元惠理基金管理有限公司投资部基金经理。2012年5月加入富安达基金管理有限公司。2013年7月起任富安达增强收益债券型证券投资基金的基金经理、富安达信用主题轮动纯债债券型发起式证券投资基金基金经理（2013年10月25日至2016年10月25日期间）、富安达长盈保本混合型证券投资基金的基金经理(2016年5月11日至2018年5月21日期间）。

1、基金经理任职日期和离任日期为公司作出决定后正式对外公告之日；担任新成立基金的基金经理，即基金的首任基金经理，其任职日期为基金合同生效日，其离职日期为公司作出决定后正式对外公告之日；

2、证券从业的含义遵从行业协会关于从业人员资格管理办法的相关规定。

4.2 管理人对报告期内本基金运作遵规守信情况的说明

本基金管理人在本报告期内严格遵守《中华人民共和国证券法》、《中华人民共和国证券投资基金法》、《公开募集证券投资基金运作管理办法》及其各项实施准则、《富安达增强收益债券型证券投资基金基金合同》和其他有关法律法规的规定，本着诚实信用、勤勉尽责的原则管理和运用基金资产，在严格控制风险的基础上，为基金份额持有人谋求最大利益，无损害基金份额持有人利益的行为。

本基金无违法、违规行为。

本基金投资组合符合有关法规及基金合同的约定。

4.3 公平交易专项说明

4.3.1 公平交易制度的执行情况

本基金管理人根据中国证监会颁布的《证券投资基金管理公司公平交易制度指导意见》，制定了《富安达基金管理有限公司公平交易制度》，并建立了健全有效的公平交易执行和监控体系，涵盖了所有投资组合，并贯穿分工授权、研究分析、投资决策、交易执行、业绩评估、监督检查各环节，确保公平对待旗下的每一个投资组合。本报告期内，公司严格执行了《证券投资基金管理公司公平交易制度指导意见》和《富安达基金管理有限公司公平交易制度》。

截止报告日，公司完成了各基金公平交易执行情况的统计分析，按照特定计算周期，分1日、3日和5日时间窗分析同向和反向交易的价格差异，未发现公平交易异常情形。

4.3.2 异常交易行为的专项说明

报告期内，未发现本基金存在异常交易行为。

4.4 报告期内基金的投资策略和运作分析

2019年一季度，中国股票、债券、大宗期货和人民币汇率出现了久违的联袂上涨格局。我们认为主要原因还是流动性宽松，联储货币政策显著转鸽，中美贸易谈判进展顺利，市场风险偏好的全面回升，是对超跌的2018年市场的部分修复。由于纯债收益已经较低，股市波动上行，转债的期权价值预计将逐步显现，本基金加大了成长股金额偏股性转债的投资，取得了一定的超额收益。从当前视角看市场，我们认为中国经济依旧处于三期叠加的下行周期，传统拉动经济的三驾马车歇火，外部性矛盾重重，周期性和结构性的约束因素造成经济政策腾挪空间有限，只能从结构性改革中寻找政策实施空间。随着市场活跃度提高，权益资产估值修复预计仍将延续，但我们认为结构性阿尔法机会是下一阶段的重点，债券支撑的基本面根基尚未颠覆，货币政策中性偏松，但预计二季度 CPI阶段性走高、地方债供给和短期宏观数据走强扰动增大，重在博弈预期差带来的交易性机会。

4.5 报告期内基金的业绩表现

截至报告期末富安达增强收益债券A基金份额净值为1.1995元，本报告期内，该类基金份额净值增长率为23.19%，同期业绩比较基准收益率为3.64%；截至报告期末富安达增强收益债券C基金份额净值为1.1669元，本报告期内，该类基金份额净值增长率为23.10%，同期业绩比较基准收益率为3.64%。

4.6 报告期内基金持有人数或基金资产净值预警说明

无

§5 投资组合报告

5.1 报告期末基金资产组合情况

序号	项目	金额(元)	占基金总资产的比例（%）
1	权益投资	44,669,770.86	16.34
	其中：股票	44,669,770.86	16.34
2	基金投资	-	-
3	固定收益投资	220,803,629.47	80.77
	其中：债券	220,803,629.47	80.77
	资产支持证券	-	-
4	贵金属投资	-	-
5	金融衍生品投资	-	-
6	买入返售金融资产	-	-
	其中：买断式回购的买入返售金融资产	-	-
7	银行存款和结算备付金合计	2,508,752.63	0.92
8	其他资产	5,393,510.72	1.97
9	合计	273,375,663.68	100.00

由于四舍五入的原因，各比例的分项之和与合计可能有尾差。

5.2 报告期末按行业分类的股票投资组合

5.2.1 报告期末按行业分类的境内股票投资组合

代码	行业类别	公允价值(元)	占基金资产净值比例（%）
A	农、林、牧、渔业	2,546,082.00	1.18
B	采矿业	-	-
C	制造业	27,544,617.86	12.76
D	电力、热力、燃气及水生产和供应业	-	-
E	建筑业	2,460,600.00	1.14
F	批发和零售业	3,967,352.00	1.84
G	交通运输、仓储和邮政业	-	-
H	住宿和餐饮业	-	-
I	信息传输、软件和信息技术服务业	6,160,359.00	2.85
J	金融业	-	-
K	房地产业	-	-
L	租赁和商务服务业	-	-
M	科学研究和技术服务业	282,852.00	0.13
N	水利、环境和公共设施管理业	-	-
O	居民服务、修理和其他服务业	-	-
P	教育	-	-
Q	卫生和社会工作	-	-
R	文化、体育和娱乐业	1,707,908.00	0.79
S	综合	-	-
	合计	44,669,770.86	20.70

5.3 报告期末按公允价值占基金资产净值比例大小排序的前十名股票投资明细

序号	股票代码	股票名称	数量(股)	公允价值(元)	占基金资产净值比例(%)
1	300316	晶盛机电	467,200	6,699,648.00	3.10
2	300203	聚光科技	219,800	6,044,500.00	2.80
3	603108	润达医疗	326,800	3,967,352.00	1.84
4	300761	立华股份	36,300	2,546,082.00	1.18
5	002020	京新药业	225,220	2,533,725.00	1.17
6	002191	劲嘉股份	177,100	2,513,049.00	1.16
7	601886	江河集团	273,400	2,460,600.00	1.14
8	002007	华兰生物	49,273	2,217,285.00	1.03
9	300339	润和软件	166,300	2,150,259.00	1.00
10	300302	同有科技	174,000	2,044,500.00	0.95

5.4 报告期末按债券品种分类的债券投资组合

序号	债券品种	公允价值(元)	占基金资产净值比例（%）
1	国家债券	10,115,880.00	4.69
2	央行票据	-	-
3	金融债券	3,536,353.60	1.64
	其中：政策性金融债	3,536,353.60	1.64
4	企业债券	2,337,030.00	1.08
5	企业短期融资券	-	-
6	中期票据	-	-
7	可转债（可交换债）	204,814,365.87	94.90
8	同业存单	-	-
9	其他	-	-
10	合计	220,803,629.47	102.31

5.5 报告期末按公允价值占基金资产净值比例大小排序的前五名债券投资明细

序号	债券代码	债券名称	数量（张）	公允价值(元)	占基金资产净值比例（%）
1	110050	佳都转债	144,630	19,723,193.10	9.14
2	123007	道氏转债	129,923	16,096,160.47	7.46
3	132015	18中油EB	145,000	14,568,150.00	6.75
4	127005	长证转债	108,901	12,522,525.99	5.80
5	113011	光大转债	106,200	12,199,194.00	5.65

5.6 报告期末按公允价值占基金资产净值比例大小排序的前十名资产支持证券投资明细

本基金本报告期末未持有资产支持证券。

5.7 报告期末按公允价值占基金资产净值比例大小排序的前五名贵金属投资明细

本基金本报告期末未持有贵金属。

5.8 报告期末按公允价值占基金资产净值比例大小排序的前五名权证投资明细

本基金本报告期末未持有权证。

5.9 报告期末本基金投资的股指期货交易情况说明

本基金本报告期末未持有股指期货。

5.10 报告期末本基金投资的国债期货交易情况说明

5.10.1 本期国债期货投资政策

本基金本报告期末未持有国债期货。

5.10.2 报告期末本基金投资的国债期货持仓和损益明细

本基金本报告期末未持有国债期货。

5.11 投资组合报告附注

5.11.1 报告期内，本基金投资决策程序符合相关法律法规的要求，未发现本基金投资的前十名证券的发行主体本期出现被监管部门立案调查，或在报告编制日前一年内受到公开谴责、处罚的情形。

5.11.2 本基金投资的前十名股票未超出基金合同规定的备选库。

5.11.3 其他资产构成

序号	名称	金额(元)
1	存出保证金	25,915.09
2	应收证券清算款	3,148,767.14
3	应收股利	-
4	应收利息	572,097.66
5	应收申购款	1,646,730.83
6	其他应收款	-
7	其他	-
8	合计	5,393,510.72

5.11.4 报告期末持有的处于转股期的可转换债券明细

序号	债券代码	债券名称	公允价值（元）	占基金资产净值比例(%)
1	123007	道氏转债	16,096,160.47	7.46
2	132015	18中油EB	14,568,150.00	6.75
3	127005	长证转债	12,522,525.99	5.80
4	113011	光大转债	12,199,194.00	5.65
5	113013	国君转债	11,430,117.30	5.30
6	110033	国贸转债	10,344,600.00	4.79
7	127006	敖东转债	8,312,638.24	3.85
8	113517	曙光转债	7,841,902.60	3.63
9	113009	广汽转债	7,277,160.00	3.37
10	123009	星源转债	6,457,169.16	2.99
11	113516	苏农转债	5,195,842.60	2.41
12	127007	湖广转债	4,621,207.50	2.14
13	110034	九州转债	4,330,672.40	2.01
14	132009	17中油EB	4,095,361.00	1.90
15	128015	久其转债	3,779,640.00	1.75
16	132013	17宝武EB	3,368,310.00	1.56
17	128027	崇达转债	2,994,145.00	1.39
18	128010	顺昌转债	2,189,670.00	1.01
19	113512	景旺转债	2,108,054.40	0.98
20	132006	16皖新EB	2,088,800.00	0.97
21	110042	航电转债	553,725.00	0.26
22	128033	迪龙转债	401,721.00	0.19
23	128017	金禾转债	40,504.88	0.02

5.11.5 报告期末前十名股票中存在流通受限情况的说明

本基金本报告期末前十名股票中不存在流通受限情况。

§6 开放式基金份额变动

单位：份

	富安达增强收益债券A	富安达增强收益债券C
报告期期初基金份额总额	19,302,937.51	27,696,187.80
报告期期间基金总申购份额	82,990,367.14	171,554,999.92
减：报告期期间基金总赎回份额	33,479,459.84	85,044,942.64
报告期期间基金拆分变动份额（份额减少以"-"填列）	0.00	0.00
报告期期末基金份额总额	68,813,844.81	114,206,245.08

§7 基金管理人运用固有资金投资本基金情况

7.1 基金管理人持有本基金份额变动情况

单位：份

	富安达增强收益债券A	富安达增强收益债券C
报告期期初管理人持有的本基金份额	-	4,873,456.05
报告期期间买入/申购总份额	0.00	0.00
报告期期间卖出/赎回总份额	0.00	0.00
报告期期末管理人持有的本基金份额	0.00	4,873,456.05
报告期期末持有的本基金份额占基金总份额比例（%）	0.00	4.27

7.2 基金管理人运用固有资金投资本基金交易明细

本报告期内不存在基金管理人运用固有资金交易本基金的情况。

§8 影响投资者决策的其他重要信息

8.1 报告期内单一投资者持有基金份额比例达到或超过20%的情况

投资者类别	报告期内持有基金份额变化情况					报告期末持有基金情况	
	序号	持有基金份额比例达到或者超过20%的时间区间	期初份额	申购份额	赎回份额	持有份额	份额占比
机构	1	20190101-20190214	13,807,758.52	-	-	13,807,758.52	7.54%
个人	1	20190101-20190125	10,029,526.94	-	-	10,029,526.94	5.48%
产品特有风险							
当持有基金份额比例达到或超过20%的投资人较大比例赎回且基金的现金头寸不足时，基金管理人可能需要较高比例融入资金或较高比例变现资产，由此可能导致资金融入成本较高或较大的冲击成本，造成基金财产损失、影响基金收益水平。							

8.2 影响投资者决策的其他重要信息

1、2019年1月1日，富安达基金管理有限公司2018年12月31日基金净值公告；

2、2019年1月19日，富安达增强收益债券型证券投资基金2018年第四季度报告；

3、2019年1月29日，富安达基金管理有限公司关于暂停大泰金石基金销售有限公司办理旗下基金相关业务的公告；

4、2019年3月4日，富安达增强收益债券型证券投资基金更新招募说明书（二〇一九年第一号）正文及摘要；

5、2019年3月30日，富安达基金管理有限公司关于旗下基金参与交通银行股份有限公司手机银行费率优惠活动的公告；

6、2019年3月30日，富安达增强收益债券型证券投资基金2018年年度报告正文及摘要。

§9 备查文件目录

9.1 备查文件目录

1、中国证监会批准富安达增强收益债券型证券投资基金设立的文件：
《富安达增强收益债券型证券投资基金招募说明书》；
《富安达增强收益债券型证券投资基金基金合同》；
《富安达增强收益债券型证券投资基金托管协议》。
2、《富安达基金管理有限公司开放式基金业务规则》；
3、基金管理人业务资格批件和营业执照；
4、基金托管人业务资格批件和营业执照；
5、报告期内基金管理人在指定报刊上披露的各项公告；
6、中国证监会要求的其他文件

9.2 存放地点

上述备查文本存放在本基金管理人或基金托管人的办公场所。本报告存放在本基金管理人及托管人住所，供公众查阅、复制。

9.3 查阅方式

投资者可免费查阅，在支付工本费后，可在合理时间内取得上述文件的复制件或复印件。相关公开披露的法律文件，投资者还可在本基金管理人网站（www.fadfunds.com）查阅。

富安达基金管理有限公司
2019年04月22日