北信瑞丰产业升级多策略混合型证券投资基金

2019年第一季度报告

基金管理人:北信瑞丰基金管理有限公司
基金托管人:中国工商银行股份有限公司
报告送出日期:2019年4月22日

§1 重要提示

基金管理人的董事会及董事保证本报告所载资料不存在虚假记载、误导性陈述或重大遗漏,并对其内容的真实性、准确性和完整性承担个别及连带责任。

基金托管人中国工商银行股份有限公司根据本基金合同规定,于2019年4月17日复核了本报告中的财务指标、净值表现和投资组合报告等内容,保证复核内容不存在虚假记载、误导性陈述或者重大遗漏。

基金管理人承诺以诚实信用、勤勉尽责的原则管理和运用基金资产,但不保证基金一定盈利。

基金的过往业绩并不代表其未来表现。投资有风险,投资者在作出投资决策前应仔细阅读本基金的招募说明书。

本报告中财务资料未经审计。

本报告期自2019年1月1日起至2019年3月31日止。

§2 基金产品概况

基金简称	产业升级
交易代码	168501
基金运作方式	契约型开放式
基金合同生效日	2017年6月23日
报告期末基金份额总额	72,790,944.21份
投资目标	在严格控制风险的前提下,把握转型升级的战略性机遇,精选在受益于产业升级的传统行业和新兴产业中具有核心竞争优势的标的进行投资,力争实现基金资产的长期稳定增值。
投资策略	本基金通过严谨的资产配置和个券精选策略,在严格进行风险控制的前提下,运用多种策略实现基金资产的长期稳定增值。
业绩比较基准	沪深300指数收益率×70%+中证综合债指数收益率×30%
风险收益特征	本基金为混合型基金,其预期风险、预期收益高于货币市场基金和债券型基金,低于股票型基金。
基金管理人	北信瑞丰基金管理有限公司
基金托管人	中国工商银行股份有限公司

§3 主要财务指标和基金净值表现

3.1 主要财务指标

单位:人民币元

主要财务指标	报告期(2019年1月1日 – 2019年3月31日)
1.本期已实现收益	5,316,489.05
2.本期利润	15,805,299.84
3.加权平均基金份额本期利润	0.2154
4.期末基金资产净值	74,422,189.71
5.期末基金份额净值	1.0224

注:1、本期已实现收益指基金本期利息收入、投资收益、其他收入(不含公允价值变动收益)扣除相关费用后的余额,本期利润为本期已实现收益加上本期公允价值变动收益。

2、所述基金业绩指标不包括持有人认购或交易基金的各项费用,计入费用后实际收益水平要低于所列数字。

3.2 基金净值表现

3.2.1 本报告期基金份额净值增长率及其与同期业绩比较基准收益率的比较

阶段	净值增长率①	净值增长率标准差②	业绩比较基准收益率③	业绩比较基准收益率标准差④	①－③	②－④
过去三个月	26.71%	1.67%	19.94%	1.08%	6.77%	0.59%

3.2.2 自基金合同生效以来基金累计净值增长率变动及其与同期业绩比较基准收益率变动的比较

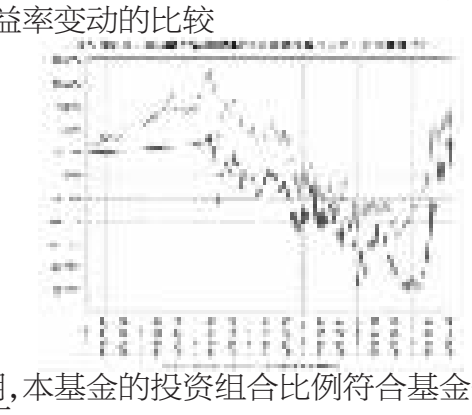

注:本报告期,本基金的投资组合比例符合基金合同的要求。

3.3 其他指标

注:无。

§4 管理人报告

4.1 基金经理(或基金经理小组)简介

姓名	职务	任本基金的基金经理期限		证券从业年限	说明
		任职日期	离任日期		
陆文凯	基金经理	2018年6月5日	–	8	陆文凯,同济大学会计学学士,上海财经大学工商管理学硕士,8年证券从业经历。历任申银万国证券研究所消费品行业分析师、汇丰晋信基金管理有限公司TMT行业高级研究员、上海道仁资产资产管理有限公司投资经理等职位;现任北信瑞丰产业升级多策略混合型证券投资基金基金经理,同时负责投资研究部策略研究工作。

注:1、首任基金经理的"任职日期"为基金合同生效日,非首任基金经理的"任职日期"为根据公司决定确定的聘任日期,基金经理的"离任日期"均为根据公司决定确定的解聘日期;

2、证券从业年限的计算标准及含义遵从《证券业从业人员资格管理办法》的相关规定。

4.2 管理人对报告期内本基金运作遵规守信情况的说明

本报告期内,本基金管理人严格按照《证券投资基金法》及其各项实施准则、本基金基金合同和其他有关法律法规、监管部门的相关规定,依照诚实信用、勤勉尽责的原则管理和运用基金资产,在严格控制投资风险的基础上,为基金份额持有人谋求最大利益,没有损害基金份额持有人利益的行为。

4.3 公平交易专项说明

4.3.1 公平交易制度的执行情况

本报告期内,公司严格执行《公司公平交易管理办法》各项规定,在研究、投资授权与决策、交易执行等各个环节,公平对待旗下所有投资组合,包括公募基金、特定客户资产管理组合等。具体如下:

在投资决策环节,本基金管理人构建了统一的研究平台,为旗下所有投资组合公平地提供研究支持。同时,在投资决策过程中,各基金经理、投资经理严格遵守本基金管理人的各项投资管理制度和投资授权制度,保证各投资组合的独立投资决策机制。

在交易执行环节,本基金管理人实行集中交易制度,按照"时间优先、价格优先、比例分配、综合平衡"的原则,确保各投资组合享有公平的交易执行机会。

在事后监控环节,本基金管理人定期对股票交易情况进行分析,并出具公平交易执行情况分析报告;另外,本基金管理人还对公平交易制度的遵守和相关业务流程的执行情况进行定期和不定期的检查,并对发现的问题进行及时报告。

综上所述,本基金管理人在本报告期内严格执行了公平交易制度的相关规定。

4.3.2 异常交易行为的专项说明

本报告期内,未发现本基金有可能导致不公平交易和利益输送的异常交易行为。

4.4 报告期内基金投资策略和运作分析

报告期内A股整体大幅上行,沪深300期间涨幅达到28.62%,中证500、中证1000、创业板指等宽基指数涨幅均超过30%;本产品报告期内实现收益26.71%,相较基准有6.77%的超额收益。

在2018年末的市场展望中我们已经提出A股在经历了一整年的单边下跌后,估值处于历史低位,具备非常不错的风险回报,是较好的布局时点。因此今年以来市场持续上行的主要驱动力来自于低估值修复,而这一驱动力在大幅上涨后有所减弱;但市场整体估值仍然处在历史均值以下,在流动性宽松、政策友好的大环境下,市场仍将维持活跃。

配置方向上面,中小市值公司从数量上来看是目前市场的主体,样本量足够大,估值整体处在历史底部,在其中选择经济下行周期影响较小、盈利在底部向上概率较大、估值低估的公司具备获取超额收益的较高胜率;在我们以价格为核心考量的策略体系中,依然可以以较低的风险兑价购买到具备不错成长性的资产,值得进一步关注。另一方面,由于一季度由地产、基建推动的经济数据好于预期,因此顺周期行业的盈利水平与估值均处在历史高位,建议防范风险。

4.5 报告期内基金的业绩表现

截至本报告期末本基金份额净值为1.0224元;本报告期基金份额净值增长率为26.71%,业绩比较基准收益率为19.94%。

4.6 报告期内基金持有人数或基金资产净值预警说明

本基金本报告期内基金持有人数或基金资产净值无预警说明。

§5 投资组合报告

5.1 报告期末基金资产组合情况

序号	项目	金额(元)	占基金总资产的比例(%)
1	权益投资	68,114,818.44	88.50
	其中:股票	68,114,818.44	88.50
2	基金投资	–	–
3	固定收益投资	–	–
	其中:债券	–	–
	资产支持证券	–	–
4	贵金属投资	–	–
5	金融衍生品投资	–	–
6	买入返售金融资产	2,000,000.00	2.60
	其中:买断式回购的买入返售金融资产	–	–
7	银行存款和结算备付金合计	6,799,064.33	8.83
8	其他资产	50,293.02	0.07
9	合计	76,964,175.79	100.00

5.2 报告期末按行业分类的股票投资组合

5.2.1 报告期末按行业分类的境内股票投资组合

代码	行业类别	公允价值(元)	占基金资产净值比例(%)
A	农、林、牧、渔业	–	–
B	采矿业	57,400.00	0.08
C	制造业	31,162,286.54	41.87
D	电力、热力、燃气及水生产和供应业	–	–
E	建筑业	4,729,000.00	6.35
F	批发和零售业	692,800.00	0.93
G	交通运输、仓储和邮政业	–	–
H	住宿和餐饮业	–	–
I	信息传输、软件和信息技术服务业	14,207,818.90	19.09
J	金融业	6,748,793.00	9.07
K	房地产业	8,297,320.00	11.15
L	租赁和商务服务业	–	–
M	科学研究和技术服务业	–	–
N	水利、环境和公共设施管理业	723,100.00	0.97
O	居民服务、修理和其他服务业	–	–
P	教育	–	–
Q	卫生和社会工作	743,600.00	1.00
R	文化、体育和娱乐业	752,700.00	1.01
S	综合	–	–
	合计	68,114,818.44	91.52

注:以上行业分类以2019年3月31日的证监会行业分类标准为依据。

5.2.2 报告期末按行业分类的港股通投资股票投资组合

注:本基金本报告期末未持有港股通股票。

5.3 报告期末按公允价值占基金资产净值比例大小排序的前十名股票投资明细

序号	股票代码	股票名称	数量(股)	公允价值(元)	占基金资产净值比例(%)
1	002449	国星光电	350,000	5,026,000.00	6.75
2	002405	四维图新	180,000	4,082,400.00	5.49
3	600496	精工钢构	1,100,000	3,949,000.00	5.31
4	603678	火炬电子	150,000	3,072,000.00	4.13
5	600325	华发股份	320,000	2,969,600.00	3.99
6	601688	华泰证券	120,000	2,689,200.00	3.61
7	603808	歌力思	150,000	2,614,500.00	3.51
8	603636	南威软件	185,000	2,543,750.00	3.42
9	603599	广信股份	160,000	2,540,800.00	3.41
10	600879	航天电子	350,000	2,516,500.00	3.38

注:本基金所投资的前十名股票没有超出基金合同规定的备选股票库。

5.4 报告期末按债券品种分类的债券投资组合

注:本基金本报告期末未持有债券。

5.5 报告期末按公允价值占基金资产净值比例大小排序的前五名债券投资明细

注:本基金本报告期末未持有债券。

5.6 报告期末按公允价值占基金资产净值比例大小排序的前十名资产支持证券投资明细

注:本基金本报告期末未持有资产支持证券。

5.7 报告期末按公允价值占基金资产净值比例大小排序的前五名贵金属投资明细

注:本基金本报告期末未持有贵金属。

5.8 报告期末按公允价值占基金资产净值比例大小排序的前五名权证投资明细

注:本基金本报告期末未持有权证。

5.9 报告期末本基金投资的股指期货交易情况说明

5.9.1 报告期末本基金投资的股指期货持仓和损益明细

注:(1)本基金本报告期末未持有股指期货。

(2)本基金本报告期内未进行股指期货交易。

5.9.2 本基金投资股指期货的投资政策

注:本基金本报告期末投资股指期货。

5.10 报告期末本基金投资的国债期货交易情况说明

5.10.1 本期国债期货投资政策

注:本基金投资范围未包括国债期货,无相关投资政策。

5.10.2 报告期末本基金投资的国债期货持仓和损益明细

注:(1)本基金本报告期末未持有国债期货。

(2)本基金本报告期内未进行国债期货交易。

5.10.3 本期国债期货投资评价

注:本基金报告期内未参与国债期货投资,无相关投资评价。

5.11 投资组合报告附注

5.11.1 本基金投资的前十名证券的发行主体在本报告期内没有出现被监管部门立案调查,或在报告编制日前一年内受到公开谴责、处罚的情形。

本基金投资的前十名证券的发行主体在本报告期内没有出现被监管部门立案调查。

在报告编制日前一年内除南威软件(603636)外,其余证券发行主体无受到公开谴责、处罚的情形。

南威软件(603636)未按规定履行信息披露义务,违反了中国证监会《上市公司信息披露管理办法》的相关规定,2018年7月17日收到福建监管局责令改正处分决定。

5.11.2 基金投资的前十名股票超出基金合同规定的备选股票库情况的说明

本基金投资的前十名证券没有超出基金合同规定的备选证券库。

5.11.3 其他资产构成

序号	名称	金额(元)
1	存出保证金	48,675.42
2	应收证券清算款	–
3	应收股利	–
4	应收利息	1,607.61
5	应收申购款	9.99
6	其他应收款	–
7	待摊费用	–
8	其他	–
9	合计	50,293.02

5.11.4 报告期末持有的处于转股期的可转换债券明细

注:本基金本报告期末未持有可转债券。

5.11.5 报告期末前十名股票中存在流通受限情况的说明

注:本基金本报告期末前十名股票中不存在流通受限的情况。

5.11.6 投资组合报告附注的其他文字描述部分

注:由于计算中四舍五入的原因,本报告分项之和与合计项之间可能存在尾差。

§6 开放式基金份额变动

单位:份

报告期期初基金份额总额	73,544,766.81
报告期期间基金总申购份额	67,391.97
减:报告期期间基金总赎回份额	821,214.57
报告期期间基金拆分变动份额(份额减少以"–"填列)	–
报告期期末基金份额总额	72,790,944.21

注:总申购份额含转换入份额,总赎回份额含转换出份额。

§7 基金管理人运用固有资金投资本基金情况

7.1 基金管理人持有本基金份额变动情况

注:本报告期内,本公司未运用固有资金申购、赎回或买卖本基金。

7.2 基金管理人运用固有资金投资本基金交易明细

注:本报告期内,本公司未运用固有资金申购、赎回本基金。

§8 影响投资者决策的其他重要信息

8.1 报告期内单一投资者持有基金份额比例达到或超过20%的情况

投资者类别	报告期内持有基金份额变化情况					报告期末持有基金情况	
	序号	持有基金份额比例达到或者超过20%的时间区间	期初份额	申购份额	赎回份额	持有份额	份额占比
机构	1	20190101–20190331	50,035,450.00	–	–	50,035,450.00	68.74%
个人	–	–	–	–	–	–	–
产品特有风险							
无。							

注:1、管理人按照基金合同独立进行投资决策,不存在通过投资顾问或其他方式让渡投资决策权的情况;

2、管理人已制定投资者集中度管理制度,根据该制度管理人将不再接受份额占比已经达到或超过50%的单一投资者的新增申购;管理人将严格按照相关法规及基金合同审慎确认大额申购与大额赎,加强流动性管理;

3、因本基金存在单一投资者持有基金份额比例较为集中(超过20%)的情况,持有基金份额比例集中的投资者(超过20%)申请全部或大比例赎回时,会给基金资产变现带来压力,进而造成基金净值下跌压力。因此,提醒投资者本产品存在单一投资者持有基金份额比较集中(超过20%)而特有的流动性风险。但在巨额赎回情况下管理人将采取相应赎回限制等措施,以保障中小投资者合法权益。

8.2 影响投资者决策的其他重要信息

注:无。

§9 备查文件目录

9.1 备查文件目录

1、《北信瑞丰产业升级多策略混合型证券投资基金基金合同》。

2、《北信瑞丰产业升级多策略混合型证券投资基金招募说明书》。

3、《北信瑞丰产业升级多策略混合型证券投资基金托管协议》。

4、中国证监会要求的其他文件。

9.2 存放地点

基金管理人和基金托管人的住所,并登载于基金管理人网站www.bxrfund.com。

9.3 查阅方式

投资者可以在开放时间内至基金管理人或基金托管人住所免费查阅,也可登陆基金管理人网站www.bxrfund.com查阅。

北信瑞丰基金管理有限公司
2019年4月22日

北信瑞丰健康生活主题灵活配置混合型证券投资基金

2019年第一季度报告

基金管理人:北信瑞丰基金管理有限公司
基金托管人:中国工商银行股份有限公司
报告送出日期:2019年4月22日

§1 重要提示

基金管理人的董事会及董事保证本报告所载资料不存在虚假记载、误导性陈述或重大遗漏,并对其内容的真实性、准确性和完整性承担个别及连带责任。

基金托管人中国工商银行股份有限公司根据本基金合同规定,于2019年4月17日复核了本报告中的财务指标、净值表现和投资组合报告等内容,保证复核内容不存在虚假记载、误导性陈述或者重大遗漏。

基金管理人承诺以诚实信用、勤勉尽责的原则管理和运用基金资产,但不保证基金一定盈利。

基金的过往业绩并不代表其未来表现。投资有风险,投资者在作出投资决策前应仔细阅读本基金的招募说明书。

本报告中财务资料未经审计。

本报告期自2019年1月1日起至3月31日止。

§2 基金产品概况

基金简称	北信瑞丰健康生活主题灵活配置
交易代码	001056
基金运作方式	契约型开放式
基金合同生效日	2015年3月27日
报告期末基金份额总额	560,370,154.95份
投资目标	本基金通过相对灵活的资产配置,重点投资于可以代表未来健康生活发展趋势的上市公司,从中挑选三个方向即健康饮食类的农林牧渔、餐饮行业,文明生活类的体育、传媒、公共园林行业,健康辅助类的医疗环保行业,优中选优,在严格控制风险的前提下,谋求基金资产的长期、稳定增值。
投资策略	本基金的投资策略分为两个层面:首先,依据基金管理人的大类资产配置策略动态调整基金资产在各大类资产间的分配比例;而后,进行各大类资产中的个股、个券精选。具体由大类资产配置策略、股票投资策略、固定收益类资产投资策略和权证投资策略四部分组成。在严格控制投资组合风险的前提下,动态调整基金资产在各大类资产间的分配比例,力图规避市场风险,提高配置效率。
业绩比较基准	中证800指数收益率×60% + 中证综合债券指数收益率×40%
风险收益特征	本基金为混合型基金,具有较高风险、较高预期收益的特征,其风险和预期收益低于股票型基金、高于债券型基金和货币市场基金。
基金管理人	北信瑞丰基金管理有限公司
基金托管人	中国工商银行股份有限公司

§3 主要财务指标和基金净值表现

3.1 主要财务指标

单位:人民币元

主要财务指标	报告期(2019年1月1日 – 2019年3月31日)
1.本期已实现收益	–2,552,714.88
2.本期利润	88,672,004.86
3.加权平均基金份额本期利润	0.1566
4.期末基金资产净值	481,372,503.12
5.期末基金份额净值	0.859

注:1、本期已实现收益指基金本期利息收入、投资收益、其他收入(不含公允价值变动收益)扣除相关费用后的余额,本期利润为本期已实现收益加上本期公允价值变动收益。

2、所述基金业绩指标不包括持有人认购或交易基金的各项费用,计入费用后实际收益水平要低于所列数字。

3.2 基金净值表现

3.2.1 本报告期基金份额净值增长率及其与同期业绩比较基准收益率的比较

阶段	净值增长率①	净值增长率标准差②	业绩比较基准收益率③	业绩比较基准收益率标准差④	①－③	②－④
过去三个月	22.36%	1.14%	17.73%	0.92%	4.63%	0.22%

3.2.2 自基金合同生效以来基金累计净值增长率变动及其与同期业绩比较基准收益率变动的比较

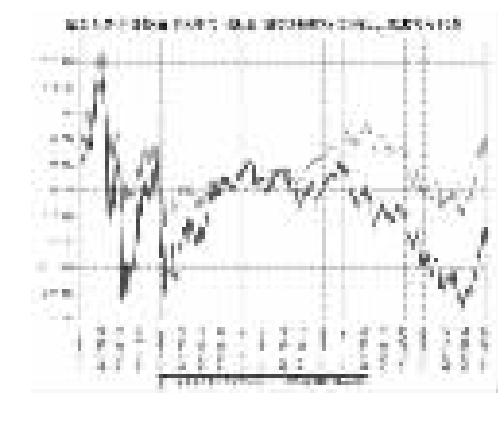

注:本报告期,本基金的投资组合比例符合基金合同的要求。

3.3 其他指标

注:无。

§4 管理人报告

4.1 基金经理(或基金经理小组)简介

姓名	职务	任本基金的基金经理期限		证券从业年限	说明
		任职日期	离任日期		
吴洋	基金经理	2016年4月7日	2019年2月22日	10	吴洋先生,西安交通大学工学学士,中国人民银行研究生部金融学硕士,10年证券行业研究经历,曾任职于华为技术有限公司、渤海证券研究所、宏源证券研究所、新华基金管理有限公司,具有深厚的研究功底,擅长基本面分析及主题趋势研究。2015年8月加入北信瑞丰基金管理有限公司投资研究部,负责权益类产品的研究。现任公司研究部高级研究员。
张伟保	基金经理	2019年2月11日	–	9	张伟保先生,华南理工大学工学硕士,9年证券基金行业从业经验。曾就职于第一创业证券股份有限公司、创金合信基金管理有限公司、景顺长城基金管理有限公司,历任化工、医药、传媒行业研究员。现任北信瑞丰中国智造混合基金基金和健康生活主题灵活配置混合型证券投资基金的基金经理。

注:1、首任基金经理的"任职日期"为基金合同生效日,非首任基金经理的"任职日期"为根据公司决定确定的聘任日期,基金经理的"离任日期"均为根据公司决定确定的解聘日期;

2、证券从业年限的计算标准及含义遵从《证券业从业人员资格管理办法》的相关规定。

4.2 管理人对报告期内本基金运作遵规守信情况的说明

本报告期内,本基金管理人严格按照《证券投资基金法》及其各项实施准则、本基金基金合同和其他有关法律法规、监管部门的相关规定,依照诚实信用、勤勉尽责的原则管理和运用基金资产,在严格控制投资风险的基础上,为基金份额持有人谋求最大利益,没有损害基金份额持有人利益的行为。

4.3 公平交易专项说明

4.3.1 公平交易制度的执行情况

本报告期内,公司严格执行《公司公平交易管理办法》各项规定,在研究、投资授权与决策、交易执行等各个环节,公平对待旗下所有投资组合,包括公募基金、特定客户资产管理组合等。具体如下:

在投资决策环节,本基金管理人构建了统一的研究平台,为旗下所有投资组合公平地提供研究支持。同时,在投资决策过程中,各基金经理、投资经理严格遵守本基金管理人的各项投资管理制度和投资授权制度,保证各投资组合的独立投资决策机制。

在交易执行环节,本基金管理人实行集中交易制度,按照"时间优先、价格优先、比例分配、综合平衡"的原则,确保各投资组合享有公平的交易执行机会。

在事后监控环节,本基金管理人定期对股票交易情况进行分析,并出具公平交易执行情况分析报告;另外,本基金管理人还对公平交易制度的遵守和相关业务流程的执行情况进行定期和不定期的检查,并对发现的问题进行及时报告。

综上所述,本基金管理人在本报告期内严格执行了公平交易制度的相关规定。

4.3.2 异常交易行为的专项说明

本报告期内,未发现本基金有可能导致不公平交易和利益输送的异常交易行为。

4.4 报告期内基金投资策略和运作分析

2019年一季度A股整体大幅上行,沪深300期间涨幅达到28.62%,中证500、中证1000、创业板指等指数分别上涨33.1%、33.44%和35.43%,上涨幅度均超过30%。分析其原因,我们认为主要驱动力来自于低估值修复,经历过18年的大幅下跌之后,A股估值处在历史地位,短期内有均值回归的动力;其次政策向好、流动性宽松、风险偏好提升,在不断反弹中市场信心增强;最后对经济的悲观预期得到一定程度的修正,以及中美贸易战缓和增强了对未来经济发展的信心。本基金一季度获得22.36%的收益,相比基准获得4.63%的超额收益。

在2018年末的市场展望中我们已经提出A股在经历了一整年的单边下跌后,估值处于历史低位,具备非常不错的风险回报,是较好的布局时点。从一季度的市场情况来看,确实如我们之前所说,市场上涨较多估值也得到一定程度地修复,但市场整体估值仍然处在历史均值以下,在流动性宽松、政策友好的大环境下,未来仍有估值修复空间。

基于以上预判,我们认为未来资金主要会配置在三个方面,一方面是大消费板块,包括医药、家电、食品饮料等行业,这些板块需求相对刚性,其受经济影响较小,具有较好的防御性;另一方面是大金融为主,尤其是券商板块,这主要在于其较为便宜的价格以及券商可能受益于科创板的推出;第三依然会寻找一些具有核心竞争力的制造业公司;第四房地产板块,在经济下行周期中房地产政策边际宽松对板块形成利好,一季度房企销售数据已开始回暖,未来房地产板块有相对收益的概率较大。

4.5 报告期内基金的业绩表现

截至本报告期末本基金份额净值为0.859元;本报告期基金份额净值增长率为22.36%,业绩比较基准收益率为17.73%。

4.6 报告期内基金持有人数或基金资产净值预警说明

无。

§5 投资组合报告

5.1 报告期末基金资产组合情况

序号	项目	金额(元)	占基金总资产的比例(%)
1	权益投资	326,660,641.04	54.72
	其中:股票	326,660,641.04	54.72
2	基金投资	–	–
3	固定收益投资	–	–
	其中:债券	–	–
	资产支持证券	–	–
4	贵金属投资	–	–
5	金融衍生品投资	–	–
6	买入返售金融资产	120,000,000.00	20.10
	其中:买断式回购的买入返售金融资产	–	–
7	银行存款和结算备付金合计	150,030,763.37	25.13
8	其他资产	287,641.99	0.05
9	合计	596,979,046.40	100.00

5.2 报告期末按行业分类的股票投资组合

5.2.1 报告期末按行业分类的境内股票投资组合

代码	行业类别	公允价值(元)	占基金资产净值比例(%)
A	农、林、牧、渔业	–	–
B	采矿业	6,027,000.00	1.25
C	制造业	234,990,170.84	48.82
D	电力、热力、燃气及水生产和供应业	–	–
E	建筑业	–	–
F	批发和零售业	489,834.26	0.10
G	交通运输、仓储和邮政业	6,504,000.00	1.35
H	住宿和餐饮业	–	–
I	信息传输、软件和信息技术服务业	11,566,902.94	2.40
J	金融业	34,418,993.00	7.15
K	房地产业	25,744,800.00	5.35
L	租赁和商务服务业	1,401,600.00	0.29
M	科学研究和技术服务业	–	–
N	水利、环境和公共设施管理业	–	–
O	居民服务、修理和其他服务业	–	–
P	教育	–	–
Q	卫生和社会工作	–	–
R	文化、体育和娱乐业	5,517,340.00	1.15
S	综合	–	–
	合计	326,660,641.04	67.86

注:以上行业分类以2019年3月31日的证监会行业分类标准为依据。

5.2.2 报告期末按行业分类的港股通投资股票投资组合

注:本报告期末本基金未持有按行业分类的港股通投资股票。

5.3 报告期末按公允价值占基金资产净值比例大小排序的前十名股票投资明细

序号	股票代码	股票名称	数量(股)	公允价值(元)	占基金资产净值比例(%)
1	000661	长春高新	84,000	26,627,160.00	5.53
2	000739	普洛药业	2,130,000	23,685,600.00	4.92
3	002332	仙琚制药	2,480,000	21,129,600.00	4.39
4	600048	保利地产	945,000	13,456,800.00	2.80
5	000002	万 科 A	400,000	12,288,000.00	2.55
6	600887	伊利股份	360,000	10,479,600.00	2.18
7	600196	复星医药	336,000	10,006,080.00	2.08
8	603456	九洲药业	1,050,000	9,880,500.00	2.05
9	600030	中信证券	360,000	8,920,800.00	1.85
10	300760	迈瑞医疗	64,000	8,595,200.00	1.79

5.4 报告期末按债券品种分类的债券投资组合

注:本基金本报告期末未持有债券。

5.5 报告期末按公允价值占基金资产净值比例大小排序的前五名债券投资明细

注:本基金本报告期末未持有债券。

5.6 报告期末按公允价值占基金资产净值比例大小排序的前十名资产支持证券投资明细

注:本基金本报告期末未持有资产支持证券。

5.7 报告期末按公允价值占基金资产净值比例大小排序的前五名贵金属投资明细

注:本基金本报告期末未持有贵金属。

5.8 报告期末按公允价值占基金资产净值比例大小排序的前五名权证投资明细

注:本基金本报告期末未持有权证。

5.9 报告期末本基金投资的股指期货交易情况说明

5.9.1 报告期末本基金投资的股指期货持仓和损益明细

注:(1)本基金本报告期末未持有股指期货。

(2)本基金本报告期内未进行股指期货交易。

5.9.2 本基金投资股指期货的投资政策

注:本基金投资范围未包括股指期货,无相关投资政策。

5.10 报告期末本基金投资的国债期货交易情况说明

5.10.1 本期国债期货投资政策

注:本基金投资范围未包括国债期货,无相关投资政策。

5.10.2 报告期末本基金投资的国债期货持仓和损益明细

注:(1)本基金本报告期末未持有国债期货。

(2)本基金本报告期内未进行国债期货交易。

5.10.3 本期国债期货投资评价

注:本基金报告期内未参与国债期货投资,无相关投资评价。

5.11 投资组合报告附注

5.11.1 本基金投资的前十名证券的发行主体在本报告期内没有出现被监管部门立案调查,或在报告编制日前一年内受到公开谴责、处罚的情形。

5.11.2 本基金投资的前十名证券没有超出基金合同规定的备选证券库。

5.11.3 其他资产构成

序号	名称	金额(元)
1	存出保证金	102,969.28
2	应收证券清算款	128,453.19
3	应收股利	–
4	应收利息	23,577.80
5	应收申购款	32,641.72
6	其他应收款	–
7	待摊费用	–
8	其他	–
9	合计	287,641.99

5.11.4 报告期末持有的处于转股期的可转换债券明细

注:本基金本报告期末未持有处于转股期的可转换债券。

5.11.5 报告期末前十名股票中存在流通受限情况的说明

注:本基金本报告期末前十名股票中不存在流通受限情况。

5.11.6 投资组合报告附注的其他文字描述部分

由于计算中四舍五入的原因,本报告分项之和与合计项之间可能存在尾差。

§6 开放式基金份额变动

单位:份

报告期期初基金份额总额	571,530,857.61
报告期期间基金总申购份额	261,566.86
减:报告期期间基金总赎回份额	11,422,269.52
报告期期间基金拆分变动份额(份额减少以"–"填列)	–
报告期期末基金份额总额	560,370,154.95

注:总申购份额含转换入份额,总赎回份额含转换出份额。

§7 基金管理人运用固有资金投资本基金情况

7.1 基金管理人持有本基金份额变动情况

单位:份

报告期期初管理人持有的本基金份额	20,541,128.60
报告期期间买入/申购总份额	–
报告期期间卖出/赎回总份额	–
报告期期末管理人持有的本基金份额	20,541,128.60
报告期期末持有的本基金份额占基金总份额比例(%)	3.67

7.2 基金管理人运用固有资金投资本基金交易明细

注:本报告期内,本公司未运用固有资金申购、赎回本基金。

§8 影响投资者决策的其他重要信息

8.1 报告期内单一投资者持有基金份额比例达到或超过20%的情况

注:本基金本报告期内,不存在单一投资者持有基金份额比例达到或超过20%的情况。

8.2 影响投资者决策的其他重要信息

注:无影响投资者决策的其他重要信息披露。

§9 备查文件目录

9.1 备查文件目录

1、《北信瑞丰健康生活主题灵活配置混合型发起式证券投资基金基金合同》。

2、《北信瑞丰健康生活主题灵活配置混合型发起式证券投资基金招募说明书》。

3、《北信瑞丰健康生活主题灵活配置混合型发起式证券投资基金托管协议》。

4、中国证监会要求的其他文件。

9.2 存放地点

基金管理人和基金托管人的住所,并登载于基金管理人网站www.bxrfund.com。

9.3 查阅方式

投资者可以在开放时间内至基金管理人或基金托管人住所免费查阅,也可登陆基金管理人网站www.bxrfund.com查阅。

北信瑞丰基金管理有限公司
2019年4月22日

北信瑞丰稳定收益债券型证券投资基金

2019年第一季度报告

基金管理人:北信瑞丰基金管理有限公司
基金托管人:华夏银行股份有限公司
报告送出日期:2019年4月22日

§1 重要提示

基金管理人的董事会及董事保证本报告所载资料不存在虚假记载、误导性陈述或重大遗漏,并对其内容的真实性、准确性和完整性承担个别及连带责任。

基金托管人华夏银行股份有限公司根据本基金合同规定,于2019年4月17日复核了本报告中的财务指标、净值表现和投资组合报告等内容,保证复核内容不存在虚假记载、误导性陈述或者重大遗漏。

基金管理人承诺以诚实信用、勤勉尽责的原则管理和运用基金资产,但不保证基金一定盈利。

基金的过往业绩并不代表其未来表现。投资有风险,投资者在作出投资决策前应仔细阅读本基金的招募说明书。

本报告中财务资料未经审计。

本报告期自2019年1月1日起至2019年3月31日止。

§2 基金产品概况

基金简称	北信瑞丰稳定收益	
交易代码	000744	
基金运作方式	契约型开放式	
基金合同生效日	2014年8月27日	
报告期末基金份额总额	510,303,460.19份	
投资目标	本基金在严格控制风险的基础上,力求获得高于业绩比较基准的投资收益。	
投资策略	本基金采取信用债投资策略、收益率曲线策略、杠杆放大策略、资产支持证券投资策略,在严格控制风险的前提下,实现风险和收益的最佳配比。	
业绩比较基准	中债信用债总指数(财富)	
风险收益特征	本基金为债券型基金,其长期平均预期风险和预期收益率低于股票基金、混合基金,高于货币市场基金。	
基金管理人	北信瑞丰基金管理有限公司	
基金托管人	华夏银行股份有限公司	
下属分级基金的基金简称	北信瑞丰稳定收益A	北信瑞丰稳定收益C
下属分级基金的交易代码	000744	000745
报告期末下属分级基金的份额总额	443,413,141.43份	66,890,318.76份

§3 主要财务指标和基金净值表现

3.1 主要财务指标

单位:人民币元

主要财务指标	报告期(2019年1月1日 – 2019年3月31日)	
	北信瑞丰稳定收益A	北信瑞丰稳定收益C
1. 本期已实现收益	–1,835,076.32	–367,869.65
2. 本期利润	–14,095,762.41	–2,327,815.45
3. 加权平均基金份额本期利润	–0.0280	–0.0294
4. 期末基金资产净值	474,450,986.34	71,271,091.92
5. 期末基金份额净值	1.070	1.065

注:1、本期已实现收益指基金本期利息收入、投资收益、其他收入(不含公允价值变动收益)扣除相关费用后的余额,本期利润为本期已实现收益加上本期公允价值变动收益。

2、所述基金业绩指标不包括持有人认购或交易基金的各项费用,计入费用后实际收益水平要低于所列数字。

3.2 基金净值表现

3.2.1 本报告期基金份额净值增长率及其与同期业绩比较基准收益率的比较

北信瑞丰稳定收益A

阶段	净值增长率①	净值增长率标准差②	业绩比较基准收益率③	业绩比较基准收益率标准差④	①－③	②－④
过去三个月	–2.01%	0.18%	1.48%	0.04%	–3.49%	0.14%

北信瑞丰稳定收益C

阶段	净值增长率①	净值增长率标准差②	业绩比较基准收益率③	业绩比较基准收益率标准差④	①－③	②－④
过去三个月	–2.11%	0.18%	1.48%	0.04%	–3.59%	0.14%

3.2.2 自基金合同生效以来基金累计净值增长率变动及其与同期业绩比较基准收益率变动的比较



注:本报告期,本基金的投资组合比例符合基金合同的要求。

3.3 其他指标

注:无。

§4 管理人报告

4.1 基金经理(或基金经理小组)简介

姓名	职务	任本基金的基金经理期限		证券从业年限	说明
		任职日期	离任日期		
郑猛	基金经理	2016年10月14日	–	9	郑猛先生,CFA、FRM持证人,南开大学理学学士,北京大学硕士。2010年7月至2012年8月在国家开发银行天津市分行,任一级业务员(副科级);2012年9月至2014年10月在国网英大保险资产管理公司(原英大财险投资部),担任固定收益投资经理;2014年11月至2016年8月,在中国工商银行总行,资产管理部固定收益处,担任投资经理。现任北信瑞丰基金管理有限公司固定收益部基金经理。
辇大吉	基金经理	2019年2月25日	–	8	辇大吉先生,中国人民大学经济学学士,中国人民大学理论经济学硕士。2011年7月至2016年4月曾任中债信用增进投资股份有限公司投资部交易员、投资经理等。2016年5月加入北信瑞丰基金管理有限公司投资研究部,任基金经理助理。现任北信瑞丰基金管理有限公司固定收益部基金经理。

注:1、首任基金经理的"任职日期"为基金合同生效日,非首任基金经理的"任职日期"为根据公司决定确定的聘任日期,基金经理的"离任日期"均为根据公司决定确定的解聘日期;

2、证券从业年限的计算标准及含义遵从《证券业从业人员资格管理办法》的相关规定。

4.2 管理人对报告期内本基金运作遵规守信情况的说明

本报告期内,本基金管理人严格按照《证券投资基金法》及其各项实施准则、本基金基金合同和其他有关法律法规、监管部门的相关规定,依照诚实信用、勤勉尽责的原则管理和运用基金资产,在严格控制投资风险的基础上,为基金份额持有人谋求最大利益,没有损害基金份额持有人利益的行为。

4.3 公平交易专项说明

4.3.1 公平交易制度的执行情况

本报告期内,公司严格执行《公司公平交易管理办法》各项规定,在研究、投资授权与决策、交易执行等各个环节,公平对待旗下所有投资组合,包括公募基金、特定客户资产管理组合等。具体如下:

在投资决策环节,本基金管理人构建了统一的研究平台,为旗下所有投资组合公平地提供研究支持。同时,在投资决策过程中,各基金经理、投资经理严格遵守本基金管理人的各项投资管理制度和投资授权制度,保证各投资组合的独立投资决策机制。

在交易执行环节,本基金管理人实行集中交易制度,按照"时间优先、价格优先、比例分配、综合平衡"的原则,确保各投资组合享有公平的交易执行机会。

在事后监控环节,本基金管理人定期对股票交易情况进行分析,并出具公平交易执行情况分析报告;另外,本基金管理人还对公平交易制度的遵守和相关业务流程的执行情况进行定期和不定期的检查,并对发现的问题进行及时报告。

综上所述,本基金管理人在本报告期内严格执行了公平交易制度的相关规定。

4.3.2 异常交易行为的专项说明

本报告期内,未发现本基金有可能导致不公平交易和利益输送的异常交易行为。

4.4 报告期内基金投资策略和运作分析

2019一季度中国经济在相对悲观的预期中保持韧性,在中美贸易摩擦缓和的背景下通过基建投资等方式保持经济的稳定性。大类资产中权益市场上涨明显,使得债市一定程度承压。信用债券方面,长端和短端明显分化,在央行稳健中性货币政策调整为稳健后,货币市场利率大幅下行,短端利率下行明显;但是长端却震荡上行,主要原因在一季度的社融数据和PMI的数据的明显改善一定程度改变了投资者都经济基本面的预期。虽然政府大力支持民营企业和中小微企业的融资,但是效果有限,国企和民企的信用利差没有明显改观。

在报告期内,本基金采取相对稳健的操作策略。主要配置信用债,久期有所缩短,可以获得一部分骑乘收益,同时通过一、二级债券市场定价差异等交易性机会增厚收益,也会在资金成本较低的时候,获取一定的杠杆收益;未来也会重视权益市场上涨带来的可转债和可交债的投资机会。

4.5 报告期内基金的业绩表现

截至本报告期末北信瑞丰稳定收益A基金份额净值为1.070元,本报告期基金份额净值增长率为–2.01%;截至本报告期末北信瑞丰稳定收益C基金份额净值为1.065元,本报告期基金份额净值增长率为–2.11%;同期业绩比较基准收益率为1.48%。

4.6 报告期内基金持有人数或基金资产净值预警说明

本基金本报告期内基金持有人数或基金资产净值无预警说明。

§5 投资组合报告

5.1 报告期末基金资产组合情况

序号	项目	金额(元)	占基金总资产的比例(%)
1	权益投资	–	–
	其中:股票	–	–
2	基金投资	–	–
3	固定收益投资	605,229,687.70	97.65
	其中:债券	605,229,687.70	97.65
	资产支持证券	–	–
4	贵金属投资	–	–
5	金融衍生品投资	–	–
6	买入返售金融资产	–	–
	其中:买断式回购的买入返售金融资产	–	–
7	银行存款和结算备付金合计	3,978,122.35	0.64
8	其他资产	10,580,613.58	1.71
9	合计	619,788,423.63	100.00

5.2 报告期末按行业分类的股票投资组合

5.2.1 报告期末按行业分类的境内股票投资组合

注:本基金本报告期末未持有股票。

5.2.2 报告期末按行业分类的港股通投资股票投资组合

注:本基金本报告期末未持有港股通投资股票。

5.3 报告期末按公允价值占基金资产净值比例大小排序的前十名股票投资明细

注:本基金本报告期末未持有股票。

5.4 报告期末按债券品种分类的债券投资组合

序号	债券品种	公允价值(元)	占基金资产净值比例(%)
1	国家债券	–	–
2	央行票据	–	–
3	金融债券	87,259,469.50	15.99
	其中:政策性金融债	87,259,469.50	15.99
4	企业债券	256,419,702.20	46.99
5	企业短期融资券	–	–
6	中期票据	245,612,200.00	45.01
7	可转债(可交换债)	15,938,316.00	2.92
8	同业存单	–	–
9	其他	–	–
10	合计	605,229,687.70	110.90

5.5 报告期末按公允价值占基金资产净值比例大小排序的前五名债券投资明细

序号	债券代码	债券名称	数量(张)	公允价值(元)	占基金资产净值比例(%)
1	101801272	18长寿经开MTN001	500,000	51,535,000.00	9.44
2	1680003	16新沂债	500,000	39,945,000.00	7.32
3	018005	国开1701	346,950	34,698,469.50	6.36
4	180205	18国开05	300,000	32,385,000.00	5.93
5	1680073	16鼎力专项债	400,000	31,776,000.00	5.82

5.6 报告期末按公允价值占基金资产净值比例大小排序的前十名资产支持证券投资明细

注:本基金本报告期末未持有资产支持证券。

5.7 报告期末按公允价值占基金资产净值比例大小排序的前五名贵金属投资明细

注:本基金本报告期末未持有贵金属。

5.8 报告期末按公允价值占基金资产净值比例大小排序的前五名权证投资明细

注:本基金本报告期末未持有权证。

5.9 报告期末本基金投资的股指期货交易情况说明

5.9.1 报告期末本基金投资的股指期货持仓和损益明细

注:本基金报告期内未参与股指期货投资。

5.9.2 本基金投资股指期货的投资政策

注:本基金投资范围未包括股指期货,无相关投资政策。

5.10 报告期末本基金投资的国债期货交易情况说明

5.10.1 本期国债期货投资政策

注:本基金投资范围未包括国债期货,无相关投资政策。

5.10.2 报告期末本基金投资的国债期货持仓和损益明细

注:本基金报告期内未参与国债期货投资。

5.10.3 本期国债期货投资评价

注:本基金报告期内未参与国债期货投资,无相关投资评价。

5.11 投资组合报告附注

5.11.1 本基金投资的前十名证券的发行主体本期没有出现被监管部门立案调查,或在报告编制日前一年内受到公开谴责、处罚的情形。

5.11.2 本基金投资的前十名证券没有超出基金合同规定的备选证券库。

5.11.3 其他资产构成

序号	名称	金额(元)
1	存出保证金	34,865.33
2	应收证券清算款	–
3	应收股利	–
4	应收利息	10,422,730.58
5	应收申购款	123,017.67
6	其他应收款	–
7	待摊费用	–
8	其他	–
9	合计	10,580,613.58

5.11.4 报告期末持有的处于转股期的可转换债券明细

序号	债券代码	债券名称	公允价值(元)	占基金资产净值比例(%)
1	132015	18中油EB	5,023,500.00	0.92
2	113013	国君转债	2,368,200.00	0.43
3	120001	16以岭EB	2,040,800.00	0.37
4	132009	17中油EB	1,980,936.00	0.36
5	110030	格力转债	1,050,600.00	0.19
6	132012	17巨化EB	1,016,800.00	0.19
7	132008	17山高EB	1,001,000.00	0.18
8	132007	16凤凰EB	986,500.00	0.18
9	132006	16皖新EB	469,980.00	0.09

5.11.5 报告期末前十名股票中存在流通受限情况的说明

注:本基金本报告期末未持有股票。

5.11.6 投资组合报告附注的其他文字描述部分

注:由于计算中四舍五入的原因,本报告分项之和与合计项之间可能存在尾差。

§6 开放式基金份额变动

单位:份

项目	北信瑞丰稳定收益A	北信瑞丰稳定收益C
报告期期初基金份额总额	647,157,089.81	112,865,632.59
报告期期间基金总申购份额	55,939,560.70	7,661,607.49
减:报告期期间基金总赎回份额	259,683,509.08	53,636,921.32
报告期期间基金拆分变动份额(份额减少以"–"填列)	–	–
报告期期末基金份额总额	443,413,141.43	66,890,318.76

注:总申购份额含转换入份额,总赎回份额含转换出份额。

§7 基金管理人运用固有资金投资本基金情况

7.1 基金管理人持有本基金份额变动情况

注:本报告期内,本公司未运用固有资金申购、赎回或买卖本基金。

7.2 基金管理人运用固有资金投资本基金交易明细

注:本报告期内,本公司未运用固有资金申购、赎回本基金。

§8 影响投资者决策的其他重要信息

8.1 报告期内单一投资者持有基金份额比例达到或超过20%的情况

投资者类别	报告期内持有基金份额变化情况					报告期末持有基金情况	
	序号	持有基金份额比例达到或者超过20%的时间区间	期初份额	申购份额	赎回份额	持有份额	份额占比
机构	1	20190101–20190331	200,003,000.00	–	–	200,003,000.00	39.19%
个人	–	–	–	–	–	–	–
产品特有风险							
无。							

注:1、管理人按照基金合同独立进行投资决策,不存在通过投资顾问或其他方式让渡投资决策权的情况;

2、管理人已制定投资者集中度管理制度,根据该制度管理人将不再接受份额占比已经达到或超过50%的单一投资者的新增申购;管理人将严格按照相关法规及基金合同审慎确认大额申购与大额赎,加强流动性管理;

3、因本基金存在单一投资者持有基金份额比例较为集中(超过20%)的情况,持有基金份额比例集中的投资者(超过20%)申请全部或大比例赎回时,会给基金资产变现带来压力,进而造成基金净值下跌压力。因此,提醒投资者本产品存在单一投资者持有基金份额比较集中(超过20%)而特有的流动性风险。但在巨额赎回情况下管理人将采取相应赎回限制等措施,以保障中小投资者合法权益。

8.2 影响投资者决策的其他重要信息

注:无。

§9 备查文件目录

9.1 备查文件目录

1、《北信瑞丰稳定收益债券型证券投资基金基金合同》。

2、《北信瑞丰稳定收益债券型证券投资基金招募说明书》。

3、《北信瑞丰稳定收益债券型证券投资基金托管协议》。

4、中国证监会要求的其他文件。

9.2 存放地点

基金管理人和基金托管人的住所,并登载于基金管理人网站www.bxrfund.com。

9.3 查阅方式

投资者可以在开放时间内至基金管理人或基金托管人住所免费查阅,也可登陆基金管理人网站www.bxrfund.com查阅。

北信瑞丰基金管理有限公司
2019年4月22日