工银瑞信聚焦30股票型证券投资基金

2019年第一季度报告

基金管理人:工银瑞信基金管理有限公司
基金托管人:招商银行股份有限公司
报告送出日期:二〇一九年四月二十二日

§1 重要提示

基金管理人的董事会及董事保证本报告所载资料不存在虚假记载、误导性陈述或重大遗漏,并对其内容的真实性、准确性和完整性承担个别及连带责任。

基金托管人招商银行股份有限公司根据本基金合同规定,于2019年4月18日复核了本报告中的财务指标、净值表现和投资组合报告等内容,保证复核内容不存在虚假记载、误导性陈述或者重大遗漏。

基金管理人承诺以诚实信用、勤勉尽责的原则管理和运用基金资产,但不保证基金一定盈利。

基金的过往业绩并不代表其未来表现。投资有风险,投资者在作出投资决策前应仔细阅读本基金的招募说明书。

本报告中财务资料未经审计。

本报告期自2019年1月1日起至3月31日止。

§2 基金产品概况

基金简称	工银聚焦30股票
交易代码	001496
基金运作方式	契约型开放式
基金合同生效日	2015年6月25日
报告期末基金份额总额	290,308,035.04份
投资目标	本基金通过持续、系统、深入、全面的基本面研究精选个股,在科学的风险管理体系下,集中投资于具有长期发展潜力和估值优势的上市公司股票,实现基金资产的长期稳定增值。
投资策略	本基金充分发挥基金管理人的研究优势,将科学、系统、规范的行业研究及选股方法与积极主动的投资风格相结合,采用自下而上精选个股并集中投资的策略,同时辅以自上而下资产配置和行业配置策略,在有效控制风险的前提下,实现超越业绩基准的收益。
业绩比较基准	80%×中证800指数收益率+20%×中债综合财富指数收益率。
风险收益特征	本基金是股票型基金,其预期收益及风险水平高于货币市场基金、债券型基金与混合型基金。
基金管理人	工银瑞信基金管理有限公司
基金托管人	招商银行股份有限公司

§3 主要财务指标和基金净值表现

3.1 主要财务指标

单位:人民币元

主要财务指标	报告期(2019年1月1日 - 2019年3月31日)
1.本期已实现收益	1,774,469.38
2.本期利润	28,727,329.84
3.加权平均基金份额本期利润	0.0964
4.期末基金资产净值	199,726,916.24
5.期末基金份额净值	0.688

注:1、上述基金业绩指标不包括持有人认购或交易基金的各项费用,计入费用后实际收益水平要低于所列数字。

2、本期已实现收益是指基金本期利息收入、投资收益、其他收入(不含公允价值变动收益)扣除相关费用后的余额,本期利润为本期已实现收益加上本期公允价值变动收益。

3、所列数据截止到报告期最后一日,无论该日是否为开放日或交易所的交易日。

3.2 基金净值表现

3.2.1 本报告期基金份额净值增长率及其与同期业绩比较基准收益率的比较

阶段	净值增长率①	净值增长率标准差②	业绩比较基准收益率③	业绩比较基准收益率标准差④	①-③	②-④
过去三个月	16.22%	1.27%	23.57%	1.23%	-7.35%	0.04%

3.2.2 自基金合同生效以来基金累计净值增长率变动及其与同期业绩比较基准收益率变动的比较

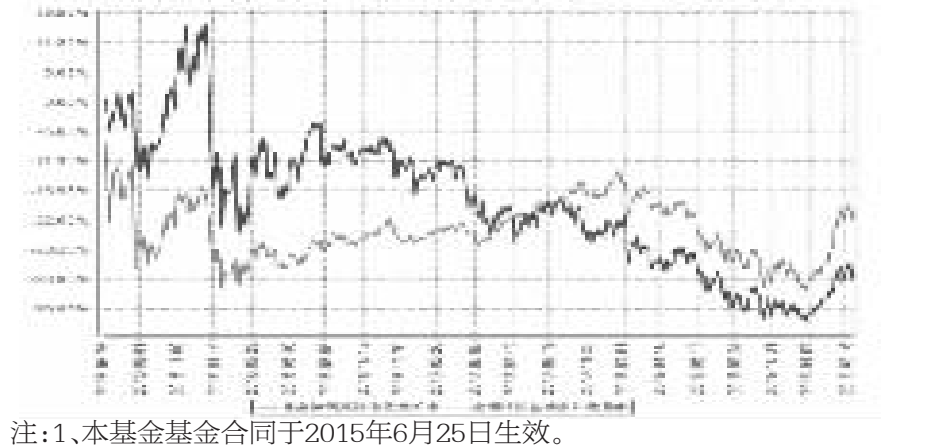

注:1、本基金基金合同于2015年6月25日生效。

2、根据基金合同规定,本基金建仓期为6个月。截至报告期末,本基金的投资符合基金合同关于投资范围及投资限制的规定:股票资产占基金资产的比例为80%-95%。其中投资于基金持仓比例最高的前30只股票的资产不低于非现金基金资产的80%。任何交易日日终在扣除股指期货合约需缴纳的交易保证金后,现金或者到期日在一年以内的政府债券不低于基金资产净值的5%,其中现金不包括结算备付金、存出保证金和应收申购款等。

3.3 其他指标

无。

§4 管理人报告

4.1 基金经理(或基金经理小组)简介

姓名	职务	任本基金的基金经理期限		证券从业年限	说明
		任职日期	离任日期		
王筱苓	权益投资部副总监,本基金的基金经理	2018年1月23日	-	22	曾任中国银行全球金融市场部首席交易员;2005年加入工银瑞信,曾任工银核心价值混合基金、工银精选平衡混合型基金、工银稳健成长混合基金基金经理、专户投资部专户投资经理,现任权益投资部副总监,2011年10月11日至2017年7月19日,担任工银瑞信中小盘成长混合型证券投资基金基金经理;2012年12月5日至今,担任工银瑞信大盘蓝筹混合型证券投资基金基金经理;2014年6月26日至2017年8月8日,担任工银瑞信绝对收益混合型基金基金经理;2014年12月30日至今,担任工银瑞信消费服务行业混合型证券投资基金基金经理;2015年8月6日至今,担任工银瑞信新蓝筹股票型基金基金经理;2016年4月20日至2017年8月8日,担任工银瑞信沪港深股票型证券投资基金基金经理;2016年10月27日至今,担任工银瑞信现代服务业灵活配置混合型证券投资基金基金经理;2018年1月23日至今,担任工银瑞信聚焦30股票型证券投资基金基金经理。

4.2 管理人对报告期内本基金运作遵规守信情况的说明

本报告期内,本基金管理人严格按照《证券投资基金法》等有关法律法规及基金合同、招募说明书等有关基金法律文件的规定,依照诚实信用、勤勉尽责的原则管理和运用基金资产,在控制风险的基础上,为基金份额持有人谋求最大利益,无损害基金份额持有人利益的行为。

4.3 公平交易专项说明

4.3.1 公平交易制度的执行情况

为了公平对待各类投资人,保护各类投资人利益,避免出现不正当关联交易、利益输送等违法违规行为,公司根据《证券投资基金法》、《证券期货经营机构私募资产管理业务管理办法》、《证券期货经营机构私募资产管理计划运作管理规定》、《证券投资基金管理公司公平交易制度指导意见》等法律法规和公司内部规章,拟定了《公平交易管理办法》、《异常交易管理办法》,对公司管理的各类资产的公平对待做了明确具体的规定,并规定对买卖股票、债券时候的价格和市场价格差距较大,可能存在操纵股价、利益输送等违法违规情况进行监控。本报告期,按照时间优先、价格优先的原则,本公司对满足限价条件且对同一证券有相同交易需求的基金等投资组合,均采用了系统中的公平交易模块进行操作,实现了公平交易;未出现清算不到位的情况,且本基金及本基金与本基金管理人管理的其他投资组合之间未发生法律法规禁止的反向交易及交叉交易。

4.3.2 异常交易行为的专项说明

本基金本报告期内未出现异常交易的情况。本报告期内,本公司所有投资组合参与的交易所公开竞价同日反向交易成交较少的单边交易量超过该证券当日成交量的5%的情况有2次。投资组合经理因投资组合的投资策略而发生同日反向交易,未导致不公平交易和利益输送。

4.4 报告期内基金投资策略和运作分析

2019年1季度沪深300指数上涨28.62%,创业板指上涨35.23%。分行业来看,中信一级行业指数中,农林牧渔、计算机、券商等行业涨幅居前,银行、电力与公用事业、建筑等行业涨幅落后。从风格上看,亏损股、高市盈率股、高市净率股等业绩较差的个股上涨幅度较大,低市盈率股、低市净率、大盘股等业绩较为稳定个股涨幅落后。本基金在1季度增持了非银行金融、房地产、传媒,减持了电力与公用事业,持仓以银行、非银行金融、房地产、食品饮料、传媒等行业为主。

4.5 报告期内基金的业绩表现

报告期内,本基金净值增长率为16.22%,业绩比较基准收益率为23.57%。

4.6 报告期内基金持有人数或基金资产净值预警说明

本基金在报告期内没有触及2014年8月8日生效的《公开募集证券投资基金运作管理办法》第四十一条规定的条件。

§5 投资组合报告

5.1 报告期末基金资产组合情况

序号	项目	金额(元)	占基金总资产的比例(%)
1	权益投资	168,354,364.95	81.87
	其中:股票	168,354,364.95	81.87
2	基金投资	-	-
3	固定收益投资	482,378.40	0.23
	其中:债券	482,378.40	0.23
	资产支持证券	-	-
4	贵金属投资	-	-
5	金融衍生品投资	-	-
6	买入返售金融资产	-	-
	其中:买断式回购的买入返售金融资产	-	-
7	银行存款和结算备付金合计	36,616,863.64	17.81
8	其他资产	189,815.49	0.09
9	合计	205,643,422.48	100.00

注:由于四舍五入的原因金额占基金总资产的比例分项之和与合计可能有尾差。

5.2 报告期末按行业分类的股票投资组合

5.2.1 报告期末按行业分类的境内股票投资组合

代码	行业类别	公允价值(元)	占基金资产净值比例(%)
A	农、林、牧、渔业	-	-
B	采矿业	8,311,416.40	4.16
C	制造业	40,400,687.87	20.23
D	电力、热力、燃气及水生产和供应业	-	-
E	建筑业	10,051,419.80	5.03
F	批发和零售业	3,881,381.20	1.94
G	交通运输、仓储和邮政业	6,466,598.00	3.24
H	住宿和餐饮业	-	-
I	信息传输、软件和信息技术服务业	14,948,949.00	7.48
J	金融业	54,846,068.32	27.46
K	房地产业	22,212,832.40	11.12
L	租赁和商务服务业	-	-
M	科学研究和技术服务业	-	-
N	水利、环境和公共设施管理业	-	-
O	居民服务、修理和其他服务业	-	-
P	教育	-	-
Q	卫生和社会工作	-	-
R	文化、体育和娱乐业	7,235,011.96	3.62
S	综合	-	-
	合计	168,354,364.95	84.29

注:由于四舍五入的原因公允价值占基金资产净值的比例分项之和与合计可能有尾差。

5.2.2 报告期末按行业分类的港股通投资股票投资组合

无。

5.3 报告期末按公允价值占基金资产净值比例大小排序的前十名股票投资明细

序号	股票代码	股票名称	数量(股)	公允价值(元)	占基金资产净值比例(%)
1	002142	宁波银行	610,400	12,964,896.00	6.49
2	601318	中国平安	147,100	11,341,410.00	5.68
3	000895	双汇发展	412,484	10,662,711.40	5.34
4	601939	建设银行	1,426,000	9,910,700.00	4.96
5	601601	中国太保	206,833	7,040,595.32	3.53
6	000069	华侨城A	850,000	6,545,000.00	3.28
7	001979	招商蛇口	250,000	5,760,000.00	2.88
8	600028	中国石化	996,378	5,719,209.72	2.86
9	600030	中信证券	224,900	5,573,022.00	2.79
10	600519	贵州茅台	6,408	5,472,367.92	2.74

5.4 报告期末按债券品种分类的债券投资组合

序号	债券品种	公允价值(元)	占基金资产净值比例(%)
1	国家债券	-	-
2	央行票据	-	-
3	金融债券	-	-
	其中:政策性金融债	-	-
4	企业债券	-	-
5	企业短期融资券	-	-
6	中期票据	-	-
7	可转债(可交换债)	482,378.40	0.24
8	同业存单	-	-
9	其他	-	-
10	合计	482,378.40	0.24

注:由于四舍五入的原因公允价值占基金资产净值的比例分项之和与合计可能有尾差。

5.5 报告期末按公允价值占基金资产净值比例大小排序的前五名债券投资明细

序号	债券代码	债券名称	数量(张)	公允价值(元)	占基金资产净值比例(%)
1	110052	贵广转债	4,080	482,378.40	0.24

5.6 报告期末按公允价值占基金资产净值比例大小排序的前十名资产支持证券投资明细

本基金本报告期末未持有资产支持证券。

5.7 报告期末按公允价值占基金资产净值比例大小排序的前五名贵金属投资明细

本基金本报告期末未持有贵金属。

5.8 报告期末按公允价值占基金资产净值比例大小排序的前五名权证投资明细

本基金本报告期末未持有权证。

5.9 报告期末本基金投资的股指期货交易情况说明

5.9.1 报告期末本基金投资的股指期货持仓和损益明细

本基金本报告期末未持有股指期货投资,也无期间损益。

5.9.2 本基金投资股指期货的投资政策

本报告期内,本基金未运用股指期货进行投资。

5.10 报告期末本基金投资的国债期货交易情况说明

5.10.1 本期国债期货投资政策

本报告期内,本基金未运用国债期货进行投资。

5.10.2 报告期末本基金投资的国债期货持仓和损益明细

本基金本报告期末未持有国债期货投资,也无期间损益。

5.10.3 本期国债期货投资评价

本报告期内,本基金未运用国债期货进行投资。

5.11 投资组合报告附注

5.11.1 本基金投资的前十名证券的发行主体本期受到调查以及处罚的情况的说明

宁波银行

本报告期,本基金持有宁波银行,其发行主体因将同业存款变为一般性存款、个人贷款资金违规流入房市或购买理财等违规行为,被银保监会宁波监管局处以罚款。

上述情形对上市公司的财务和经营状况无重大影响,投资决策流程符合基金管理人的制度要求。

5.11.2 基金投资的前十名股票超出基金合同规定的备选股票库情况的说明

本基金投资的前十名股票未超出基金合同规定的备选股票库。

5.11.3 其他资产构成

序号	名称	金额(元)
1	存出保证金	36,707.84
2	应收证券清算款	128,572.32
3	应收股利	-
4	应收利息	7,843.39
5	应收申购款	16,691.94
6	其他应收款	-
7	待摊费用	-
8	其他	-
9	合计	189,815.49

5.11.4 报告期末持有的处于转股期的可转换债券明细

本基金本报告期末未持有处于转股期的可转换债券。

5.11.5 报告期末前十名股票中存在流通受限情况的说明

无。

5.11.6 投资组合报告附注的其他文字描述部分

无。

§6 开放式基金份额变动

单位:份

报告期期初基金份额总额	302,391,613.52
报告期期间基金总申购份额	2,012,220.89
减:报告期期间基金总赎回份额	14,095,799.37
报告期期间基金拆分变动份额(份额减少以"-"填列)	-
报告期期末基金份额总额	290,308,035.04

注:1、报告期期间基金总申购份额含红利再投、转换入份额;

2、报告期期间基金总赎回份额含转换出份额。

§7 基金管理人运用固有资金投资本基金情况

7.1 基金管理人持有本基金份额变动情况

无。

7.2 基金管理人运用固有资金投资本基金交易明细

无。

§8 影响投资者决策的其他重要信息

8.1 报告期内单一投资者持有基金份额比例达到或超过20%的情况

无。

8.2 影响投资者决策的其他重要信息

无。

§9 备查文件目录

9.1 备查文件目录

1、中国证监会准予工银瑞信聚焦30股票型证券投资基金募集申请的注册文件;

2、《工银瑞信聚焦30股票型证券投资基金基金合同》;

3、《工银瑞信聚焦30股票型证券投资基金托管协议》;

4、基金管理人业务资格批件、营业执照;

5、基金托管人业务资格批件、营业执照;

6、报告期内基金管理人在指定媒介上披露的各项公告。

9.2 存放地点

基金管理人或基金托管人的住所。

9.3 查阅方式

投资者可在营业时间免费查阅。也可在支付工本费后,在合理时间内取得上述文件的复印件。

工银瑞信可转债债券型证券投资基金

2019年第一季度报告

基金管理人:工银瑞信基金管理有限公司
基金托管人:招商银行股份有限公司
报告送出日期:二〇一九年四月二十二日

§1 重要提示

基金管理人的董事会及董事保证本报告所载资料不存在虚假记载、误导性陈述或重大遗漏,并对其内容的真实性、准确性和完整性承担个别及连带责任。

基金托管人招商银行股份有限公司根据本基金合同规定,于2019年4月18日复核了本报告中的财务指标、净值表现和投资组合报告等内容,保证复核内容不存在虚假记载、误导性陈述或者重大遗漏。

基金管理人承诺以诚实信用、勤勉尽责的原则管理和运用基金资产,但不保证基金一定盈利。

基金的过往业绩并不代表其未来表现。投资有风险,投资者在作出投资决策前应仔细阅读本基金的招募说明书。

本报告中财务资料未经审计。

本报告期自2019年1月1日起至3月31日止。

§2 基金产品概况

基金简称	工银可转债债券
交易代码	003401
基金运作方式	契约型开放式
基金合同生效日	2016年12月14日
报告期末基金份额总额	141,535,771.02份
投资目标	本基金通过对可转债的积极投资,在严格控制风险的基础上,追求基金资产的长期稳定增值。
投资策略	本基金将根据对国内宏观经济运行态势、宏观经济政策变化、证券市场运行状况等因素的深入研究,判断证券市场的发展趋势,结合流动性、估值水平、风险偏好等因素,综合评价各类资产的风险收益水平。在充分的宏观形势判断和策略分析的基础上,通过"自上而下"的资产配置及动态调整策略,将基金资产在股票、可转债、普通债券和现金等资产间进行配置并动态调整比例。在可转债及可交换债投资方面,本基金将综合研究此类含权债券的债券价值和权益价值,此外还需结合对含权条款的研究综合判断内含期权的价值。本基金力争在市场低估该类债券价值时买入并持有,以期在未来获取超额收益。
业绩比较基准	60%×中证可转换债券指数收益率 + 30%×中债综合财富(总值)指数收益率 + 10%×沪深300指数收益率。
风险收益特征	本基金为债券型基金,属于低风险基金产品,其长期平均风险和预期收益率低于股票型及混合型基金,高于货币市场基金。
基金管理人	工银瑞信基金管理有限公司
基金托管人	招商银行股份有限公司

§3 主要财务指标和基金净值表现

3.1 主要财务指标

单位:人民币元

主要财务指标	报告期(2019年1月1日 - 2019年3月31日)
1.本期已实现收益	9,419,897.46
2.本期利润	30,628,956.06
3.加权平均基金份额本期利润	0.1679
4.期末基金资产净值	153,309,811.01
5.期末基金份额净值	1.0832

注:1、上述基金业绩指标不包括持有人认购或交易基金的各项费用,计入费用后实际收益水平要低于所列数字。

2、本期已实现收益是指基金本期利息收入、投资收益、其他收入(不含公允价值变动收益)扣除相关费用后的余额,本期利润为本期已实现收益加上本期公允价值变动收益。

3、所列数据截止到报告期最后一日,无论该日是否为开放日或交易所的交易日。

3.2 基金净值表现

3.2.1 本报告期基金份额净值增长率及其与同期业绩比较基准收益率的比较

阶段	净值增长率①	净值增长率标准差②	业绩比较基准收益率③	业绩比较基准收益率标准差④	①-③	②-④
过去三个月	16.66%	1.17%	13.45%	0.73%	3.21%	0.44%

3.2.2 自基金合同生效以来基金累计净值增长率变动及其与同期业绩比较基准收益率变动的比较

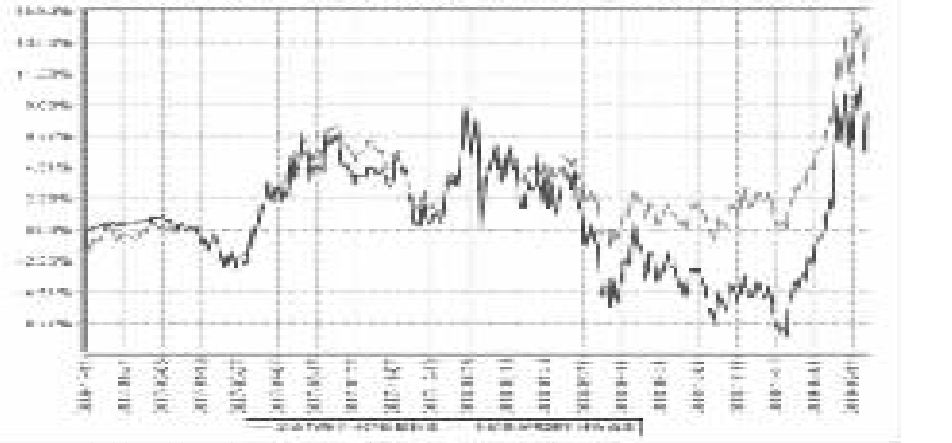

注:1、本基金基金合同于2016年12月14日生效。

2、根据基金合同规定,本基金建仓期为6个月。截至报告期末,本基金的投资符合基金合同关于投资范围及投资限制的规定:债券资产占基金资产的比例不低于80%,其中投资于可转换债券(含可分离交易可转债)和可交换债券的比例合计不低于非现金基金资产的80%;每个交易日日终在扣除国债期货合约需缴纳的交易保证金后,应当保持不低于基金资产净值的5%的现金或到期日在一年以内的政府债券,其中现金不包括结算备付金、存出保证金和应收申购款等。

3.3 其他指标

无。

§4 管理人报告

4.1 基金经理(或基金经理小组)简介

姓名	职务	任本基金的基金经理期限		证券从业年限	说明
		任职日期	离任日期		
张洋	本基金的基金经理	2016年12月14日	-	7	宾夕法尼亚大学电子工程专业博士,沃顿商学院统计学硕士;2012年加入工银瑞信,现任固定收益部基金经理,2015年8月17日至今,担任工银瑞信双债增强债券型证券投资基金(自2016年9月26日起,变更为工银瑞信双债增强债券型证券投资基金(LOF))基金经理;2015年8月17日至今,担任工银瑞信保本3号混合型证券投资基金基金经理;2016年11月22日至今,担任工银瑞信新得益混合型证券投资基金基金经理;2016年12月14日至今,担任工银瑞信可转债债券型证券投资基金基金经理;2016年12月29日至今,担任工银瑞信新增利混合型证券投资基金基金经理;2017年1月25日至2018年6月11日,担任工银瑞信瑞盈半年定期开放债券型证券投资基金基金经理;2018年7月2日至今,担任工银瑞信可转债优选债券型证券投资基金基金经理;2018年7月27日至今,担任银瑞信新增益混合型证券投资基金基金经理;2018年7月27日至今,担任工银瑞信新得利混合型证券投资基金基金经理;2018年8月28日至今,担任工银瑞信添福债券型证券投资基金基金经理;2019年1月24日至今,担任工银瑞信聚盈混合型证券投资基金基金经理。

4.2 管理人对报告期内本基金运作遵规守信情况的说明

本报告期内,本基金管理人严格按照《证券投资基金法》等有关法律法规及基金合同、招募说明书等有关基金法律文件的规定,依照诚实信用、勤勉尽责的原则管理和运用基金资产,在控制风险的基础上,为基金份额持有人谋求最大利益,无损害基金份额持有人利益的行为。

4.3 公平交易专项说明

4.3.1 公平交易制度的执行情况

为了公平对待各类投资人,保护各类投资人利益,避免出现不正当关联交易、利益输送等违法违规行为,公司根据《证券投资基金法》、《证券期货经营机构私募资产管理业务管理办法》、《证券期货经营机构私募资产管理计划运作管理规定》、《证券投资基金管理公司公平交易制度指导意见》等法律法规和公司内部规章,拟定了《公平交易管理办法》、《异常交易管理办法》,对公司管理的各类资产的公平对待做了明确具体的规定,并规定对买卖股票、债券时候的价格和市场价格差距较大,可能存在操纵股价、利益输送等违法违规情况进行监控。本报告期,按照时间优先、价格优先的原则,本公司对满足限价条件且对同一证券有相同交易需求的基金等投资组合,均采用了系统中的公平交易模块进行操作,实现了公平交易;未出现清算不到位的情况,且本基金及本基金与本基金管理人管理的其他投资组合之间未发生法律法规禁止的反向交易及交叉交易。

4.3.2 异常交易行为的专项说明

本基金本报告期内未出现异常交易的情况。本报告期内,本公司所有投资组合参与的交易所公开竞价同日反向交易成交较少的单边交易量超过该证券当日成交量的5%的情况有2次。投资组合经理因投资组合的投资策略而发生同日反向交易,未导致不公平交易和利益输送。

4.4 报告期内基金投资策略和运作分析

2019年一季度全球出现风险偏好抬升。一方面,美国经济筑顶,美联储停止加息,全球流动性出现改善;另一方面,在去年年底的G20元首会晤之后,中美贸易谈判预期向好。受此影响,全球权益资产均出现显著上涨,债券资产也没有下跌。

国内方面,政策层面对于经济的支持力度加强,货币政策和财政政策双管齐下,减税降费措施频出。在此背景下,一季度国内融资和实体经济数据均出现一定企稳迹象,市场预期显著改善,权益市场从去年年底的估值低点显著修复,债券收益率低位震荡。

本基金在报告期内根据对于市场变化的判断积极调整仓位,同时积极参与新发可转债申购。

4.5 报告期内基金的业绩表现

报告期内,本基金净值增长率为16.66%,业绩比较基准收益率为13.45%。

4.6 报告期内基金持有人数或基金资产净值预警说明

本基金在报告期内没有触及2014年8月8日生效的《公开募集证券投资基金运作管理办法》第四十一条规定的条件。

§5 投资组合报告

5.1 报告期末基金资产组合情况

序号	项目	金额(元)	占基金总资产的比例(%)
1	权益投资	22,790,200.00	12.76
	其中:股票	22,790,200.00	12.76
2	基金投资	-	-
3	固定收益投资	149,678,944.44	83.78
	其中:债券	149,678,944.44	83.78
	资产支持证券	-	-
4	贵金属投资	-	-
5	金融衍生品投资	-	-
6	买入返售金融资产	-	-
	其中:买断式回购的买入返售金融资产	-	-
7	银行存款和结算备付金合计	4,608,528.84	2.58
8	其他资产	1,576,722.86	0.88
9	合计	178,654,396.14	100.00

注:由于四舍五入的原因金额占基金总资产的比例分项之和与合计可能有尾差。

5.2 报告期末按行业分类的股票投资组合

5.2.1 报告期末按行业分类的境内股票投资组合

代码	行业类别	公允价值(元)	占基金资产净值比例(%)
A	农、林、牧、渔业	-	-
B	采矿业	-	-
C	制造业	9,910,000.00	6.46
D	电力、热力、燃气及水生产和供应业	-	-
E	建筑业	-	-
F	批发和零售业	-	-
G	交通运输、仓储和邮政业	-	-
H	住宿和餐饮业	-	-
I	信息传输、软件和信息技术服务业	1,617,600.00	1.06
J	金融业	10,018,700.00	6.53
K	房地产业	-	-
L	租赁和商务服务业	-	-
M	科学研究和技术服务业	-	-
N	水利、环境和公共设施管理业	-	-
O	居民服务、修理和其他服务业	-	-
P	教育	-	-
Q	卫生和社会工作	-	-
R	文化、体育和娱乐业	1,243,900.00	0.81
S	综合	-	-
	合计	22,790,200.00	14.87

注:由于四舍五入的原因公允价值占基金资产净值的比例分项之和与合计可能有尾差。

5.2.2 报告期末按行业分类的港股通投资股票投资组合

无。

5.3 报告期末按公允价值占基金资产净值比例大小排序的前十名股票投资明细

序号	股票代码	股票名称	数量(股)	公允价值(元)	占基金资产净值比例(%)
1	601211	国泰君安	150,000	3,022,500.00	1.97
2	000001	平安银行	230,000	2,948,600.00	1.92
3	601318	中国平安	30,000	2,313,000.00	1.51
4	600030	中信证券	70,000	1,734,600.00	1.13
5	002008	大族激光	36,000	1,519,200.00	0.99
6	600887	伊利股份	50,000	1,455,500.00	0.95
7	000858	五粮液	15,000	1,425,000.00	0.93
8	600585	海螺水泥	35,000	1,336,300.00	0.87
9	600977	中国电影	70,000	1,243,900.00	0.81
10	002179	中航光电	30,000	1,219,200.00	0.80

5.4 报告期末按债券品种分类的债券投资组合

序号	债券品种	公允价值(元)	占基金资产净值比例(%)
1	国家债券	-	-
2	央行票据	-	-
3	金融债券	7,800,780.00	5.09
	其中:政策性金融债	7,800,780.00	5.09
4	企业债券	-	-
5	企业短期融资券	-	-
6	中期票据	-	-
7	可转债(可交换债)	141,878,164.44	92.54
8	同业存单	-	-
9	其他	-	-
10	合计	149,678,944.44	97.63

注:由于四舍五入的原因公允价值占基金资产净值的比例分项之和与合计可能有尾差。

5.5 报告期末按公允价值占基金资产净值比例大小排序的前五名债券投资明细

序号	债券代码	债券名称	数量(张)	公允价值(元)	占基金资产净值比例(%)
1	113011	光大转债	140,000	16,081,800.00	10.49
2	113008	电气转债	125,000	15,202,500.00	9.92
3	110042	航电转债	88,740	10,919,457.00	7.12
4	127006	敖东转债	98,240	10,608,937.60	6.92
5	110040	生益转债	79,000	9,534,510.00	6.22

5.6 报告期末按公允价值占基金资产净值比例大小排序的前十名资产支持证券投资明细

本基金本报告期末未持有资产支持证券。

5.7 报告期末按公允价值占基金资产净值比例大小排序的前五名贵金属投资明细

本基金本报告期末未持有贵金属。

5.8 报告期末按公允价值占基金资产净值比例大小排序的前五名权证投资明细

本基金本报告期末未持有权证。

5.9 报告期末本基金投资的国债期货交易情况说明

5.9.1 本期国债期货投资政策

本报告期内,本基金未运用国债期货进行投资。

5.9.2 报告期末本基金投资的国债期货持仓和损益明细

本基金本报告期末未持有国债期货投资,也无期间损益。

5.9.3 本期国债期货投资评价

本报告期内,本基金未运用国债期货进行投资。

5.10 投资组合报告附注

5.10.1 本基金投资的前十名证券的发行主体本期受到调查以及处罚的情况的说明

本基金投资的前十名证券的发行主体本期未出现被监管部门立案调查,或在报告编制日前一年内受到公开谴责、处罚的情形。

5.10.2 基金投资的前十名股票超出基金合同规定的备选股票库情况的说明

本基金投资的前十名股票未超出基金合同规定的备选股票库。

5.10.3 其他资产构成

序号	名称	金额(元)
1	存出保证金	23,014.00
2	应收证券清算款	942,030.35
3	应收股利	-
4	应收利息	422,632.39
5	应收申购款	189,046.12
6	其他应收款	-
7	待摊费用	-
8	其他	-
9	合计	1,576,722.86

5.10.4 报告期末持有的处于转股期的可转换债券明细

序号	债券代码	债券名称	公允价值(元)	占基金资产净值比例(%)
1	113011	光大转债	16,081,800.00	10.49
2	113008	电气转债	15,202,500.00	9.92
3	110042	航电转债	10,919,457.00	7.12
4	127006	敖东转债	10,608,937.60	6.92
5	110040	生益转债	9,534,510.00	6.22
6	113015	隆基转债	8,456,019.20	5.52
7	128024	宁行转债	7,392,400.72	4.82
8	128045	机电转债	7,385,483.16	4.82
9	113512	景旺转债	6,025,780.50	3.93
10	113017	吉视转债	5,638,832.50	3.68
11	113016	小康转债	4,302,044.10	2.81
12	113513	安井转债	3,110,305.00	2.03
13	127005	长证转债	2,895,908.16	1.89
14	127007	湖广转债	1,443,000.00	0.94
15	113508	新凤转债	1,117,482.40	0.73

注:上表包含期末持有的处于转股期的可转换债券和可交换债券明细。

5.10.5 报告期末前十名股票中存在流通受限情况的说明

无。

5.10.6 投资组合报告附注的其他文字描述部分

无。

§6 开放式基金份额变动

单位:份

报告期期初基金份额总额	196,697,578.70
报告期期间基金总申购份额	49,321,445.67
减:报告期期间基金总赎回份额	104,483,253.35
报告期期间基金拆分变动份额(份额减少以"-"填列)	-
报告期期末基金份额总额	141,535,771.02

注:1、报告期期间基金总申购份额含红利再投、转换入份额;

2、报告期期间基金总赎回份额含转换出份额。

§7 基金管理人运用固有资金投资本基金情况

7.1 基金管理人持有本基金份额变动情况

无。

7.2 基金管理人运用固有资金投资本基金交易明细

无。

§8 影响投资者决策的其他重要信息

8.1 报告期内单一投资者持有基金份额比例达到或超过20%的情况

投资者类别	报告期内持有基金份额变化情况					报告期末持有基金情况	
	序号	持有基金份额比例达到或者超过20%的时间区间	期初份额	申购份额	赎回份额	持有份额	份额占比
机构	1	20190101-20190123	39,443,513.81	0.00	39,443,513.81	0.00	0.00%
个人	-	-	-	-	-	-	-
产品特有风险							
本基金份额持有人较为集中,存在基金规模大幅波动的风险,以及由此导致基金收益较大波动的风险。							

8.2 影响投资者决策的其他重要信息

无。

§9 备查文件目录

9.1 备查文件目录

1、中国证监会准予工银瑞信可转债债券型证券投资基金募集申请的注册文件;

2、《工银瑞信可转债债券型证券投资基金基金合同》;

3、《工银瑞信可转债债券型证券投资基金托管协议》;

4、基金管理人业务资格批件、营业执照;

5、基金托管人业务资格批件、营业执照;

6、报告期内基金管理人在指定媒介上披露的各项公告。

9.2 存放地点

基金管理人或基金托管人的住所。

9.3 查阅方式

投资者可在营业时间免费查阅。也可在支付工本费后,在合理时间内取得上述文件的复印件。

工银瑞信农业产业股票型证券投资基金

2019年第一季度报告

基金管理人:工银瑞信基金管理有限公司
基金托管人:中国农业银行股份有限公司
报告送出日期:二〇一九年四月二十二日

§1 重要提示

基金管理人的董事会及董事保证本报告所载资料不存在虚假记载、误导性陈述或重大遗漏,并对其内容的真实性、准确性和完整性承担个别及连带责任。

基金托管人中国农业银行股份有限公司根据本基金合同规定,于2019年4月18日复核了本报告中的财务指标、净值表现和投资组合报告等内容,保证复核内容不存在虚假记载、误导性陈述或者重大遗漏。

基金管理人承诺以诚实信用、勤勉尽责的原则管理和运用基金资产,但不保证基金一定盈利。

基金的过往业绩并不代表其未来表现。投资有风险,投资者在作出投资决策前应仔细阅读本基金的招募说明书。

本报告中财务资料未经审计。

本报告期自2019年1月1日起至3月31日止。

§2 基金产品概况

基金简称	工银农业产业股票
交易代码	001195
基金运作方式	契约型开放式
基金合同生效日	2015年5月26日
报告期末基金份额总额	1,316,980,113.96份
投资目标	本基金主要投资于农业产业相关上市公司,在有效控制风险的前提下,力争实现基金资产的长期稳定增值。
投资策略	本基金将由投资研究团队及时跟踪市场环境变化,根据宏观经济运行态势、宏观经济政策变化、证券市场运行状况、国际市场变化情况等因素的深入研究,判断证券市场的发展趋势,结合行业状况、公司价值性和成长性分析,综合评价各类资产的风险收益水平。在充足的宏观形势判断和策略分析的基础上,采用动态调整策略,在市场上涨阶段中,适当增加权益类资产配置比例,在市场下行周期中,适当降低权益类资产配置比例,力求实现基金财产的长期稳定增值,从而有效提高不同市场状况下基金资产的整体收益水平。
业绩比较基准	85%×中信农林牧渔一级行业指数收益率+15%×中债综合财富指数收益率。
风险收益特征	本基金为股票型基金,预期收益和风险水平高于混合型基金、债券型基金与货币市场基金。
基金管理人	工银瑞信基金管理有限公司
基金托管人	中国农业银行股份有限公司

§3 主要财务指标和基金净值表现

3.1 主要财务指标

单位:人民币元

主要财务指标	报告期(2019年1月1日 - 2019年3月31日)
1.本期已实现收益	100,213,205.60
2.本期利润	211,199,367.31
3.加权平均基金份额本期利润	0.1685
4.期末基金资产净值	894,919,141.56
5.期末基金份额净值	0.680

注:1、上述基金业绩指标不包括持有人认购或交易基金的各项费用,计入费用后实际收益水平要低于所列数字。

2、本期已实现收益是指基金本期利息收入、投资收益、其他收入(不含公允价值变动收益)扣除相关费用后的余额,本期利润为本期已实现收益加上本期公允价值变动收益。

3、所列数据截止到报告期最后一日,无论该日是否为开放日或交易所的交易日。

3.2 基金净值表现

3.2.1 本报告期基金份额净值增长率及其与同期业绩比较基准收益率的比较

阶段	净值增长率①	净值增长率标准差②	业绩比较基准收益率③	业绩比较基准收益率标准差④	①-③	②-④
过去三个月	34.12%	1.75%	40.72%	1.94%	-6.60%	-0.19%

3.2.2 自基金合同生效以来基金累计净值增长率变动及其与同期业绩比较基准收益率变动的比较

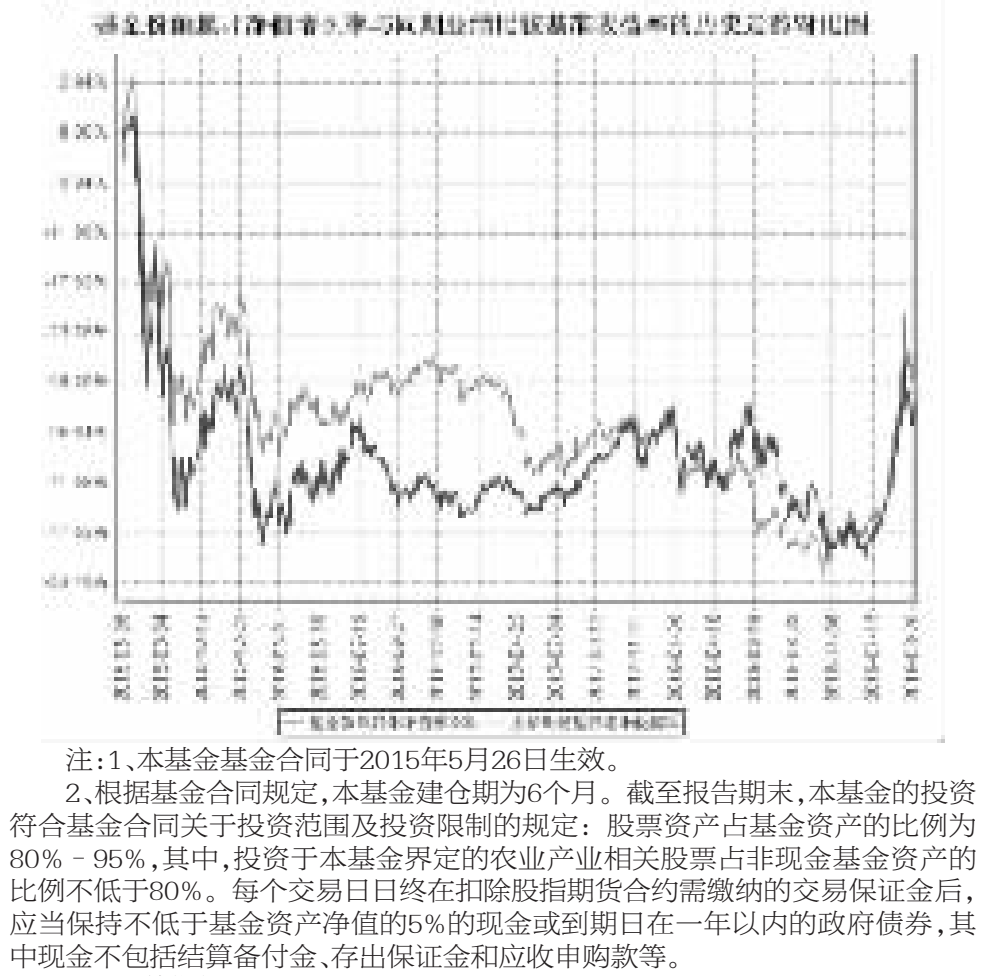

注:1、本基金基金合同于2015年5月26日生效。

2、根据基金合同规定,本基金建仓期为6个月。截至报告期末,本基金的投资符合基金合同关于投资范围及投资限制的规定:股票资产占基金资产的比例为80%-95%,其中,投资于本基金界定的农业产业相关股票占非现金基金资产的比例不低于80%。每个交易日日终在扣除股指期货合约需缴纳的交易保证金后,应当保持不低于基金资产净值的5%的现金或到期日在一年以内的政府债券,其中现金不包括结算备付金、存出保证金和应收申购款等。

3.3 其他指标

无。

§4 管理人报告

4.1 基金经理(或基金经理小组)简介

姓名	职务	任本基金的基金经理期限		证券从业年限	说明
		任职日期	离任日期		
杨柯	研究部副总监,本基金的基金经理	2015年5月26日	-	11	曾任中国国际金融有限公司研究员;2011年加入工银瑞信,现任研究部副总监、食品饮料农业研究团队负责人。2013年4月16日至2017年5月27日,担任工银瑞信稳健成长混合型证券投资基金基金经理;2014年1月20日至2017年12月22日,担任工银瑞信红利混合型证券投资基金基金经理;2014年10月23日至2017年12月22日,担任工银瑞信研究精选股票型基金基金经理;2015年5月26日至今,担任工银瑞信农业产业股票型基金基金经理;2016年3月1日至2017年12月22日,担任工银瑞信物流产业股票型基金基金经理。

4.2 管理人对报告期内本基金运作遵规守信情况的说明

本报告期内,本基金管理人严格按照《证券投资基金法》等有关法律法规及基金合同、招募说明书等有关基金法律文件的规定,依照诚实信用、勤勉尽责的原则管理和运用基金资产,在控制风险的基础上,为基金份额持有人谋求最大利益,无损害基金份额持有人利益的行为。

4.3 公平交易专项说明

4.3.1 公平交易制度的执行情况

为了公平对待各类投资人,保护各类投资人利益,避免出现不正当关联交易、利益输送等违法违规行为,公司根据《证券投资基金法》、《证券期货经营机构私募资产管理业务管理办法》、《证券期货经营机构私募资产管理计划运作管理规定》、《证券投资基金管理公司公平交易制度指导意见》等法律法规和公司内部规章,拟定了《公平交易管理办法》、《异常交易管理办法》,对公司管理的各类资产的公平对待做了明确具体的规定,并规定对买卖股票、债券时候的价格和市场价格差距较大,可能存在操纵股价、利益输送等违法违规情况进行监控。本报告期,按照时间优先、价格优先的原则,本公司对满足限价条件且对同一证券有相同交易需求的基金等投资组合,均采用了系统中的公平交易模块进行操作,实现了公平交易;未出现清算不到位的情况,且本基金及本基金与本基金管理人管理的其他投资组合之间未发生法律法规禁止的反向交易及交叉交易。

4.3.2 异常交易行为的专项说明

本基金本报告期内未出现异常交易的情况。本报告期内,本公司所有投资组合参与的交易所公开竞价同日反向交易成交较少的单边交易量超过该证券当日成交量的5%的情况有2次。投资组合经理因投资组合的投资策略而发生同日反向交易,未导致不公平交易和利益输送。

4.4 报告期内基金投资策略和运作分析

2019年一季度的A股大盘行情,可以分为三个阶段:春节前,白马反弹,反弹标的主要是2017年下半年和2018年一季度股价表现靠前的龙头公司;春节后至3月15日,科创新兴产业、养殖、工业大麻三大主题大幅上涨,上涨的推力主要是政策大力扶持科创产业,并叠加融资和监管方式的转变,类似2015年的氛围;3月17日起始的两周,白酒带动整个消费白马上涨,股价推力是糖酒会的白酒经销商情绪转暖,叠加高端白酒一批价高企以及2018年年报业绩超预期。

本基金自2018年10月调仓至养殖板块后,本季度持仓风格上没有太大变化。去年买入养殖板块的理由是:1)目前的市场投资者绝大部分都没有经历过高致死率疫病造成养殖公司盈利亏损甚至不达预期,造成持股亏损的局面;2)目前的市场投资者绝大部分都经历过黑色、有色行业去产能带来公司层面盈利大幅增长,以及持股赚钱的美好回忆;3)此次非洲猪瘟对养殖行业的影响程度、时间将超过2006至2008年的蓝耳病,从而使得行业层面被赋予了成长股逻辑;4)股性操作上分三步走:去产能阶段,价格上涨阶段,以价补量带动盈利提升阶段。但是,相对于黑色有色行业,要警惕生物资产遇到没有疫苗的高致死率疫病,以价补量阶段很可能被证伪。我们认为,这次的养殖板块行情,属于行业层面新增成长股逻辑,叠加市场贝塔的氛围。

本基金在投资策略上将继续坚持三个方向:力争获取业绩增长板块阿尔法的收益;力争获取货币政策或财政政策放松带来的市场贝塔的收益;力争获取各行业龙头白马因为行业周期底谷带来估值足够便宜的收益。

4.5 报告期内基金的业绩表现

报告期内,本基金净值增长率为34.12%,业绩比较基准收益率为40.72%。

4.6 报告期内基金持有人数或基金资产净值预警说明

本基金在报告期内没有触及2014年8月8日生效的《公开募集证券投资基金运作管理办法》第四十一条规定的条件。

§5 投资组合报告

5.1 报告期末基金资产组合情况

序号	项目	金额(元)	占基金总资产的比例(%)
1	权益投资	824,596,972.29	88.66
	其中:股票	824,596,972.29	88.66
2	基金投资	-	-
3	固定收益投资	10,008,000.00	1.08
	其中:债券	10,008,000.00	1.08
	资产支持证券	-	-
4	贵金属投资	-	-
5	金融衍生品投资	-	-
6	买入返售金融资产	19,800,000.00	2.13
	其中:买断式回购的买入返售金融资产	-	-
7	银行存款和结算备付金合计	66,588,344.73	7.16
8	其他资产	9,051,770.03	0.97
9	合计	930,045,087.05	100.00

注:由于四舍五入的原因金额占基金总资产的比例分项之和与合计可能有尾差。

5.2 报告期末按行业分类的股票投资组合

5.2.1 报告期末按行业分类的境内股票投资组合

代码	行业类别	公允价值(元)	占基金资产净值比例(%)
A	农、林、牧、渔业	264,068,896.51	29.51
B	采矿业	32,622,000.00	3.65
C	制造业	416,189,319.95	46.51
D	电力、热力、燃气及水生产和供应业	29,775,884.00	3.33
E	建筑业	-	-
F	批发和零售业	36,125.89	0.00
G	交通运输、仓储和邮政业	-	-
H	住宿和餐饮业	-	-
I	信息传输、软件和信息技术服务业	4,254,902.94	0.48
J	金融业	45,856,843.00	5.12
K	房地产业	27,728,000.00	3.10
L	租赁和商务服务业	4,065,000.00	0.45
M	科学研究和技术服务业	-	-
N	水利、环境和公共设施管理业	-	-
O	居民服务、修理和其他服务业	-	-
P	教育	-	-
Q	卫生和社会工作	-	-
R	文化、体育和娱乐业	-	-
S	综合	-	-
	合计	824,596,972.29	92.14

注:由于四舍五入的原因公允价值占基金资产净值的比例分项之和与合计可能有尾差。

5.2.2 报告期末按行业分类的港股通投资股票投资组合

无。

5.3 报告期末按公允价值占基金资产净值比例大小排序的前十名股票投资明细

序号	股票代码	股票名称	数量(股)	公允价值(元)	占基金资产净值比例(%)
1	300498	温氏股份	2,150,093	87,293,775.80	9.75
2	000895	双汇发展	2,400,049	62,041,266.65	6.93
3	002311	海大集团	1,700,010	47,940,282.00	5.36
4	002157	正邦科技	2,500,000	40,725,000.00	4.55
5	000876	新希望	2,900,013	38,570,172.90	4.31
6	002714	牧原股份	600,053	37,989,355.43	4.25
7	002458	益生股份	1,000,022	35,180,773.96	3.93
8	002746	仙坛股份	1,500,088	34,742,038.08	3.88
9	002124	天邦股份	1,600,055	27,968,961.40	3.13
10	002234	民和股份	929,000	23,791,690.00	2.66

5.4 报告期末按债券品种分类的债券投资组合

序号	债券品种	公允价值(元)	占基金资产净值比例(%)
1	国家债券	-	-
2	央行票据	-	-
3	金融债券	10,008,000.00	1.12
	其中:政策性金融债	10,008,000.00	1.12
4	企业债券	-	-
5	企业短期融资券	-	-
6	中期票据	-	-
7	可转债(可交换债)	-	-
8	同业存单	-	-
9	其他	-	-
10	合计	10,008,000.00	1.12

注:由于四舍五入的原因公允价值占基金资产净值的比例分项之和与合计可能有尾差。

5.5 报告期末按公允价值占基金资产净值比例大小排序的前五名债券投资明细

序号	债券代码	债券名称	数量(张)	公允价值(元)	占基金资产净值比例(%)
1	180410	18农发10	100,000	10,008,000.00	1.12

5.6 报告期末按公允价值占基金资产净值比例大小排序的前十名资产支持证券投资明细

本基金本报告期末未持有资产支持证券。

5.7 报告期末按公允价值占基金资产净值比例大小排序的前五名贵金属投资明细

本基金本报告期末未持有贵金属。

5.8 报告期末按公允价值占基金资产净值比例大小排序的前五名权证投资明细

本基金本报告期末未持有权证。

5.9 报告期末本基金投资的股指期货交易情况说明

5.9.1 报告期末本基金投资的股指期货持仓和损益明细

本基金本报告期末未持有股指期货投资,也无期间损益。

5.9.2 本基金投资股指期货的投资政策

本报告期内,本基金未运用股指期货进行投资。

5.10 报告期末本基金投资的国债期货交易情况说明

5.10.1 本期国债期货投资政策

本报告期内,本基金未运用国债期货进行投资。

5.10.2 报告期末本基金投资的国债期货持仓和损益明细

本基金本报告期末未持有国债期货投资,也无期间损益。

5.10.3 本期国债期货投资评价

本报告期内,本基金未运用国债期货进行投资。

5.11 投资组合报告附注

5.11.1 本基金投资的前十名证券的发行主体本期受到调查以及处罚的情况的说明

本基金投资的前十名证券的发行主体本期未出现被监管部门立案调查,或在报告编制日前一年内受到公开谴责、处罚的情形。

5.11.2 基金投资的前十名股票超出基金合同规定的备选股票库情况的说明

本基金投资的前十名股票未超出基金合同规定的备选股票库。

5.11.3 其他资产构成

序号	名称	金额(元)
1	存出保证金	422,384.66
2	应收证券清算款	7,887,203.41
3	应收股利	-
4	应收利息	117,485.49
5	应收申购款	624,696.47
6	其他应收款	-
7	待摊费用	-
8	其他	-
9	合计	9,051,770.03

5.11.4 报告期末持有的处于转股期的可转换债券明细

本基金本报告期末未持有处于转股期的可转换债券。

5.11.5 报告期末前十名股票中存在流通受限情况的说明

无。

5.11.6 投资组合报告附注的其他文字描述部分

无。

§6 开放式基金份额变动

单位:份

报告期期初基金份额总额	1,222,840,089.48
报告期期间基金总申购份额	201,605,296.06
减:报告期期间基金总赎回份额	107,465,271.58
报告期期间基金拆分变动份额(份额减少以"-"填列)	-
报告期期末基金份额总额	1,316,980,113.96

注:1、报告期期间基金总申购份额含红利再投、转换入份额;

2、报告期期间基金总赎回份额含转换出份额。

§7 基金管理人运用固有资金投资本基金情况

7.1 基金管理人持有本基金份额变动情况

无。

7.2 基金管理人运用固有资金投资本基金交易明细

无。

§8 影响投资者决策的其他重要信息

8.1 报告期内单一投资者持有基金份额比例达到或超过20%的情况

无。

8.2 影响投资者决策的其他重要信息

无。

§9 备查文件目录

9.1 备查文件目录

1、中国证监会准予工银瑞信农业产业股票型证券投资基金募集申请的注册文件;

2、《工银瑞信农业产业股票型证券投资基金基金合同》;

3、《工银瑞信农业产业股票型证券投资基金托管协议》;

4、基金管理人业务资格批件、营业执照;

5、基金托管人业务资格批件、营业执照;

6、报告期内基金管理人在指定媒介上披露的各项公告。

9.2 存放地点

基金管理人或基金托管人的住所。

9.3 查阅方式

投资者可在营业时间免费查阅。也可在支付工本费后,在合理时间内取得上述文件的复印件。