国泰瑞和纯债债券型证券投资基金

2019年第一季度报告

基金管理人：国泰基金管理有限公司
基金托管人：江苏银行股份有限公司
报告送出日期：二〇一九年四月二十二日

§1 重要提示

基金管理人的董事会及董事保证本报告所载资料不存在虚假记载、误导性陈述或重大遗漏，并对其内容的真实性、准确性和完整性承担个别及连带责任。

基金托管人江苏银行股份有限公司根据本基金合同约定，于2019年4月18日复核了本报告中的财务指标、净值表现和投资组合报告等内容，保证复核内容不存在虚假记载、误导性陈述或者重大遗漏。

基金管理人承诺以诚实信用、勤勉尽责的原则管理和运用基金资产，但不保证基金一定盈利。

基金的过往业绩并不代表其未来表现。投资有风险，投资者在作出投资决策前应仔细阅读本基金的招募说明书。

本报告中财务资料未经审计。

本报告期自2019年1月1日起至3月31日止。

§2 基金产品概况

基金简称	国泰瑞和纯债债券
基金主代码	006037
交易代码	006037
基金运作方式	契约型开放式
基金合同生效日	2018年8月30日
报告期末基金份额总额	2,818,438,950.46份
投资目标	在注重风险和流动性管理的前提下，力争获取超越业绩比较基准的投资收益。
投资策略	本基金在债券投资中将根据对经济周期和市场环境的把握，基于对财政政策、货币政策的深入分析以及对宏观经济的持续跟踪，灵活运用久期策略、收益率曲线策略、类属配置策略、利率品种策略、信用债策略、回购交易策略、资产支持证券投资策略、中小企业私募债投资策略等多种投资策略，构建债券资产组合，并根据对债券收益率曲线形态、息差变化的预测，动态地对债券投资组合进行调整。 1、久期策略 本基金将基于对宏观经济政策的分析，积极地预测未来利率变化趋势，并根据预测确定相应的久期目标，调整债券组合的久期配置，以达到提高债券组合收益、降低债券组合利率风险的目的。当预期市场利率水平将上升时，本基金将适当降低组合久期；而预期市场利率将下降时，则适当提高组合久期。在确定债券组合久期的过程中，本基金将在判断市场利率波动趋势的基础上，根据债券市场收益率曲线的当前形态，通过合理假设下的情景分析和压力测试，最后确定最优的债券组合久期。 2、收益率曲线策略 在组合的久期配置确定以后，本基金将通过对收益率曲线的研究，分析和预测收益率曲线可能发生的形状变化，采用子弹型策略、哑铃型策略或梯形策略，在长期、中期和短期债券间进行配置，以从长、中、短期债券的相对价格变化中获利。 3、类属配置策略 本基金对不同类型债券的信用风险、税负水平、市场流动性、市场风险等因素进行分析，研究同期限的国债、金融债、企业债、交易所和银行间市场投资品种的利差和变化趋势，制定债券类属配置策略，以获取不同债券类属之间利差变化所带来的投资收益。 4、利率品种策略 本基金对国债、央行票据等利率品种的投资，是在对国内、国外经济趋势进行分析和预测基础上，运用数量方法对利率期限结构变化趋势和债券市场供求关系变化进行分析和预测，深入分析利率品种的收益和风险，并据此调整债券组合的平均久期。在确定组合平均久期后，本基金对债券的期限结构进行分析，运用统计和数量分析技术，选择合适的期限结构的配置策略，在合理控制风险的前提下，综合考虑组合的流动性，决定投资品种。 5、信用债策略 本基金将通过分析宏观经济周期、市场资金结构和流向、信用利差的历史水平等因素，判断当前信用债市场信用利差的合理性、相对投资价值和风险以及信用利差曲线的未来走势，确定信用债券的配置。 6、回购交易策略 回购交易策略也是本基金重要的投资策略之一，把信用债投资和回购交易结合起来，在信用风险和流动性风险可控的前提下，或者通过回购融资来博取超额收益，或者通过回购的不断滚动来套取信用债收益率和资金成本的利差。 7、资产支持证券投资策略 本基金将重点对市场利率、发行条款、支持资产的构成及质量、提前偿还率、风险补偿收益和市场流动性等影响资产支持证券价值的因素进行分析，并辅助采用蒙特卡洛方法等数量化定价模型，评估资产支持证券的相对投资价值并做出相应的投资决策。 8、中小企业私募债投资策略 本基金在严格控制风险的前提下，综合考虑中小企业私募债的安全性、收益性和流动性等特征，选择具有相对优势的品种，在严格遵守法律法规和基金合同基础上，谨慎进行中小企业私募债券的投资。
业绩比较基准	中证综合债指数收益率
风险收益特征	本基金为债券型基金，预期收益和预期风险高于货币市场基金，但低于混合型基金、股票型基金，属于较低预期风险和预期收益的产品。
基金管理人	国泰基金管理有限公司
基金托管人	江苏银行股份有限公司

§3 主要财务指标和基金净值表现

3.1 主要财务指标

单位：人民币元

主要财务指标	报告期（2019年1月1日-2019年3月31日）
1.本期已实现收益	37,424,828.43
2.本期利润	35,251,737.45
3.加权平均基金份额本期利润	0.0125
4.期末基金资产净值	2,942,342,641.32
5.期末基金份额净值	1.0440

注：（1）本期已实现收益指基金本期利息收入、投资收益、其他收入（不含公允价值变动收益）扣除相关费用后的余额，本期利润为本期已实现收益加上本期公允价值变动收益；

（2）所述基金业绩指标不包括持有人认购或交易基金的各项费用，计入费用后实际收益水平要低于所列数字。

3.2 基金净值表现

3.2.1 本报告期基金份额净值增长率及其与同期业绩比较基准收益率的比较

阶段	净值增长率①	净值增长率标准差②	业绩比较基准收益率③	业绩比较基准收益率标准差④	①-③	②-④
过去三个月	1.24%	0.09%	1.35%	0.05%	-0.11%	0.04%

3.2.2自基金合同生效以来基金累计净值增长率变动及其与同期业绩比较基准收益率变动的比较

国泰瑞和纯债债券型证券投资基金
累计净值增长率与业绩比较基准收益率历史走势对比图
（2018年8月30日至2019年3月31日）

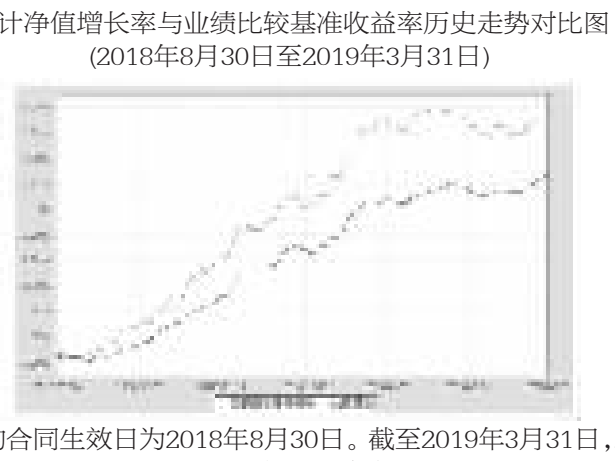

注：本基金的合同生效日为2018年8月30日。截至2019年3月31日，本基金运作时间未满一年。本基金在6个月建仓结束时，各项资产配置比例符合合同约定。

§4 管理人报告

4.1 基金经理（或基金经理小组）简介

姓名	职务	任本基金的基金经理期限		证券从业年限	说明
		任职日期	离任日期		
吴晨	本基金的基金经理、国泰多策略收益灵活配置混合、国泰信用互利分级债券、国泰金龙债券、国泰双利债券、国泰招惠收益定期开放债券、国泰鑫策略价值灵活配置混合、国泰农惠定期开放债券的基金经理、绝对收益投资（事业）部总监、固收投资总监	2018-09-27	-	17年	硕士研究生，CFA，FRM。2001年6月加入国泰基金管理有限公司，历任股票交易员、债券交易员；2004年9月至2005年10月，英国城市大学卡斯商学院金融系学习；2005年10月至2008年3月在国泰基金管理有限公司任基金经理助理；2008年4月至2009年3月在长信基金管理有限公司从事债券研究；2009年4月至2010年3月在国泰基金管理有限公司任投资经理，2010年4月起任国泰金龙债券证券投资基金的基金经理；2010年9月至2011年11月任国泰金鹿保本增值混合证券投资基金的基金经理；2011年12月起任国泰信用互利分级债券型证券投资基金的基金经理；2012年9月至2013年11月任国泰6个月短期理财债券型证券投资基金的基金经理；2013年10月起兼任国泰双利债券证券投资基金的基金经理；2016年1月至2019年1月任国泰鑫保本混合型证券投资基金的基金经理；2016年1月至2018年12月任国泰新目标收益保本混合型证券投资基金的基金经理，2016年12月至2018年4月任国泰民惠收益定期开放债券型证券投资基金的基金经理，2017年3月至2018年4月任国泰民丰回报定期开放灵活配置混合型证券投资基金的基金经理，2017年8月至2018年8月任国泰民安增益定期开放灵活配置混合型证券投资基金的基金经理，2017年9月至2019年1月任国泰中国企业信用精选债券型证券投资基金（QDII）的基金经理，2017年11月至2018年9月任国泰安心回报混合型证券投资基金的基金经理，2018年1月起兼任国泰招惠收益定期开放债券型证券投资基金的基金经理，2018年2月至2018年8月任国泰安惠收益定期开放债券型证券投资基金的基金经理，2018年8月至2019年1月任国泰民安增益纯债债券型证券投资基金（由国泰民安增益定期开放灵活配置混合型证券投资基金转型而来）的基金经理，2018年9月起兼任国泰瑞和纯债债券型证券投资基金的基金经理，2018年12月起兼任国泰多策略收益灵活配置混合型证券投资基金（由国泰新目标收益保本混合型证券投资基金变更而来）的基金经理，2019年1月起兼任国泰鑫策略价值灵活配置混合型证券投资基金（由国泰鑫保本混合型证券投资基金变更而来）的基金经理，2019年3月起兼任国泰农惠定期开放债券型证券投资基金的基金经理。2014年3月至2015年5月任绝对收益投资（事业）部总监助理，2015年5月至2016年1月任绝对收益投资（事业）部副总监，2016年1月至2018年7月任绝对收益投资（事业）部副总监（主持工作），2017年7月起任固收投资总监，2018年7月起任绝对收益投资（事业）部总监。
黄志翔	本基金的基金经理、国泰民丰回报定期开放灵活配置混合、国泰瞬利货币ETF、国泰润鑫定期开放债券、上证10年期国债ETF、国泰民安增益纯债债券、国泰嘉睿纯债债券、国泰聚禾纯债债券、国泰丰祺纯债债券、国泰聚享纯债债券、国泰丰盈纯债债券、国泰惠盈纯债债券、国泰润利纯债债券、国泰惠富纯债债券、国泰信利三个月定期开放债券的基金经理	2018-08-30	-	9年	学士。2010年7月至2013年6月在华泰柏瑞基金管理有限公司任交易员。2013年6月加入国泰基金管理有限公司，历任交易员和基金经理助理。2016年11月至2017年12月任国泰淘金互联网债券型证券投资基金的基金经理，2016年11月至2018年6月任国泰信用债券型证券投资基金的基金经理，2017年3月起兼任国泰润利纯债债券型证券投资基金的基金经理，2017年3月至2017年10月兼任国泰现金宝货币市场基金的基金经理，2017年4月起兼任国泰民丰回报定期开放灵活配置混合型证券投资基金的基金经理，2017年7月至2019年3月任国泰润鑫纯债债券型证券投资基金的基金经理，2017年8月起兼任上证10年期国债交易型开放式指数证券投资基金和国泰瞬利交易型货币市场基金的基金经理，2017年9月至2018年8月任国泰民安增益定期开放灵活配置混合型证券投资基金的基金经理，2018年2月至2018年8月任国泰安惠收益定期开放债券型证券投资基金的基金经理，2018年8月起兼任国泰民安增益纯债债券型证券投资基金（由国泰民安增益定期开放灵活配置混合型证券投资基金转型而来）、国泰瑞和纯债债券型证券投资基金的基金经理，2018年10月起兼任国泰嘉睿纯债债券型证券投资基金的基金经理，2018年11月起兼任国泰聚禾纯债债券型证券投资基金和国泰丰祺纯债债券型证券投资基金的基金经理，2018年12月起兼任国泰聚享纯债债券型证券投资基金和国泰丰盈纯债债券型证券投资基金的基金经理，2019年3月起兼任国泰惠盈纯债债券型证券投资基金、国泰润鑫定期开放债券型发起式证券投资基金（由国泰润鑫纯债债券型证券投资基金变更而来）、国泰惠富纯债债券型证券投资基金和国泰信利三个月定期开放债券型发起式证券投资基金的基金经理。
陈雷	本基金的基金经理、国泰民利保本混合、国泰中国企业信用精选债券（QDII）、国泰民福策略价值灵活配置混合、国泰招惠收益定期开放债券、国泰利享中短债债券、国泰农惠定期开放债券的基金经理	2018-09-27	-	8年	硕士研究生。2011年9月至2013年12月在国泰君安证券股份有限公司工作，任研究员。2013年12月至2017年3月在上海国泰君安证券资产管理有限公司工作，历任研究员、投资经理。2017年3月加入国泰基金管理有限公司，拟任基金经理。2017年5月至2018年7月任国泰民惠收益定期开放债券型证券投资基金的基金经理，2017年8月起兼任国泰民利保本混合型证券投资基金的基金经理，2017年8月至2019年3月任国泰民福保本混合型证券投资基金的基金经理，2017年9月起兼任国泰中国企业信用精选债券型证券投资基金（QDII）的基金经理，2018年2月起兼任国泰招惠收益定期开放债券型证券投资基金的基金经理，2018年9月起兼任国泰瑞和纯债债券型证券投资基金的基金经理，2018年12月起兼任国泰利享中短债债券型证券投资基金的基金经理，2019年3月起兼任国泰农惠定期开放债券型证券投资基金和国泰民福策略价值灵活配置混合型证券投资基金（由国泰民福保本混合型证券投资基金变更而来）的基金经理。

注：1、此处的任职日期和离任日期均指公司决定生效之日，首任基金经理，任职日期为基金合同生效日。

2、证券从业的含义遵从行业协会《证券业从业人员资格管理办法》的相关规定。

4.2 管理人对报告期内本基金运作遵规守信情况的说明

本报告期内，本基金管理人严格遵守《证券法》、《证券投资基金法》、《基金管理公司公平交易制度指导意见》等有关法律法规的规定，严格遵守基金合同和招募说明书约定，本着诚实信用、勤勉尽责、最大限度保护投资人合法权益等原则管理和运用基金资产，在控制风险的基础上为持有人谋求最大利益。本报告期内，本基金运作合法合规，未发生损害基金份额持有人利益的行为，未发生内幕交易、操纵市场和不当关联交易及其他违规行为，信息披露及时、准确、完整，本基金与本基金管理人所管理的其他基金资产、投资组合与公司资产之间严格分开、公平对待，基金管理小组保持独立运作，并通过科学决策、规范运作、精心管理和健全内控体系，有效保障投资人的合法权益。

4.3 公平交易专项说明

4.3.1 公平交易制度的执行情况

本报告期内，本基金管理人严格遵守《证券投资基金管理公司公平交易制度指导意见》的相关规定，通过严格的内部风险控制制度和流程，对各环节的投资风险和管理风险进行有效控制，严格控制不同投资组合之间的同日反向交易，严格禁止可能导致不公平交易和利益 输送的同日反向交易，确保公平对待所管理的所有基金和投资组合，切实防范利益输送行为。

4.3.2 异常交易行为的专项说明

本报告期内，本基金与本基金管理人所管理的其他投资组合未发生大额同日反向交易。本报告期内，未发现本基金有可能导致不公平交易和利益输送的异常交易。

4.4 报告期内基金的投资策略和业绩表现说明

4.4.1报告期内基金投资策略和运作分析

一月初受PMI跌破荣枯线叠加央行全面降准提振，债券收益率下行，继而在宽信用政策不断落地及贸易战缓和影响下，债券收益率震荡上行；二月上旬，国内处于春节期间，受海外主要经济体增长放缓、海外宽松预期升温带动，境内债券收益率下行，二月中下旬，受一月金融数据公布超预期及权益市场持续上涨影响下，债券收益率明显上行；三月初，随着两会召开，降息预期升温，债券收益率快速下行，但随后在股票市场持续上涨压制下，债券收益率转而上行，三月下旬，受美债三个月与十年收益率倒挂引发衰退担忧，美联储鸽派论调超预期影响，境内债券收益率下行。一季度以来，海外经济增长持续放缓是境内债券市场的强心剂，但境内经济信号受春节错位影响表现相对混乱，叠加股票市场强势表现使得债券收益率下行过程倍显曲折，总体看来，收益率小幅震荡下行。

回顾2019年一季度以来的操作，组合久期有所拉长，主要参与长端利率债波动交易；杠杆率基本处于较高水平。

4.4.2报告期内基金的业绩表现

本基金在2019年第一季度的净值增长率为1.24%，同期业绩比较基准收益率为1.35%。

4.5管理人对宏观经济、证券市场及行业走势的简要展望

总体看来，二季度债券市场或保持震荡，首先3月经济数据受春节错位影响存在回升超预期的可能，二季度经济运行在基建回升及地产建安短期走强影响的支撑下或仍有韧性，经济数据对债券市场利多有限；此外，二季度到期MLF1.2近万亿，目前市场对4月中旬央行降准对冲流动性缺口的预期较为充分，若降准预期落空将对市场情绪造成冲击。但当前房地产销售及土地成交持续回落，地产景气度下滑或将使社融回升幅度低于预期，同时海外经济增长放缓确定性较强，均将一定程度上支撑国内债市。中期看来，未来出口持续放缓及地产投资压力的显现将使得经济下行得到确认，只是下行过程并非一蹴而就，经济下行节奏或成为未来债券市场预期差的主要来源。

展望下季度，操作方面，债券市场仍然向好，但波动加大，重点关注预期差带来的交易机会，同时资金利率维持低位，仍有利于杠杆套息策略；择券方面，维持对国开和地方债的投资偏好，并结合曲线形态进行期限优化。

4.6报告期内基金持有人数或基金资产净值预警说明

无。

§5 投资组合报告

5.1 报告期末基金资产组合情况

序号	项目	金额(元)	占基金总资产的比例(%)
1	权益投资	-	-
	其中：股票	-	-
2	固定收益投资	3,703,177,700.00	95.78
	其中：债券	3,703,177,700.00	95.78
	资产支持证券	-	-
3	贵金属投资	-	-
4	金融衍生品投资	-	-
5	买入返售金融资产	-	-
	其中：买断式回购的买入返售金融资产	-	-
6	银行存款和结算备付金合计	49,651,013.48	1.28
7	其他各项资产	113,473,261.83	2.93
8	合计	3,866,301,975.31	100.00

5.2 报告期末按行业分类的股票投资组合

本基金本报告期末未持有股票。

5.3 报告期末按公允价值占基金资产净值比例大小排序的前十名股票投资明细

本基金本报告期末未持有股票。

5.4 报告期末按债券品种分类的债券投资组合

序号	债券品种	公允价值(元)	占基金资产净值比例(%)
1	国家债券	3,953,600.00	0.13
2	央行票据	-	-
3	金融债券	2,634,847,100.00	89.55
	其中：政策性金融债	2,623,846,000.00	89.18
4	企业债券	-	-
5	企业短期融资券	-	-
6	中期票据	-	-
7	可转债（可交换债）	-	-
8	同业存单	-	-
9	其他	1,064,377,000.00	36.17
10	合计	3,703,177,700.00	125.86

5.5 报告期末按公允价值占基金资产净值比例大小排序的前五名债券投资明细

序号	债券代码	债券名称	数量(张)	公允价值(元)	占基金资产净值比例(%)
1	180313	18进出13	3,500,000	354,865,000.00	12.06
2	180210	18国开10	3,000,000	307,800,000.00	10.46
3	180409	18农发09	2,900,000	296,873,000.00	10.09
4	180208	18国开08	2,500,000	255,350,000.00	8.68
5	180211	18国开11	2,100,000	212,961,000.00	7.24

5.6 报告期末按公允价值占基金资产净值比例大小排序的前十名资产支持证券投资明细

本基金本报告期末未持有资产支持证券。

5.7 报告期末按公允价值占基金资产净值比例大小排序的前五名贵金属投资明细

本基金本报告期末未持有贵金属。

5.8 报告期末按公允价值占基金资产净值比例大小排序的前五名权证投资明细

本基金本报告期末未持有权证。

5.9 报告期末本基金投资的股指期货交易情况说明

5.9.1 报告期末本基金投资的股指期货持仓和损益明细

本基金本报告期末未持有股指期货。

5.9.2 本基金投资股指期货的投资政策

本基金本报告期末投资股指期货。若本基金投资股指期货，本基金将根据风险管理的原则，以套期保值为主要目的，有选择地投资于股指期货。套期保值将主要采用流动性好、交易活跃的期货合约。

本基金在进行股指期货投资时，将通过对证券市场和期货市场运行趋势的研究，并结合股指期货的定价模型寻求其合理的估值水平。

本基金管理人将充分考虑股指期货的收益性、流动性及风险特征，通过资产配置、品种选择，谨慎进行投资，以降低投资组合的整体风险。

法律法规对于基金投资股指期货的投资策略另有规定的，本基金将按法律法规的规定执行。

5.10报告期末本基金投资的国债期货交易情况说明

根据本基金基金合同，本基金不能投资于国债期货。

5.11 投资组合报告附注

5.11.1本报告期内基金投资的前十名证券的发行主体没有被监管部门立案调查或在报告编制日前一年受到公开谴责、处罚的情况。

5.11.2基金投资的前十名股票中，没有投资于超出基金合同规定备选股票库之外的情况。

5.11.3 其他资产构成

序号	名称	金额(元)
1	存出保证金	231,200.77
2	应收证券清算款	38,000,000.00
3	应收股利	-
4	应收利息	75,242,061.06
5	应收申购款	-
6	其他应收款	-
7	待摊费用	-
8	其他	-
9	合计	113,473,261.83

5.11.4报告期末持有的处于转股期的可转换债券明细

本基金本报告期末未持有可转换债券。

5.11.5报告期末前十名股票中存在流通受限情况的说明

本基金本报告期末未持有股票。

§6 开放式基金份额变动

单位：份

本报告期期初基金份额总额	2,625,808,871.16
报告期基金总申购份额	194,154,936.47
减：报告期基金总赎回份额	1,524,857.17
报告期基金拆分变动份额	-
本报告期期末基金份额总额	2,818,438,950.46

§7 基金管理人运用固有资金投资本基金情况

7.1 基金管理人持有本基金份额变动情况

本报告期内本基金管理人未运用固有资金投资本基金。截至本报告期末，本基金管理人未持有本基金。

7.2 基金管理人运用固有资金投资本基金交易明细

本报告期内本基金管理人未运用固有资金投资本基金。

§8 影响投资者决策的其他重要信息

8.1 报告期内单一投资者持有基金份额比例达到或超过20%的情况

投资者类别	报告期内持有基金份额变化情况					报告期末持有基金情况	
	序号	持有基金份额比例达到或者超过20%的时间区间	期初份额	申购份额	赎回份额	持有份额	份额占比
机构	1	2019年1月1日至2019年3月31日	840,370,799.73	-	-	840,370,799.73	29.82%
	2	2019年1月1日至2019年3月31日	791,708,880.03	-	-	791,708,880.03	28.09%
	3	2019年1月1日至2019年3月31日	597,005,803.71	193,310,458.15	-	790,316,261.86	28.04%
产品特有风险							
当基金份额持有人占比过于集中时，可能会因某单一基金份额持有人大额赎回而引发基金份额净值波动风险、基金流动性风险等特定风险。							

§9 备查文件目录

9.1 备查文件目录

1、关于准予国泰瑞和纯债债券型证券投资基金注册的批复
2、国泰瑞和纯债债券型证券投资基金基金合同
3、国泰瑞和纯债债券型证券投资基金托管协议
4、报告期内披露的各项公告
5、法律法规要求备查的其他文件

9.2 存放地点

本基金管理人国泰基金管理有限公司办公地点——上海市虹口区公平路18号8号楼嘉昱大厦16层-19层。

9.3 查阅方式

可咨询本基金管理人；部分备查文件可在本基金管理人公司网站上查阅。
客户服务中心电话：（021）31089000，400-888-8688
客户投诉电话：（021）31089000
公司网址：http://www.gtfund.com

国泰基金管理有限公司
二〇一九年四月二十二日

国泰润泰纯债债券型证券投资基金

2019年第一季度报告

基金管理人：国泰基金管理有限公司
基金托管人：交通银行股份有限公司
报告送出日期：二〇一九年四月二十二日

§1 重要提示

基金管理人的董事会及董事保证本报告所载资料不存在虚假记载、误导性陈述或重大遗漏，并对其内容的真实性、准确性和完整性承担个别及连带责任。

基金托管人交通银行股份有限公司根据本基金合同约定，于2019年4月18日复核了本报告中的财务指标、净值表现和投资组合报告等内容，保证复核内容不存在虚假记载、误导性陈述或者重大遗漏。

基金管理人承诺以诚实信用、勤勉尽责的原则管理和运用基金资产，但不保证基金一定盈利。

基金的过往业绩并不代表其未来表现。投资有风险，投资者在作出投资决策前应仔细阅读本基金的招募说明书。

本报告中财务资料未经审计。

本报告期自2019年1月1日起至3月31日止。

§2 基金产品概况

基金简称	国泰润泰纯债债券
基金主代码	003457
交易代码	003457
基金运作方式	契约型开放式
基金合同生效日	2017年3月1日
报告期末基金份额总额	4,210,060,468.46份
投资目标	在注重风险和流动性管理的前提下，力争获取超越业绩比较基准的投资收益。
投资策略	本基金在债券投资中将根据对经济周期和市场环境的把握，基于对财政政策、货币政策的深入分析以及对宏观经济的持续跟踪，灵活运用久期策略、收益率曲线策略、类属配置策略、利率品种策略、信用债策略、回购交易策略等多种投资策略，构建债券资产组合，并根据对债券收益率曲线形态、息差变化的预测，动态的对债券投资组合进行调整。 1、久期策略 本基金将基于对宏观经济政策的分析，积极的预测未来利率变化趋势，并根据预测确定相应的久期目标，调整债券组合的久期配置，以达到提高债券组合收益、降低债券组合利率风险的目的。当预期市场利率水平将上升时，本基金将适当降低组合久期；而预期市场利率将下降时，则适当提高组合久期。在确定债券组合久期的过程中，本基金将在判断市场利率波动趋势的基础上，根据债券市场收益率曲线的当前形态，通过合理假设下的情景分析和压力测试，最后确定最优的债券组合久期。 2、收益率曲线策略 在组合的久期配置确定以后，本基金将通过对收益率曲线的研究，分析和预测收益率曲线可能发生的形状变化，采用子弹型策略、哑铃型策略或梯形策略，在长期、中期和短期债券间进行配置，以从长、中、短期债券的相对价格变化中获利。 3、类属配置策略 本基金对不同类型固定收益品种的信用风险、税赋水平、市场流动性、市场风险等因素进行分析，研究同期限的国债、金融债、企业债、交易所和银行间市场投资品种的利差和变化趋势，制定债券类属配置策略，以获取不同债券类属之间利差变化所带来的投资收益。 4、利率品种策略 本基金对国债、央行票据等利率品种的投资，是在对国内、国外经济趋势进行分析和预测基础上，运用数量方法对利率期限结构变化趋势和债券市场供求关系变化进行分析和预测，深入分析利率品种的收益和风险，并据此调整债券组合的平均久期。在确定组合平均久期后，本基金对债券的期限结构进行分析，运用统计和数量分析技术，选择合适的期限结构的配置策略，在合理控制风险的前提下，综合考虑组合的流动性，决定投资品种。 5、信用债策略 本基金将通过分析宏观经济周期、市场资金结构和流向、信用利差的历史水平等因素，判断当前信用债市场信用利差的合理性、相对投资价值和风险以及信用利差曲线的未来走势，确定信用债券的配置。 6、回购套利策略 回购套利策略也是本基金重要的投资策略之一，把信用债投资和回购交易结合起来，在信用风险和流动性风险可控的前提下，或者通过回购融资来博取超额收益，或者通过回购的不断滚动来套取信用债收益率和资金成本的利差。 7、中小企业私募债投资策略 利用自下而上的公司、行业层面定性分析，结合Z-Score、KMV等数量分析模型，测算中小企业私募债的违约风险。考虑海外市场高收益债违约事件在不同行业间的明显差异，根据自上而下的宏观经济及行业特性分析，从行业层面对中小企业私募债违约风险进行多维度的分析。个券的选择基于风险溢价与通过公司内部模型测算所得违约风险之间的差异，结合流动性、信息披露、偿债保障等方面的考虑。 8、资产支持证券投资策略 本基金将重点对市场利率、发行条款、支持资产的构成及质量、提前偿还率、风险补偿收益和市场流动性等影响资产支持证券价值的因素进行分析，并辅助采用蒙特卡洛方法等数量化定价模型，评估资产支持证券的相对投资价值并做出相应的投资决策。
业绩比较基准	中证综合债指数收益率
风险收益特征	本基金为债券型基金，预期收益和预期风险高于货币市场基金，但低于混合型基金、股票型基金，属于较低风险/收益的产品。
基金管理人	国泰基金管理有限公司
基金托管人	交通银行股份有限公司

§3 主要财务指标和基金净值表现

3.1 主要财务指标

单位：人民币元

主要财务指标	报告期（2019年1月1日-2019年3月31日）
1.本期已实现收益	40,556,444.08
2.本期利润	49,282,334.97
3.加权平均基金份额本期利润	0.0117
4.期末基金资产净值	4,327,030,860.61
5.期末基金份额净值	1.0278

注：（1）本期已实现收益指基金本期利息收入、投资收益、其他收入（不含公允价值变动收益）扣除相关费用后的余额，本期利润为本期已实现收益加上本期公允价值变动收益；

（2）所述基金业绩指标不包括持有人认购或交易基金的各项费用，计入费用后实际收益水平要低于所列数字。

3.2 基金净值表现

3.2.1 本报告期基金份额净值增长率及其与同期业绩比较基准收益率的比较

阶段	净值增长率①	净值增长率标准差②	业绩比较基准收益率③	业绩比较基准收益率标准差④	①-③	②-④
过去三个月	1.15%	0.03%	1.35%	0.05%	-0.20%	-0.02%

3.2.2自基金合同生效以来基金累计净值增长率变动及其与同期业绩比较基准收益率变动的比较

国泰润泰纯债债券型证券投资基金
累计净值增长率与业绩比较基准收益率历史走势对比图
（2017年3月1日至2019年3月31日）

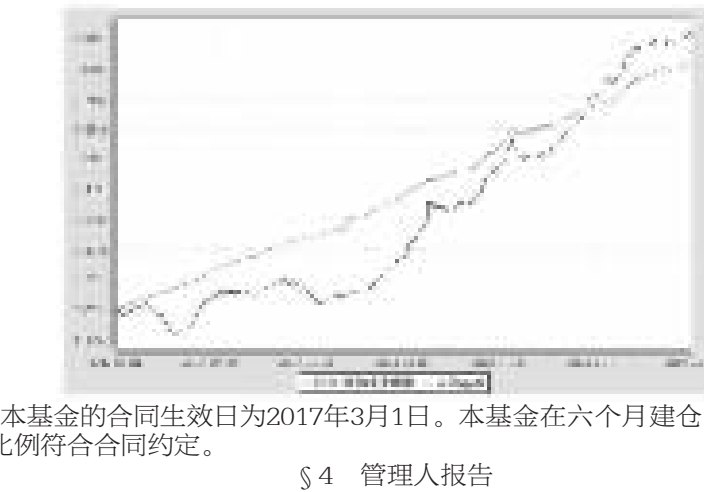

注：本基金的合同生效日为2017年3月1日。本基金在六个月建仓结束时，各项资产配置比例符合合同约定。

§4 管理人报告

4.1 基金经理（或基金经理小组）简介

姓名	职务	任本基金的基金经理期限		证券从业年限	说明
		任职日期	离任日期		
韩哲昊	本基金的基金经理、国泰民安增利债券、国泰现金管理货币、国泰货币市场、国泰上证5年期国债ETF、国泰利是宝货币的基金经理	2017-03-01	-	9年	硕士。2010年9月至2011年9月在旻盛投资有限公司工作，任交易员。2011年9月加入国泰基金管理有限公司，历任债券交易员、基金经理助理。2015年6月起任国泰货币市场证券投资基金、国泰现金管理货币市场基金、国泰民安增利债券型发起式证券投资基金、上证5年期国债交易型开放式指数证券投资基金的基金经理，2015年6月至2018年10月任上证5年期国债交易型开放式指数证券投资基金联接基金的基金经理，2015年6月至2017年3月任国泰信用债券型证券投资基金的基金经理，2015年7月至2017年3月任国泰淘金互联网债券型证券投资基金的基金经理，2015年7月至2017年8月任国泰创利债券型证券投资基金（由国泰6个月短期理财债券型证券投资基金转型而来）的基金经理，2016年12月起兼任国泰利是宝货币市场基金的基金经理，2017年2月至2018年4月任国泰润利纯债债券型证券投资基金的基金经理，2017年3月起兼任国泰润泰纯债债券型证券投资基金的基金经理，2017年3月至2017年10月任国泰现金宝货币市场基金的基金经理，2017年7月至2018年11月任国泰润鑫纯债债券型证券投资基金的基金经理，2017年8月至2018年11月任国泰瞬利交易型货币市场基金和上证10年期国债交易型开放式指数证券投资基金的基金经理，2017年12月至2018年6月任国泰民润纯债债券型证券投资基金和国泰润享纯债债券型证券投资基金的基金经理。

注：1、此处的任职日期和离任日期均指公司决定生效之日，首任基金经理，任职日期为基金合同生效日。

2、证券从业的含义遵从行业协会《证券业从业人员资格管理办法》的相关规定。

4.2 管理人对报告期内本基金运作遵规守信情况的说明

本报告期内，本基金管理人严格遵守《证券法》、《证券投资基金法》、《基金管理公司公平交易制度指导意见》等有关法律法规的规定，严格遵守基金合同和招募说明书约定，本着诚实信用、勤勉尽责、最大限度保护投资人合法权益等原则管理和运用基金资产，在控制风险的基础上为持有人谋求最大利益。本报告期内，本基金运作合法合规，未发生损害基金份额持有人利益的行为，未发生内幕交易、操纵市场和不当关联交易及其他违规行为，信息披露及时、准确、完整，本基金与本基金管理人所管理的其他基金资产、投资组合与公司资产之间严格分开、公平对待，基金管理小组保持独立运作，并通过科学决策、规范运作、精心管理和健全内控体系，有效保障投资人的合法权益。

4.3 公平交易专项说明

4.3.1 公平交易制度的执行情况

本报告期内，本基金管理人严格遵守《证券投资基金管理公司公平交易制度指导意见》的相关规定，通过严格的内部风险控制制度和流程，对各环节的投资风险和管理风险进行有效控制，严格控制不同投资组合之间的同日反向交易，严格禁止可能导致不公平交易和利益输送的同日反向交易，确保公平对待所管理的所有基金和投资组合，切实防范利益输送行为。

4.3.2 异常交易行为的专项说明

本报告期内，本基金与本基金管理人所管理的其他投资组合未发生大额同日反向交易。本报告期内，未发现本基金有可能导致不公平交易和利益输送的异常交易。

4.4 报告期内基金的投资策略和业绩表现说明

4.4.1报告期内基金投资策略和运作分析

一月初受PMI跌破荣枯线叠加央行全面降准提振，债券收益率下行，继而在宽信用政策不断落地及贸易战缓和影响下，债券收益率震荡上行；二月上旬，国内处于春节期间，受海外主要经济体增长放缓、海外宽松预期升温带动，境内债券收益率下行，二月中下旬，受一月金融数据公布超预期及权益市场持续上涨影响下，债券收益率明显上行；三月初，随着两会召开，降息预期升温，债券收益率快速下行，但随后在股票市场持续上涨压制下，债券收益率转而上行，三月下旬，受美债三个月与十年收益率倒挂引发衰退担忧，美联储鸽派论调超预期影响，境内债券收益率下行。一季度以来，海外经济增长持续放缓是境内债券市场的强心剂，但境内经济信号受春节错位影响表现相对混乱，叠加股票市场强势表现使得债券收益率下行过程倍显曲折，总体看来，收益率小幅震荡下行。

本季度资金面边际略有收紧，但整体依旧较为宽松。维持运用套息策略思路，维持组合一定杠杆水平。信用债持仓部分以中短久期、中高等级为主要配置，同时积极把握长端利率债波段操作机会，在严格控制组合回撤的同时力求为持有人获取稳定回报。

4.4.2报告期内基金的业绩表现

本基金在2019年第一季度的净值增长率为1.15%，同期业绩比较基准收益率为1.35%。

4.5管理人对宏观经济、证券市场及行业走势的简要展望

总体看来，二季度债券市场或保持震荡，首先3月经济数据受春节错位影响存在回升超预期的可能，二季度经济运行在基建回升及地产建安短期走强影响的支撑下或仍有韧性，经济数据对债券市场利多有限；此外，二季度到期MLF1.2近万亿，目前市场对4月中旬央行降准对冲流动性缺口的预期较为充分，若降准预期落空将对市场情绪造成冲击。但当前房地产销售及土地成交持续回落，地产景气度下滑或将使社融回升幅度低于预期，同时海外经济增长放缓确定性较强，均将一定程度上支撑国内债市。中期看来，未来出口持续放缓及地产投资压力的显现将使得经济下行得到确认，只是下行过程并非一蹴而就，经济下行节奏或成为未来债券市场预期差的主要来源。

4.6报告期内基金持有人数或基金资产净值预警说明

本报告期内，本基金出现过超过连续二十个工作日基金份额持有人数量不满二百人的情形。

§5 投资组合报告

5.1 报告期末基金资产组合情况

序号	项目	金额(元)	占基金总资产的比例(%)
1	权益投资	-	-
	其中：股票	-	-
2	固定收益投资	4,889,299,500.00	98.12
	其中：债券	4,598,366,500.00	92.28
	资产支持证券	290,933,000.00	5.84
3	贵金属投资	-	-
4	金融衍生品投资	-	-
5	买入返售金融资产	-	-
	其中：买断式回购的买入返售金融资产	-	-
6	银行存款和结算备付金合计	4,745,039.89	0.10
7	其他各项资产	88,907,113.49	1.78
8	合计	4,982,951,653.38	100.00

5.2 报告期末按行业分类的股票投资组合

本基金本报告期末未持有股票。

5.3 报告期末按公允价值占基金资产净值比例大小排序的前十名股票投资明细

本基金本报告期末未持有股票。

5.4 报告期末按债券品种分类的债券投资组合

序号	债券品种	公允价值(元)	占基金资产净值比例(%)
1	国家债券	-	-
2	央行票据	-	-
3	金融债券	2,156,110,000.00	49.83
	其中：政策性金融债	317,425,000.00	7.34
4	企业债券	482,693,000.00	11.16
5	企业短期融资券	372,215,000.00	8.60
6	中期票据	1,587,348,500.00	36.68
7	可转债（可交换债）	-	-
8	同业存单	-	-
9	其他	-	-
10	合计	4,598,366,500.00	106.27

5.5 报告期末按公允价值占基金资产净值比例大小排序的前五名债券投资明细

序号	债券代码	债券名称	数量(张)	公允价值(元)	占基金资产净值比例(%)
1	1728010	17平安银行债	4,000,000	407,680,000.00	9.42
2	1728002	17浦发银行01	4,000,000	403,880,000.00	9.33
3	1728014	17华夏银行01	3,000,000	306,060,000.00	7.07
4	101453009	14铁道MTN001	2,300,000	232,875,000.00	5.38
5	101454038	14华能MTN001	2,200,000	223,146,000.00	5.16

5.6 报告期末按公允价值占基金资产净值比例大小排序的前十名资产支持证券投资明细

序号	证券代码	证券名称	数量(份)	公允价值(元)	占基金资产净值比例(%)
1	1889242	18工元10A1	3,000,000.00	182,160,000.00	4.21
2	1889273	18工元11A1	700,000.00	41,804,000.00	0.97
3	1889156	18唯盈2A1_bc	1,000,000.00	25,050,000.00	0.58
4	1889157	18唯盈2A2_bc	500,000.00	21,645,000.00	0.50
5	1889203	18工元9A1	300,000.00	20,274,000.00	0.47

5.7 报告期末按公允价值占基金资产净值比例大小排序的前五名贵金属投资明细

本基金本报告期末未持有贵金属。

5.8 报告期末按公允价值占基金资产净值比例大小排序的前五名权证投资明细

本基金本报告期末未持有权证。

5.9 报告期末本基金投资的股指期货交易情况说明

5.9.1 报告期末本基金投资的股指期货持仓和损益明细

本基金本报告期末未持有股指期货。

5.9.2 本基金投资股指期货的投资政策

本基金本报告期末投资股指期货。若本基金投资股指期货，本基金将根据风险管理的原则，以套期保值为主要目的，有选择地投资于股指期货。套期保值将主要采用流动性好、交易活跃的期货合约。

本基金在进行股指期货投资时，将通过对证券市场和期货市场运行趋势的研究，并结合股指期货的定价模型寻求其合理的估值水平。

本基金管理人将充分考虑股指期货的收益性、流动性及风险特征，通过资产配置、品种选择，谨慎进行投资，以降低投资组合的整体风险。

法律法规对于基金投资股指期货的投资策略另有规定的，本基金将按法律法规的规定执行。

5.10报告期末本基金投资的国债期货交易情况说明

根据本基金基金合同，本基金不能投资于国债期货。

5.11 投资组合报告附注

5.11.1本报告期内基金投资的前十名证券的发行主体（除“华夏银行”、“平安银行”、“民生银行”违规外）没有被监管部门立案调查或在报告编制日前一年受到公开谴责、处罚的情况。

华夏银行2018年12月10日公布数条处罚决定，公司下属东营、临沂、太原、吉安、宁波等12家分、支行，因违规掩盖信贷资产风险状况、办理无真实贸易背景承兑汇票业务，违规向客户转嫁成本、未经核准，违规任命高管人员并实质履行高管职责、违规发放委托贷款、以贷转存、严重违反审慎经营规则等原因受到当地银保监局处罚，处罚金额数十万元不等。

平安银行下属浙江、山东、上海、厦门、杭州、济南、大连等分、支行，于2018年受到来自外管局、银保监、人民银行、市场监督局、物价局、税务局等的多条处罚，处罚原因为违规发放贷款、违规开立银行汇票业务、贷款管理严重不审慎、贷前调查不到位等，处罚金额数十万元不等。

民生银行2018年12月，因贷款业务严重违反审慎经营规则、内控管理严重违反审慎经营规则、同业投资违规接受担保、同业投资、理财资金违规投资房地产，用于缴交或置换土地出让金及土地储备融资、本行理财产品之间风险隔离不到位、个人理财资金违规投资、票据代理未明示，增信未簿记和计提资本占用、为非保本理财产品提供保本承诺等原因，受到银保监处罚，处罚金额合计3360万元。

该情况发生后，本基金管理人就上述公司受处罚事件进行了及时分析和研究，认为上述公司存在的违规问题对公司经营成果和现金流量未产生重大的实质影响，对该公司投资价值未产生实质影响。本基金管理人将继续对该公司进行跟踪研究。

5.11.2基金投资的前十名股票中，没有投资于超出基金合同规定备选股票库之外的情况。

5.11.3 其他资产构成

序号	名称	金额(元)
1	存出保证金	47,070.02
2	应收证券清算款	-
3	应收股利	-
4	应收利息	88,860,043.47
5	应收申购款	-
6	其他应收款	-
7	待摊费用	-
8	其他	-
9	合计	88,907,113.49

5.11.4报告期末持有的处于转股期的可转换债券明细

本基金本报告期末未持有可转换债券。

5.11.5报告期末前十名股票中存在流通受限情况的说明

本基金本报告期末未持有股票。

§6 开放式基金份额变动

单位：份

本报告期期初基金份额总额	4,210,028,785.48
报告期基金总申购份额	36,929.06
减：报告期基金总赎回份额	5,246.08
报告期基金拆分变动份额	-
本报告期期末基金份额总额	4,210,060,468.46

§7 基金管理人运用固有资金投资本基金情况

7.1 基金管理人持有本基金份额变动情况

本报告期内本基金管理人未运用固有资金投资本基金。截至本报告期末，本基金管理人未持有本基金。

7.2 基金管理人运用固有资金投资本基金交易明细

本报告期内本基金的基金管理人未运用固有资金投资本基金。

§8 影响投资者决策的其他重要信息

8.1 报告期内单一投资者持有基金份额比例达到或超过20%的情况

投资者类别	报告期内持有基金份额变化情况					报告期末持有基金情况	
	序号	持有基金份额比例达到或者超过20%的时间区间	期初份额	申购份额	赎回份额	持有份额	份额占比
机构	1	2019年1月1日至2019年3月31日	4,210,006,450.00	-	-	4,210,006,450.00	100.00%
产品特有风险							
当基金份额持有人占比过于集中时，可能会因某单一基金份额持有人大额赎回而引发基金份额净值波动风险、基金流动性风险等特定风险。							

§9 备查文件目录

9.1 备查文件目录

1、关于准予国泰润泰纯债债券型证券投资基金注册的批复
2、国泰润泰纯债债券型证券投资基金基金合同
3、国泰润泰纯债债券型证券投资基金托管协议
4、报告期内披露的各项公告
5、法律法规要求备查的其他文件

9.2 存放地点

本基金管理人国泰基金管理有限公司办公地点——上海市虹口区公平路18号8号楼嘉昱大厦16层-19层。

9.3 查阅方式

可咨询本基金管理人；部分备查文件可在本基金管理人公司网站上查阅。
客户服务中心电话：（021）31089000，400-888-8688
客户投诉电话：（021）31089000
公司网址：http://www.gtfund.com

国泰基金管理有限公司
二〇一九年四月二十二日

国泰上证180金融交易型开放式指数证券投资基金联接基金

2019年第一季度报告

基金管理人：国泰基金管理有限公司
基金托管人：中国银行股份有限公司
报告送出日期：二〇一九年四月二十二日

§1 重要提示

基金管理人的董事会及董事保证本报告所载资料不存在虚假记载、误导性陈述或重大遗漏，并对其内容的真实性、准确性和完整性承担个别及连带责任。

基金托管人中国银行股份有限公司根据本基金合同约定，于2019年4月18日复核了本报告中的财务指标、净值表现和投资组合报告等内容，保证复核内容不存在虚假记载、误导性陈述或者重大遗漏。

基金管理人承诺以诚实信用、勤勉尽责的原则管理和运用基金资产，但不保证基金一定盈利。

基金的过往业绩并不代表其未来表现。投资有风险，投资者在作出投资决策前应仔细阅读本基金的招募说明书。

本报告中财务资料未经审计。

本报告期自2019年1月1日起至3月31日止。

§2 基金产品概况

2.1基金产品概况

基金简称	国泰上证180金融ETF联接
基金主代码	020021
交易代码	020021
基金运作方式	契约型开放式
基金合同生效日	2011年3月31日
报告期末基金份额总额	1,333,415,917.64份
投资目标	通过投资于目标ETF，紧密跟踪业绩比较基准，追求跟踪偏离度和跟踪误差最小化。
投资策略	1、资产配置策略 为实现投资目标，本基金将以不低于基金资产净值90%的资产投资于目标ETF。其余资产可投资于标的指数成份股、备选成份股、非标的指数成份股、新股、债券及中国证监会允许基金投资的其他金融工具，其目的是为了使本基金在应付申购赎回的前提下，更好地跟踪标的指数。 在正常市场情况下，本基金力争净值增长率与业绩比较基准之间的日均跟踪偏离度的绝对值不超过0.3%，年跟踪误差不超过4%。如因指数编制规则调整或其他因素导致跟踪偏离度和跟踪误差超过上述范围，基金管理人应采取合理措施避免跟踪偏离度、跟踪误差进一步扩大。 2、目标ETF投资策略 （1）投资组合的构建 基金合同生效后，在建仓期内本基金将主要按照标的指数成份股的基准权重构建股票组合，在目标ETF开放申购赎回后将股票组合换购成目标ETF份额，使本基金投资于目标ETF的比例不少于基金资产净值的90%。 （2）投资组合的投资方式 本基金投资目标ETF的两种方式如下： 1）申购和赎回：目标ETF开放申购赎回后，以股票组合进行申购赎回。 2）二级市场方式：目标ETF上市交易后，在二级市场进行目标ETF基金份额的交易。本基金在二级市场上买卖目标ETF基金份额是出于追求基金充分投资、降低跟踪误差的目的。在目标ETF暂停申购赎回、本基金投资目标ETF受到最小申购赎回单位限制的情况下，本基金可在二级市场买卖目标ETF。本基金在二级市场的ETF份额投资将不以套利为目的。 本基金可以通过申购赎回代理券商以成份股实物形式申购及赎回目标ETF基金份额，也可以在二级市场上买卖目标ETF基金份额。本基金将根据开放日申购赎回情况，综合考虑流动性、成本、效率等因素，决定目标ETF的投资方式。通常情况下，本基金以申购和赎回为主：当收到净申购时，本基金构建股票组合、申购目标ETF；当收到净赎回时，本基金赎回目标ETF、卖出股票组合。对于股票停牌或其他原因导致基金投资组合中出现的剩余成份股，本基金将选择作为后续实物申购目标ETF 的基础证券或者择机在二级市场卖出。 3、成份股、备选成份股投资策略 本基金对成份股、备选成份股的投资目的是为准备构建股票组合以申购目标ETF。因此对可投资于成份股、备选成份股的资金头寸，主要采取完全复制法，即完全按照标的指数的成份股组成及其权重构建基金股票投资组合，并根据标的指数成份股及其权重的变动而进行相应调整。但在因特殊情况（如流动性不足等）导致无法获得足够数量的股票时，基金管理人将搭配使用其他合理方法进行适当的替代。 4、债券投资策略 债券投资的目的是保证基金资产流动性，有效利用基金资产，提高基金资产的投资收益。 通过对收益率、流动性、信用风险和风险溢价等因素的综合评估，合理分配固定收益类证券组合中投资于国债、金融债、短期金融工具等产品的比例。并灵活地采用收益率曲线方法、市场和品种选择方法等以组建一个有效的固定收益类证券组合。力求这些有效的固定收益类证券组合，在一定的风险度下能提供最大的预期收益，或者在确定收益率上承担最小的风险。
业绩比较基准	上证180金融股指数收益率×95%+银行活期存款利率（税后）×5%
风险收益特征	本基金属股票基金，风险与收益高于混合基金、债券基金与货币市场基金。本基金为指数型基金，主要采用完全复制法跟踪标的指数的表现，具有与标的指数、以及标的指数所代表的股票市场相似的风险收益特征。
基金管理人	国泰基金管理有限公司
基金托管人	中国银行股份有限公司

2.1.1目标基金基本情况

基金名称	上证180金融交易型开放式指数证券投资基金
基金主代码	510230
基金运作方式	交易型开放式
基金合同生效日	2011年3月31日
基金份额上市的证券交易所	上海证券交易所
上市日期	2011年5月23日
基金管理人名称	国泰基金管理有限公司
基金托管人名称	中国银行股份有限公司

2.1.2目标基金产品说明

投资目标	紧密跟踪标的指数，追求跟踪偏离度和跟踪误差最小化。
投资策略	1、股票投资策略 本基金主要采取完全复制法，即按照标的指数成份股组成及其权重构建股票投资组合，并根据标的指数成份股及其权重的变动而进行相应的调整。但因特殊情况（如成份股长期停牌、成份股发生变更、成份股权重由于自由流通量发生变化、成份股公司行为、市场流动性不足等）导致本基金管理人无法按照标的指数构成及权重进行同步调整时，基金管理人将对投资组合进行优化，尽量降低跟踪误差。在正常市场情况下，本基金的风险控制目标是追求日均跟踪偏离度的绝对值不超过0.2%，年跟踪误差不超过2%。如因标的指数编制规则调整或其他因素导致跟踪偏离度和跟踪误差超过上述范围，基金管理人应采取合理措施避免跟踪偏离度、跟踪误差进一步扩大。2、债券投资策略 基于流动性管理的需要，本基金可以投资于到期日在一年期以内的政府债券、央行票据和金融债，债券投资的目的是保证基金资产流动性并提高基金资产的投资收益。
业绩比较基准	上证180金融股指数
风险收益特征	本基金属股票基金，风险与收益高于混合基金、债券基金与货币市场基金。本基金为指数型基金，主要采用完全复制法跟踪标的指数的表现，具有与标的指数、以及标的指数所代表的股票市场相似的风险收益特征。

§3 主要财务指标和基金净值表现

3.1 主要财务指标

单位：人民币元

主要财务指标	报告期（2019年1月1日-2019年3月31日）
1.本期已实现收益	-10,125,474.72
2.本期利润	351,434,780.97
3.加权平均基金份额本期利润	0.2452
4.期末基金资产净值	1,642,785,447.00
5.期末基金份额净值	1.2320

注：（1）本期已实现收益指基金本期利息收入、投资收益、其他收入（不含公允价值变动收益）扣除相关费用后的余额，本期利润为本期已实现收益加上本期公允价值变动收益。

（2）所述基金业绩指标不包括持有人认购或交易基金的各项费用，计入费用后实际收益水平要低于所列数字。

3.2 基金净值表现

3.2.1本报告期基金份额净值增长率及其与同期业绩比较基准收益率的比较

阶段	净值增长率①	净值增长率标准差②	业绩比较基准收益率③	业绩比较基准收益率标准差④	①-③	②-④
过去三个月	24.55%	1.75%	25.00%	1.76%	-0.45%	-0.01%

3.2.2自基金合同生效以来基金累计份额净值增长率变动及其与同期业绩比较基准收益率变动的比较

国泰上证180金融交易型开放式指数证券投资基金联接基金
累计份额净值增长率与业绩比较基准收益率历史走势对比图
（2011年3月31日至2019年3月31日）

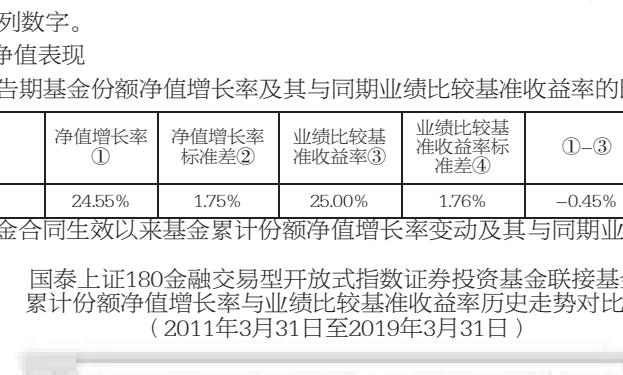

注：本基金合同生效日为2011年3月31日，在6个月建仓期结束时，各项资产配置比例符合合同约定。

§4 管理人报告

4.1 基金经理（或基金经理小组）简介

姓名	职务	任本基金的基金经理期限		证券从业年限	说明
		任职日期	离任日期		
艾小军	本基金的基金经理、国泰黄金ETF、国泰上证180金融ETF、国泰深证TMT50指数分级、国泰沪深300指数、国泰黄金ETF联接、国泰中证军工ETF、国泰中证全指证券公司ETF、国泰国证航天军工指数（LOF）、国泰中证申万证券行业指数（LOF）、国泰宁益定期开放灵活配置混合、国泰量化成长优选混合、国泰量化价值精选混合、国泰策略价值灵活配置混合、国泰沪深300指数增强的基金经理、投资总监（量化）、金融工程总监	2014-01-13	-	18年	硕士。2001年5月至2006年9月在华安基金管理有限公司任量化分析师；2006年9月至2007年8月在汇丰晋信基金管理有限公司任应用分析师；2007年9月至2007年10月在平安资产管理有限公司任量化分析师；2007年10月加入国泰基金管理有限公司，历任金融工程分析师、高级产品经理和基金经理助理。2014年1月起任国泰黄金交易型开放式证券投资基金、上证180金融交易型开放式指数证券投资基金、国泰上证180金融交易型开放式指数证券投资基金联接基金的基金经理，2015年3月起兼任国泰深证TMT50指数分级证券投资基金的基金经理，2015年4月起兼任国泰沪深300指数证券投资基金的基金经理，2016年4月起兼任国泰黄金交易型开放式证券投资基金联接基金的基金经理，2016年7月起兼任国泰中证军工交易型开放式指数证券投资基金和国泰中证全指证券公司交易型开放式指数证券投资基金的基金经理，2017年3月至2017年5月任国泰保本混合型证券投资基金的基金经理，2017年3月至2018年12月任国泰策略收益灵活配置混合型证券投资基金的基金经理，2017年3月起兼任国泰国证航天军工指数证券投资基金（LOF）的基金经理，2017年4月起兼任国泰中证申万证券行业指数证券投资基金（LOF）的基金经理，2017年5月起兼任国泰策略价值灵活配置混合型证券投资基金（由国泰保本混合型证券投资基金变更而来）的基金经理，2017年5月至2018年7月任国泰量化收益灵活配置混合型证券投资基金的基金经理，2017年8月起兼任国泰宁益定期开放灵活配置混合型证券投资基金的基金经理，2018年5月起兼任国泰量化成长优选混合型证券投资基金和国泰量化价值精选混合型证券投资基金的基金经理，2018年8月至2019年4月任国泰结构转型灵活配置混合型证券投资基金的基金经理，2018年12月至2019年3月任国泰量化策略收益混合型证券投资基金（由国泰策略收益灵活配置混合型证券投资基金变更而来）的基金经理，2019年4月起兼任国泰沪深300指数增强型证券投资基金（由国泰结构转型灵活配置混合型证券投资基金变更而来）的基金经理。2017年7月起任投资总监（量化）、金融工程总监。

注：1、此处的任职日期和离任日期均指公司决定生效之日，首任基金经理，任职日期为基金合同生效日。

2、证券从业的含义遵从行业协会《证券业从业人员资格管理办法》的相关规定。

4.2管理人对报告期内本基金运作遵规守信情况的说明

本报告期内，本基金管理人严格遵守《证券法》、《证券投资基金法》、《基金管理公司公平交易制度指导意见》等有关法律法规的规定，严格遵守基金合同和招募说明书约定，本着诚实信用、勤勉尽责、最大限度保护投资人合法权益等原则管理和运用基金资产，在控制风险的基础上为持有人谋求最大利益。本报告期内，本基金运作合法合规，未发生损害基金份额持有人利益的行为，未发生内幕交易、操纵市场和不当关联交易及其他违规行为，信息披露及时、准确、完整，本基金与本基金管理人所管理的其他基金资产、投资组合与公司资产之间严格分开、公平对待，基金管理小组保持独立运作，并通过科学决策、规范运作、精心管理和健全内控体系，有效保障投资人的合法权益。

4.3 公平交易专项说明

4.3.1 公平交易制度的执行情况

本报告期内，本基金管理人严格遵守《证券投资基金管理公司公平交易制度指导意见》的相关规定，通过严格的内部风险控制制度和流程，对各环节的投资风险和管理风险进行有效控制，严格控制不同投资组合之间的同日反向交易，严格禁止可能导致不公平交易和利益输送的同日反向交易，确保公平对待所管理的所有基金和投资组合，切实防范利益输送行为。

4.3.2 异常交易行为的专项说明

本报告期内，本基金与本基金管理人所管理的其他投资组合未发生大额同日反向交易。本报告期内，未发现本基金有可能导致不公平交易和利益输送的异常交易。

4.4 报告期内基金的投资策略和业绩表现说明

4.4.1 报告期内基金投资策略和运作分析

一季度在中美贸易摩擦走向缓和、市场流动性整体宽松的背景下，受大规模减税降费的利好以及科创板加速推进，资本市场地位得到了空前的提高，A股自年初以来一扫去年的阴霾，大幅拉升，呈现普涨格局，表现位居全球主要资本市场首位。沪深两市成交大幅提升，由前期3000亿左右提高到接近万亿。受科创板加速推进的刺激，包括直接受益的资本市场主力券商板块以及与科创直接相关的计算机、半导体、通信等行业受到资金的青睐，板块主题行情轮番演绎；前期受非洲猪瘟影响的养猪板块在猪价大幅上涨的预期下更是迭创新高；在华为、中兴5G屡屡被西方国家排除在外又屡屡突围以及国内5G建设加速推进的消息刺激下，5G板块也轮番上涨，风格上前期超跌股、破净股以及题材股领涨。

受益科创板加速推进影响，相关行业和主题的个股表现活跃。在行业表现上，申万一级行业中表现较好的计算机、农林牧渔和食品饮料，涨幅分别为48.46%、48.42%和43.58%，表现落后的为银行、公用事业、建筑，分别上涨了16.85%、17.8%、18.28%。

4.4.2 报告期内基金的业绩表现

本基金在2019年第一季度的净值增长率为24.55%，同期业绩比较基准收益率为25.00%。

4.5管理人对宏观经济、证券市场及行业走势的简要展望

展望二季度，在科创板即将推出的背景下，叠加减税降费将逐步反映到上市公司利润，上市公司整体业绩有望向好。在美国经济以及全球经济面临下滑的情况下，预计中美贸易纠纷有望得到较好的解决。预计国内外宏观政策友好以及流动性相对宽松有利于市场风险偏好的持续回升。此外从5月份开始A股纳入MSCI以及其他国际主流指数的权重因子提升，预计外资或将保持持续的净流入。总体上我们对二季度的A股市场保持积极的观点，风格上绩优价值类股票有望重新获得资金的青睐。行业上我们继续看好长期受益于中国经济结构转型以及关键领域有待突破的计算机、半导体、通信以及军工资产证券化和科研院所改制可能加速推进的军工等行业。

上证180金融指数由上证180指数中银行、保险、证券、信托等行业构成，基于长期投资、价值投资的理念，投资者或可利用国泰上证180金融ETF联接基金这一资产配置工具，把握中国金融行业长期投资机会。

4.6报告期内基金持有人数或基金资产净值预警说明

无。

§5 投资组合报告

5.1报告期末基金资产组合情况

序号	项目	金额(元)	占基金总资产的比例(%)
1	权益投资	66,546.36	0.00
	其中：股票	66,546.36	0.00
2	基金投资	1,547,788,790.70	94.10
3	固定收益投资	20,000.00	0.00
	其中：债券	20,000.00	0.00
	资产支持证券	-	-
4	贵金属投资	-	-
5	金融衍生品投资	-	-
6	买入返售金融资产	-	-
	其中：买断式回购的买入返售金融资产	-	-
7	银行存款和结算备付金合计	95,866,121.50	5.83
8	其他各项资产	1,168,255.95	0.07
9	合计	1,644,909,714.51	100.00

5.2期末投资目标基金明细

序号	基金名称	基金类型	运作方式	管理人	公允价值	占基金资产净值比例（%）
1	上证180金融交易型开放式指数证券投资基金	股票型	交易型开放式	国泰基金管理有限公司	1,547,788,790.70	94.22

5.3报告期末按行业分类的股票投资组合

代码	行业类别	公允价值（元）	占基金资产净值比例（%）
A	农、林、牧、渔业	-	-
B	采矿业	-	-
C	制造业	66,546.36	0.00
D	电力、热力、燃气及水生产和供应业	-	-
E	建筑业	-	-
F	批发和零售业	-	-
G	交通运输、仓储和邮政业	-	-
H	住宿和餐饮业	-	-
I	信息传输、软件和信息技术服务业	-	-
J	金融业	-	-
K	房地产业	-	-
L	租赁和商务服务业	-	-
M	科学研究和技术服务业	-	-
N	水利、环境和公共设施管理业	-	-
O	居民服务、修理和其他服务业	-	-
P	教育	-	-
Q	卫生和社会工作	-	-
R	文化、体育和娱乐业	-	-
S	综合	-	-
	合计	66,546.36	0.00

5.4报告期末按公允价值占基金资产净值比例大小排序的前十名股票投资明细

序号	股票代码	股票名称	数量(股)	公允价值(元)	占基金资产净值比例(%)
1	603379	三美股份	2,052	66,546.36	0.00

5.5 报告期末按债券品种分类的债券投资组合

序号	债券品种	公允价值(元)	占基金资产净值比例(%)
1	国家债券	-	-
2	央行票据	-	-
3	金融债券	-	-
	其中：政策性金融债	-	-
4	企业债券	-	-
5	企业短期融资券	-	-
6	中期票据	-	-
7	可转债（可交换债）	20,000.00	0.00
8	同业存单	-	-
9	其他	-	-
10	合计	20,000.00	0.00

5.6 报告期末按公允价值占基金资产净值比例大小排序的前五名债券投资明细

序号	债券代码	债券名称	数量(张)	公允价值(元)	占基金资产净值比例(%)
1	110053	苏银转债	200	20,000.00	0.00

5.7报告期末按公允价值占基金资产净值比例大小排序的前十名资产支持证券投资明细

本基金本报告期末未持有资产支持证券。

5.8 报告期末按公允价值占基金资产净值比例大小排序的前五名贵金属投资明细

本基金本报告期末未持有贵金属。

5.9 报告期末按公允价值占基金资产净值比例大小排序的前五名权证投资明细

本基金本报告期末未持有权证。

5.10 报告期末本基金投资的股指期货交易情况说明

5.10.1 报告期末本基金投资的股指期货持仓和损益明细

本基金本报告期末未持有股指期货。

5.10.2 本基金投资股指期货的投资政策

本基金本报告期末投资股指期货。若本基金投资股指期货，本基金将根据风险管理的原则，以套期保值为主要目的，有选择地投资于股指期货。套期保值将主要采用流动性好、交易活跃的期货合约。

本基金在进行股指期货投资时，将通过对证券市场和期货市场运行趋势的研究，并结合股指期货的定价模型寻求其合理的估值水平。

本基金管理人将充分考虑股指期货的收益性、流动性及风险特征，通过资产配置、品种选择，谨慎进行投资，以降低投资组合的整体风险。

法律法规对于基金投资股指期货的投资策略另有规定的，本基金将按法律法规的规定执行。

5.11报告期末本基金投资的国债期货交易情况说明

根据本基金基金合同，本基金不能投资于国债期货。

5.12投资组合报告附注

5.12.1本报告期内基金投资的前十名证券的发行主体没有被监管部门立案调查或在报告编制日前一年受到公开谴责、处罚的情况。

5.12.2基金投资的前十名股票中，没有投资于超出基金合同规定备选股票库之外的情况。

5.12.3其他资产构成

序号	名称	金额(元)
1	存出保证金	762,891.78
2	应收证券清算款	-
3	应收股利	-
4	应收利息	20,782.65
5	应收申购款	384,581.52
6	其他应收款	-
7	待摊费用	-
8	其他	-
9	合计	1,168,255.95

5.12.4报告期末持有的处于转股期的可转换债券明细

本基金本报告期末未持有处于转股期的可转换债券。

5.12.5报告期末前十名股票中存在流通受限情况的说明

序号	股票代码	股票名称	流通受限部分的公允价值(元)	占基金资产净值比例(%)	流通受限情况说明
1	603379	三美股份	66,546.36	0.00	网下新股

§6 开放式基金份额变动

单位：份

本报告期期初基金份额总额	1,557,832,794.96
报告期基金总申购份额	118,208,116.82
减：报告期基金总赎回份额	342,624,994.14
本报告期基金拆分变动份额	-
本报告期期末基金份额总额	1,333,415,917.64

§7 基金管理人运用固有资金投资本基金情况

7.1 基金管理人持有本基金份额变动情况

本报告期内本基金管理人未运用固有资金投资本基金。截至本报告期末，本基金管理人未持有本基金。

7.2 基金管理人运用固有资金投资本基金交易明细

本报告期内，本基金的基金管理人未运用固有资金投资本基金。

§8影响投资者决策的其他重要信息

8.1 报告期内单一投资者持有基金份额比例达到或超过20%的情况

投资者类别	报告期内持有基金份额变化情况					报告期末持有基金情况	
	序号	持有基金份额比例达到或者超过20%的时间区间	期初份额	申购份额	赎回份额	持有份额	份额占比
机构	1	2019年3月8日至2019年3月31日	270,101,171.96	-	-	270,101,171.96	20.26%
产品特有风险							
当基金份额持有人占比过于集中时，可能会因某单一基金份额持有人大额赎回而引发基金份额净值波动风险、基金流动性风险等特定风险。							

§9备查文件目录

9.1备查文件目录

1、国泰上证180金融交易型开放式指数证券投资基金联接基金基金合同
2、国泰上证180金融交易型开放式指数证券投资基金联接基金托管协议
3、关于核准国泰上证180金融交易型开放式指数证券投资基金联接基金募集的批复
4、报告期内披露的各项公告
5、法律法规要求备查的其他文件

9.2存放地点

本基金管理人国泰基金管理有限公司办公地点——上海市虹口区公平路18号8号楼嘉昱大厦16层-19层。

本基金托管人住所。

9.3查阅方式

可咨询本基金管理人；部分备查文件可在本基金管理人公司网站上查阅。
客户服务中心电话：（021）31089000，400-888-8688
客户投诉电话：（021）31089000
公司网址：http://www.gtfund.com

国泰基金管理有限公司
二〇一九年四月二十二日