博时新策略灵活配置混合型证券投资基金

2019年第一季度报告

基金管理人:博时基金管理有限公司
基金托管人:招商银行股份有限公司
报告送出日期:二〇一九年四月二十二日

§1 重要提示

基金管理人的董事会及董事保证本报告所载资料不存在虚假记载、误导性陈述或重大遗漏,并对其内容的真实性、准确性和完整性承担个别及连带责任。

基金托管人招商银行股份有限公司根据本基金合同规定,于2019年4月19日复核了本报告中的财务指标、净值表现和投资组合报告等内容,保证复核内容不存在虚假记载、误导性陈述或者重大遗漏。

基金管理人承诺以诚实信用、勤勉尽责的原则管理和运用基金资产,但不保证基金一定盈利。

基金的过往业绩并不代表其未来表现。投资有风险,投资者在作出投资决策前应仔细阅读本基金的招募说明书。

本报告中财务资料未经审计。

本报告期自2019年1月1日起至3月31日止。

§2 基金产品概况

基金简称	博时新策略混合	
基金主代码	001522	
基金运作方式	契约型开放式	
基金合同生效日	2015年11月23日	
报告期末基金份额总额	189,771,647.65份	
投资目标	本基金通过对多种投资策略的有机结合,在有效控制风险的前提下,力争为基金持有人获取长期持续稳定的投资回报。	
投资策略	本基金通过自上而下和自下而上相结合、定性分析和定量分析互相补充的方法,在股票、债券和现金等资产类之间进行相对稳定的适度配置,强调通过自上而下的宏观分析与自下而上的市场趋势分析有机结合进行前瞻性的决策。	
业绩比较基准	一年期银行定期存款利率(税后)+3%	
风险收益特征	本基金为混合型基金,其预期收益及预期风险水平低于股票型基金,高于债券型基金及货币市场基金,属于中高收益/风险特征的基金。	
基金管理人	博时基金管理有限公司	
基金托管人	招商银行股份有限公司	
下属分级基金的基金简称	博时新策略混合A	博时新策略混合C
下属分级基金的交易代码	001522	001523
报告期末下属分级基金的份额总额	189,771,647.65份	–份

§3 主要财务指标和基金净值表现

3.1 主要财务指标

单位:人民币元

主要财务指标	报告期(2019年1月1日–2019年3月31日)	
	博时新策略混合A	博时新策略混合C
1.本期已实现收益	15,325,520.38	6.58
2.本期利润	11,861,344.16	1.04
3.加权平均基金份额本期利润	0.0187	0.0012
4.期末基金资产净值	210,951,745.01	0.00
5.期末基金份额净值	1.1116	0.0000

注:本期已实现收益指基金本期利息收入、投资收益、其他收入(不含公允价值变动收益)扣除相关费用后的余额,本期利润为本期已实现收益加上本期公允价值变动收益。

所述基金业绩指标不包括持有人认购或交易基金的各项费用,计入费用后实际收益水平要低于所列数字。

3.2 基金净值表现

3.2.1本报告期基金份额净值增长率及其与同期业绩比较基准收益率的比较

1. 博时新策略混合A:

阶段	净值增长率①	净值增长率标准差②	业绩比较基准收益率③	业绩比较基准收益率标准差④	①–③	②–④
过去三个月	1.70%	0.08%	1.11%	0.02%	0.59%	0.06%

2. 博时新策略混合C:

阶段	净值增长率①	净值增长率标准差②	业绩比较基准收益率③	业绩比较基准收益率标准差④	①–③	②–④
过去三个月	0.09%	0.09%	0.26%	0.01%	–0.17%	0.08%

3.2.2自基金合同生效以来基金累计净值增长率变动及其与同期业绩比较基准收益率变动的比较

1. 博时新策略混合A:

2. 博时新策略混合C:



注:C类份额于2016年3月11日全部赎回,于2019年2月15日开始有份额,又于2019年3月8日全部赎回。自2016年3月14日起至2019年2月14日,和自2019年3月11日起,本基金C类无份额。

§4 管理人报告

4.1 基金经理(或基金经理小组)简介

姓名	职务	任本基金的基金经理期限		证券从业年限	说明
		任职日期	离任日期		
杨永光	绝对收益投资部副总经理/基金经理	2018–02–06	–	17.5	杨永光先生,硕士。1993年至1997年先后在桂林电器科学研究所、深圳迈瑞生物医疗电子股份公司工作。2001年起在国海证券历任债券研究员、债券投资经理助理、高级投资经理、投资主办人。2011年加入博时基金管理有限公司。历任投资经理、博时稳定价值债券投资基金(2014年2月13日–2015年5月22日)、上证企债30交易型开放式指数证券投资基金 (2013年7月11日–2016年4月25日)、博时天颐债券型证券投资基金(2012年2月29日–2016年8月1日)、博时招财一号大数据保本混合型证券投资基金(2015年4月29日–2016年8月1日)、博时新机遇混合型证券投资基金(2015年9月11日–2016年9月29日)的基金经理、固定收益总部公募基金组投资副总监、股票投资部绝对收益组投资副总监、博时泰安债券型证券投资基金(2016年12月21日–2018年3月8日)、博时优势收益信用债债券型证券投资基金(2014年9月15日–2018年3月9日)、博时景兴纯债债券型证券投资基金(2016年5月20日–2018年3月15日)、博时富宁纯债债券型证券投资基金 (2016年8月17日–2018年3月15日)、博时臻选纯债债券型证券投资基金 (2016年11月7日–2018年3月15日)、博时聚源纯债债券型证券投资基金 (2017年2月9日–2018年3月15日)、博时华盈纯债债券型证券投资基金 (2017年3月9日–2018年3月15日)、博时富瑞纯债债券型证券投资基金 (2017年3月3日–2018年4月9日)、博时富益纯债债券型证券投资基金 (2016年11月4日–2018年5月9日)、博时广利纯债债券型证券投资基金 (2017年2月16日–2018年5月17日)、博时广利纯债3个月定期开放债券型发起式证券投资基金(2018年5月18日–2018年5月28日)、博时保泽保本混合型证券投资基金(2016年4月7日–2018年6月16日)、博时保泰保本混合型证券投资基金(2016年6月24日–2018年7月23日)、博时保丰保本混合型证券投资基金(2016年6月6日–2018年8月9日)、博时富海纯债债券型证券投资基金(2017年3月6日–2018年8月23日)、博时富华纯债债券型证券投资基金(2016年11月25日–2018年9月19日)、博时新机遇混合型证券投资基金(2018年2月6日–2018年9月27日)、博时招财二号大数据保本混合型证券投资基金(2016年8月9日–2018年9月28日)、博时境源保本混合型证券投资基金(2015年12月18日–2019年3月2日)的基金经理。现任绝对收益投资部副总经理兼博时鑫丰灵活配置混合型证券投资基金(2016年12月27日—至今)、博时鑫泰灵活配置混合型证券投资基金(2017年1月10日—至今)、博时鑫惠灵活配置混合型证券投资基金(2017年1月23日—至今)、博时新策略灵活配置混合型证券投资基金(2018年2月6日—至今)、博时颐泰混合型证券投资基金(2018年7月23日—至今)的基金经理。
王曦	基金经理	2015–11–23	–	10.8	王曦女士,硕士。2008年加入博时基金管理有限公司。历任研究助理、研究员兼投资分析员、研究员、投资助理、博时新起点灵活配置混合型证券投资基金(2015年9月7日–2016年10月17日)、博时新趋势灵活配置混合型证券投资基金(2015年9月7日–2017年3月10日)、博时灵活配置混合型证券投资基金 (2015年9月7日–2017年8月1日)、博时新机遇混合型证券投资基金(2018年2月6日–2018年9月27日)的基金经理。现任博时新策略灵活配置混合型证券投资基金(2015年11月23日—至今)、博时新收益灵活配置混合型证券投资基金(2016年2月4日—至今)、博时新价值灵活配置混合型证券投资基金 (2016年3月18日—至今)、博时鑫源灵活配置混合型证券投资基金(2016年8月24日—至今)、博时鑫瑞灵活配置混合型证券投资基金(2016年10月13日—至今)、博时鑫泽灵活配置混合型证券投资基金(2016年10月17日—至今)、博时鑫丰灵活配置混合型证券投资基金(2016年12月21日—至今)、博时鑫泰灵活配置混合型证券投资基金(2017年1月10日—至今)、博时鑫惠灵活配置混合型证券投资基金(2017年1月23日—至今)的基金经理。

注:上述任职日期、离任日期根据本基金管理人对外披露的任免日期填写。证券从业的含义遵从行业协会《证券业从业人员资格管理办法》的相关规定。

4.2管理人对报告期内本基金运作遵规守信情况的说明

在本报告期内,本基金管理人严格遵循了《中华人民共和国证券投资基金法》及其各项实施细则、本基金基金合同和其他相关法律法规的规定,并本着诚实信用、勤勉尽责、取信于市场、取信于社会的原则管理和运用基金资产,为基金持有人谋求最大利益。本报告期内,由于证券市场波动等原因,本基金曾出现个别投资监控指标超标的情况,基金管理人在规定期限内进行了调整,对基金份额持有人利益未造成损害。

4.3 公平交易专项说明

4.3.1 公平交易制度的执行情况

报告期内,本基金管理人严格执行了《证券投资基金管理公司公平交易制度指导意见》和公司制定的公平交易相关制度。

4.3.2异常交易行为的专项说明

报告期内未发现本基金存在异常交易行为。

4.4报告期内基金投资策略和运作分析

长期看,中国面临国内经济增长模式的切换,中国经济增速调整至6%–6.5%之间,从高增速向高质量转变。国内拥有核心竞争力、具备长期成长价值的企业,将会在这一过程中,得到更多的社会资源,也得到长期资金的认可,获取很好的投资回报。2018年去杠杆、海外加息、中美贸易摩擦、个别行业的改革等出现了超预期的事件和政策,导致市场的中长期混乱,市场估值大幅调整。从政策角度来看,自去年四季度开始,货币政策、民营企业政策、减税降费等陆续出台,短期没有负面因素影响市场预期;从基本面角度来看,市场普遍预期2019年中下旬经济企稳;从流动性角度来看,降准后市场融资水平持续下降,汇率稳定,MSCI纳入比例确定提高到20%;从估值角度来看,当前沪深300的TTM市盈率在14X左右,处于历史估值的60%分位(时间分布),处于合理位置。随着PMI、社融数据的披露,市场对经济预期逐步调整,预期差修正最大的阶段已经过去,后续将持续跟踪观察政策、流动性、基本面的预期差情况。短期,个股逐步向一季报业绩符合预期或超预期个股集中。

4.5 报告期内基金的业绩表现

截至2019年03月31日,本基金A类基金份额净值为1.1116元,份额累计净值为1.1641元,无C类份额。报告期内,本基金A类基金份额净值增长率为,1.70%,同期业绩基准增长率1.11%,本基金C类基金份额净值增长率为0.09%,同期业绩基准增长率0.26%。

4.6报告期内基金持有人数或基金资产净值预警说明

无。

§5 投资组合报告

5.1 报告期末基金资产组合情况

序号	项目	金额(元)	占基金总资产的比例(%)
1	权益投资	16,839,760.36	7.78
	其中:股票	16,839,760.36	7.78
2	基金投资	–	–
3	固定收益投资	90,468,000.00	41.80
	其中:债券	90,468,000.00	41.80
	资产支持证券	–	–
4	贵金属投资	–	–
5	金融衍生品投资	–	–
6	买入返售金融资产	82,000,000.00	37.89
	其中:买断式回购的买入返售金融资产	–	–
7	银行存款和结算备付金合计	24,909,935.80	11.51
8	其他各项资产	2,195,615.28	1.01
9	合计	216,413,311.44	100.00

5.2 报告期末按行业分类的股票投资组合

代码	行业类别	公允价值(元)	占基金资产净值比例(%)
A	农、林、牧、渔业	–	–
B	采矿业	481,740.00	0.23
C	制造业	12,569,662.36	5.96
D	电力、热力、燃气及水生产和供应业	–	–
E	建筑业	–	–
F	批发和零售业	–	–
G	交通运输、仓储和邮政业	1,098,154.00	0.52
H	住宿和餐饮业	–	–
I	信息传输、软件和信息技术服务业	1,176,022.00	0.56
J	金融业	1,514,182.00	0.72
K	房地产业	–	–
L	租赁和商务服务业	–	–
M	科学研究和技术服务业	–	–
N	水利、环境和公共设施管理业	–	–
O	居民服务、修理和其他服务业	–	–
P	教育	–	–
Q	卫生和社会工作	–	–
R	文化、体育和娱乐业	–	–
S	综合	–	–
	合计	16,839,760.36	7.98

5.3 报告期末按公允价值占基金资产净值比例大小排序的前十名股票投资明细

序号	股票代码	股票名称	数量(股)	公允价值(元)	占基金资产净值比例(%)
1	002475	立讯精密	130,900	3,246,320.00	1.54
2	600438	通威股份	139,400	1,695,104.00	0.80
3	000338	潍柴动力	104,100	1,233,585.00	0.58
4	600004	白云机场	74,300	1,098,154.00	0.52
5	002236	大华股份	61,600	1,011,472.00	0.48
6	000063	中兴通讯	34,200	998,640.00	0.47
7	000001	平安银行	70,600	905,092.00	0.43
8	002422	科伦药业	29,900	865,605.00	0.41
9	600346	恒力股份	40,200	743,700.00	0.35
10	600031	三一重工	57,700	737,406.00	0.35

5.4 报告期末按债券品种分类的债券投资组合

序号	债券品种	公允价值(元)	占基金资产净值比例(%)
1	国家债券	39,984,000.00	18.95
2	央行票据	–	–
3	金融债券	50,005,000.00	23.70
	其中:政策性金融债	50,005,000.00	23.70
4	企业债券	–	–
5	企业短期融资券	–	–
6	中期票据	–	–
7	可转债(可交换债)	479,000.00	0.23
8	同业存单	–	–
9	其他	–	–
10	合计	90,468,000.00	42.89

5.5 报告期末按公允价值占基金资产净值比例大小排序的前五名债券投资明细

序号	债券代码	债券名称	数量(张)	公允价值(元)	占基金资产净值比例(%)
1	018005	国开1701	500,000	50,005,000.00	23.70
2	019611	19国债01	400,000	39,984,000.00	18.95
3	110053	苏银转债	2,730	273,000.00	0.13
4	110054	通威转债	2,060	206,000.00	0.10

5.6 报告期末按公允价值占基金资产净值比例大小排序的前十名资产支持证券投资明细

本基金本报告期末未持有资产支持证券。

5.7 报告期末按公允价值占基金资产净值比例大小排序的前五名贵金属投资明细

本基金本报告期末未持有贵金属。

5.8报告期末按公允价值占基金资产净值比例大小排序的前五名权证投资明细

本基金本报告期末未持有权证投资。

5.9 报告期末本基金投资的股指期货交易情况说明

本基金本报告期末未持有股指期货。

5.10报告期末本基金投资的国债期货交易情况说明

本基金本报告期末未持有国债期货。

5.11投资组合报告附注

5.11.1报告期内基金投资的前十名证券的发行主体没有被监管部门立案调查,或在报告编制日前一年内受到公开谴责、处罚。

5.11.2报告期内基金投资的前十名股票中,没有投资超出基金合同规定备选股票库之外的股票。

5.11.3其他资产构成

序号	名称	金额(元)
1	存出保证金	62,768.90
2	应收证券清算款	–
3	应收股利	–
4	应收利息	2,132,846.38
5	应收申购款	–
6	其他应收款	–
7	待摊费用	–
8	其他	–
9	合计	2,195,615.28

5.11.4报告期末持有的处于转股期的可转换债券明细

本基金本报告期末未持有处于转股期的可转换债券。

5.11.5报告期末前十名股票中存在流通受限情况的说明

本基金本报告期末前十名股票中不存在流通受限情况。

5.11.6投资组合报告附注的其他文字描述部分

由于四舍五入的原因,分项之和与合计项之间可能存在尾差。

§6 开放式基金份额变动

单位:份

项目	博时新策略混合A	博时新策略混合C
本报告期期初基金份额总额	675,202,641.78	–
报告期基金总申购份额	66,911.82	903.18
减:报告期基金总赎回份额	485,497,905.95	903.18
报告期基金拆分变动份额	–	–
本报告期期末基金份额总额	189,771,647.65	–

§7基金管理人运用固有资金投资本基金情况

7.1 基金管理人持有本基金份额变动情况

基金管理人未持有本基金份额。

7.2 基金管理人运用固有资金投资本基金交易明细

报告期内基金管理人未发生运用固有资金申购、赎回或者买卖本基金的情况。

§8 影响投资者决策的其他重要信息

8.1 报告期内单一投资者持有基金份额比例达到或超过20%的情况

投资者类别	报告期内持有基金份额变化情况					报告期末持有基金情况	
	序号	持有基金份额比例达到或者超过20%的时间区间	期初份额	申购份额	赎回份额	持有份额	份额占比
机构	1	2019–01–01~2019–03–31	674,990,466.92	–	485,435,922.33	189,554,544.59	99.89%
产品特有风险							

本报告期内,本基金出现单一份额持有人持有基金份额占比超过20%的情况,当该基金份额持有人选择大比例赎回时,可能引发巨额赎回。若发生巨额赎回而本基金没有足够现金时,存在一定的流动性风险;为应对巨额赎回而进行投资标的变现时,可能存在仓位调整困难,甚至对基金份额净值造成不利影响。基金经理会对可能出现的巨额赎回情况进行充分准备并做好流动性管理,但当基金出现巨额赎回并被全部确认时,申请赎回的基金份额持有人有可能面临赎回款项被延缓支付的风险,未赎回的基金份额持有人有可能承担短期内基金资产变现冲击成本对基金份额净值产生的不利影响。

本基金出现单一份额持有人持有基金份额占比超过20%的情况,根据基金合同相关约定,该份额持有人可以独立向基金管理人申请召开基金份额持有人大会,并有权自行召集基金份额持有人大会。该基金份额持有人可以根据自身需要独立提出持有人大会议案并就相关事项进行表决。基金管理人会对该议案的合理性进行评估,充分向所有基金份额持有人揭示议案的相关风险。

在极端情况下,当持有基金份额占比较高的基金份额持有人大量赎回本基金时,可能导致在其赎回后本基金资产规模连续六十个工作日低于5000万元,基金还可能面临转换运作方式、与其他基金合并或者终止基金合同等情形。

此外,当单一基金份额持有人所持有的基金份额已经达到或超过本基金规模的50%或者接受某笔或者某些申购或转换转入申请有可能导致单一投资者持有基金份额的比例达到或者超过50%时,本基金管理人可拒绝该持有人对本基金基金份额提出的申购及转换转入申请。

8.2 影响投资者决策的其他重要信息

博时基金管理有限公司是中国内地首批成立的五家基金管理公司之一。“为国民创造财富”是博时的使命。博时的投资理念是“做投资价值的发现者”。截至2019年3月31日,博时基金公司共管理183只开放式基金,并受全国社会保障基金理事会委托管理部分社保基金,以及多个企业年金账户,管理资产总规模逾9462亿元人民币,剔除货币基金与短期理财债券基金后,博时基金公募资产管理总规模逾2681亿元人民币,累计分红逾946亿元人民币,是目前我国资产管理规模最大的基金公司之一。

1、基金业绩

根据银河证券基金研究中心统计,截至2019年1季末:

博时旗下权益类基金业绩表现突出,50只产品(各类份额分开计算,不含QDII,下同)今年来净值增长率银河同类排名在前1/2,27只银河同类排名在前1/4,11只银河同类排名在前1/10。其中,博时回报灵活配置混合、博时乐臻定期开放混合今年来净值增长率分别在147只、64只同类产品中排名第1,博时弘泰定期开放混合、博时文体娱乐主题混合今年来净值增长率分别在64只、32只同类产品中排名第2,博时量化平衡混合今年来净值增长率在107只同类产品中排名第3,博时特许价值混合(A类)、博时裕益灵活配置混合、博时新兴成长混合、博时睿利事件驱动灵活配置混合(LOF)、博时颐泰混合(C类)今年来净值增长率排名在银河同类前1/10,博时睿远事件驱动灵活配置混合(LOF)、博时颐泰混合(A类)、博时厚泽回报灵活配置混合(A/C类)、博时新起点灵活配置混合(A/C类)、博时新兴消费主题混合、博时互联网主题灵活配置混合、博时鑫源灵活配置混合(C类)、博时裕隆灵活配置混合、博时鑫泽灵活配置混合(C类)、博时医疗保健行业混合、博时弘盈定期开放混合(A/C类)、博时战略新兴产业混合等基金今年来净值增长率排名在银河同类前1/4。

博时固定收益类基金业绩持续亮眼,有65只产品(各类份额分开计算,不含QDII,下同)今年来净值增长率银河同类排名前1/2,32只银河同类排名在前1/4,14只银河同类排名在前1/10。债券型基金中,博时转债增强债券(C类)今年来净值增长率在同类产品中排名第1,博时安弘一年定期开放债券(A类)今年来净值增长率在245只同类产品中排名第3,博时富兴纯债3个月定期开放债券发起式、博时安康18个月定期开放债券(LOF)、博时岁岁增利一年定期开放债券今年来净值增长率分别在245只同类产品中排名第8、第12、第21,博时安弘一年定期开放债券(C类)在65只同类产品中排名第4,博时富瑞纯债债券今年来净值增长率分别在356只同类产品中排名第18,博时信用债券(A/B类)同类排名在前1/10,博时转债增强债券(A类)、博时信用债券(C类)、博时双月薪定期支付债券、博时月月薪定期支付债券、博时稳健回报债券(LOF)(A/C类)、博时安盈债券(A/C类)、博时信用债纯债债券(A类)、博时安盈债券(A类)等基金今年来净值增长率在同类产品中排名前1/4。货币型基金中,博时合惠货币(A/B类)今年来净值增长率在同类产品中排名前1/10,博时现金宝货币(B类) 今年来净值增长率在同类产品中排名前1/8,博时现金宝货币(A类) 今年来净值增长率在同类产品中排名前1/6。

商品型基金当中,博时黄金ETF联接A类今年来净值增长率同类排名第1,博时黄金ETF联接(C类) 今年来净值增长率同类排名第2。

QDII基金方面,博时亚洲票息收益债券 (美元) 今年来净值增长率在29只同类产品中排名第4,博时亚洲票息收益债券今年来净值增长率在22只同类产品中排名第5 。

2、其他大事件

2019年3月21日,由证券时报主办的第六届中国机构投资者峰会暨财富管理国际论坛在北京隆重举行,同时第十四届中国基金业明星基金奖和中国公募基金首届英华奖也随之揭晓。博时基金凭借出色的资产管理能力和优秀的业绩表现,一举摘得 “2018年度十大明星基金公司”称号。在英华奖的评选中,博时基金在获评“2018年度最佳电商业务发展基金公司”奖的同时,还凭借博时基金20周年品牌传播项目拿下了“2018年度最佳营销策划案例(最佳综合)”奖。此外,博时慈善基金会公益助学项目获得了“2018年度最佳社会公益实践案例”。在产品奖方面,助力央企结构转型和改革的博时央企结构调整ETF获评英华奖“2018年度最佳创新基金产品”;博时裕瑞纯债债券获得“2018年度普通债券型明星基金”奖;博时宏观回报债券则凭借同类可比基金第一的佳绩喜获“2018年度积极债券型明星基金”奖;博时亚洲票息收益债券(QDII)、博时双月薪定期支付债券双双以过去五年稳居同类前列的好成绩分别拿下“五年持续回报QDII明星基金”、“五年持续回报普通债券型明星基金”称号;博时裕恒纯债债券则摘得“三年期持续回报普通债券型明星基金”。

2019年2月25日,博时国际在“投资洞见与委托”(Insights&Mandate)举办的第二届专业投资奖评选活动中荣获“2019年度最佳机构法人投资经理”,并凭借博时国际于2018年5月10日共同成立的“博时–东方红大中华债券基金”获“最佳创新产品”大奖。

2019年1月23日,由深圳市福田区金融发展事务署首届举办的 “香蜜湖金融科技创新奖”颁奖典礼在深圳福田隆重举行,《博时基金基于大数据技术升级量化投资技术》项目荣获优秀项目奖,博时基金采用金融科技为业务赋能的创新发展成果获得行业和地方政府高度认可。

2019年1月11日,中央国债登记结算有限责任公司(以下简称“中债登”)公布了《2018年度中债优秀成员评选结果》。凭借在债券市场上的深厚积淀和优异的投研业绩,博时基金获评年度“优秀资产管理人”称号,全行业获此殊荣的基金公司仅有10家。

§9备查文件目录

9.1备查文件目录

9.1.1 中国证监会批准博时新策略灵活配置混合型证券投资基金设立的文件

9.1.2《博时新策略灵活配置混合型证券投资基金基金合同》

9.1.3《博时新策略灵活配置混合型证券投资基金托管协议》

9.1.4 基金管理人业务资格批件、营业执照和公司章程

9.1.5博时新策略灵活配置混合型证券投资基金各年度审计报告正本

9.1.6 报告期内在指定报刊上各项公告的原稿

9.2存放地点

基金管理人、基金托管人处

9.3查阅方式

投资者可在营业时间免费查阅,也可按工本费购买复印件

投资者对本报告书如有疑问,可咨询本基金管理人博时基金管理有限公司

博时一线通:95105568(免长途话费)

博时基金管理有限公司
二〇一九年四月二十二日

博时新价值灵活配置混合型证券投资基金

2019年第一季度报告

基金管理人:博时基金管理有限公司
基金托管人:中国民生银行股份有限公司
报告送出日期:二〇一九年四月二十二日

§1 重要提示

基金管理人的董事会及董事保证本报告所载资料不存在虚假记载、误导性陈述或重大遗漏,并对其内容的真实性、准确性和完整性承担个别及连带责任。

基金托管人中国民生银行股份有限公司根据本基金合同规定,于2019年4月19日复核了本报告中的财务指标、净值表现和投资组合报告等内容,保证复核内容不存在虚假记载、误导性陈述或者重大遗漏。

基金管理人承诺以诚实信用、勤勉尽责的原则管理和运用基金资产,但不保证基金一定盈利。

基金的过往业绩并不代表其未来表现。投资有风险,投资者在作出投资决策前应仔细阅读本基金的招募说明书。

本报告中财务资料未经审计。

本报告期自2019年1月1日起至3月8日止。

§2 基金产品概况

基金简称	博时新价值混合	
基金主代码	002104	
基金运作方式	契约型开放式	
基金合同生效日	2016年3月18日	
报告期末基金份额总额	5,185,089.94份	
投资目标	本基金通过对多种投资策略的有机结合,在有效控制风险的前提下,力争为基金持有人获取长期持续稳定的投资回报。	
投资策略	本基金通过自上而下和自下而上相结合、定性分析和定量分析互相补充的方法,在股票、债券和现金等资产类之间进行相对稳定的适度配置,强调通过自上而下的宏观分析与自下而上的市场趋势分析有机结合进行前瞻性的决策。	
业绩比较基准	沪深300指数收益率×50% +中证综合债指数收益率×50%	
风险收益特征	本基金为混合型基金,其预期收益及预期风险水平低于股票型基金,高于债券型基金及货币市场基金,属于中高收益/风险特征的基金。	
基金管理人	博时基金管理有限公司	
基金托管人	中国民生银行股份有限公司	
下属分级基金的基金简称	博时新价值混合A	博时新价值混合C
下属分级基金的交易代码	002104	002105
报告期末下属分级基金的份额总额	5,181,565.56份	3,524.38份

§3 主要财务指标和基金净值表现

3.1 主要财务指标

单位:人民币元

主要财务指标	报告期(2019年1月1日–2019年3月8日)	
	博时新价值混合A	博时新价值混合C
1.本期已实现收益	–3,092.47	–2.65
2.本期利润	–3,259.84	–4.48
3.加权平均基金份额本期利润	–0.0006	–0.0006
4.期末基金资产净值	5,256,806.70	3,566.24
5.期末基金份额净值	1.0145	1.0119

注:本期已实现收益指基金本期利息收入、投资收益、其他收入(不含公允价值变动收益)扣除相关费用后的余额,本期利润为本期已实现收益加上本期公允价值变动收益。

所述基金业绩指标不包括持有人认购或交易基金的各项费用,计入费用后实际收益水平要低于所列数字。

3.2 基金净值表现

3.2.1本报告期基金份额净值增长率及其与同期业绩比较基准收益率的比较

1. 博时新价值混合A:

阶段	净值增长率①	净值增长率标准差②	业绩比较基准收益率③	业绩比较基准收益率标准差④	①–③	②–④
过去三个月	–0.06%	0.01%	10.95%	0.78%	–11.01%	–0.77%

2. 博时新价值混合C:

阶段	净值增长率①	净值增长率标准差②	业绩比较基准收益率③	业绩比较基准收益率标准差④	①–③	②–④
过去三个月	–0.07%	0.01%	10.95%	0.78%	–11.02%	–0.77%

3.2.2自基金合同生效以来基金累计净值增长率变动及其与同期业绩比较基准收益率变动的比较

1. 博时新价值混合A:



2. 博时新价值混合C:



§4 管理人报告

4.1 基金经理(或基金经理小组)简介

姓名	职务	任本基金的基金经理期限		证券从业年限	说明
		任职日期	离任日期		
过钧	公司董事总经理/固定收益总部指数与创新组负责人/基金经理	2016–03–29	–	17.8	过钧先生,硕士。1995年起先后在上海工艺品进出口公司、德国德累斯顿银行上海分行、美国Lowes食品有限公司、美国通用电气公司、华夏基金固定收益部工作。2005年加入博时基金管理有限公司。历任博时稳定价值债券投资基金(2005年8月24日–2010年8月4日)基金经理、固定收益部副总经理、博时转债增强债券型证券投资基金(2010年11月24日–2013年9月25日)、博时亚洲票息收益债券型证券投资基金(2013年2月1日–2014年4月2日)、博时裕祥分级债券型证券投资基金(2014年1月8日–2014年6月10日)、博时双债增强债券型证券投资基金(2013年9月13日–2015年7月16日)、博时新财富混合型证券投资基金(2015年6月24日–2016年7月4日)、博时新机遇混合型证券投资基金(2016年3月29日–2018年2月6日)、博时新策略灵活配置混合型证券投资基金(2016年8月1日–2018年2月6日)、博时稳健回报债券型证券投资基金(LOF)(2014年6月10日–2018年4月23日)、博时双债增强债券型证券投资基金(2016年10月24日–2018年5月5日)、博时鑫润灵活配置混合型证券投资基金(2017年2月10日–2018年5月21日)、博时鑫和灵活配置混合型证券投资基金(2017年12月13日–2018年6月16日)、博时鑫惠灵活配置混合型证券投资基金(2017年1月10日–2018年7月30日)的基金经理、固定收益总部公募基金组负责人。现任公司董事总经理兼固定收益总部指数与创新组负责人、博时信用债券投资基金(2009年6月10日—至今)、博时新收益灵活配置混合型证券投资基金(2016年2月29日—至今)、博时新价值灵活配置混合型证券投资基金(2016年3月29日—至今)、博时鑫源灵活配置混合型证券投资基金 (2016年9月6日—至今)、博时乐臻定期开放混合型证券投资基金 (2016年9月29日—至今)、博时新起点灵活配置混合型证券投资基金(2016年10月17日—至今)、博时鑫瑞灵活配置混合型证券投资基金 (2017年2月10日—至今)、博时中债3-5年进出口行债券指数证券投资基金(2018年12月25日—至今)、博时转债增强债券型证券投资基金(2019年1月28日—至今)的基金经理。
王曦	基金经理	2016–03–18	–	10.8	王曦女士,硕士。2008年加入博时基金管理有限公司。历任研究助理、研究员兼投资分析员、研究员、投资助理、博时新起点灵活配置混合型证券投资基金(2015年9月7日–2016年10月17日)、博时新趋势灵活配置混合型证券投资基金(2015年9月7日–2017年3月10日)、博时灵活配置混合型证券投资基金(2015年9月7日–2017年8月1日)、博时新机遇混合型证券投资基金(2018年2月6日–2018年9月27日)的基金经理。现任博时新策略灵活配置混合型证券投资基金 (2015年11月23日—至今)、博时新收益灵活配置混合型证券投资基金 (2016年2月4日—至今)、博时新价值灵活配置混合型证券投资基金(2016年3月18日—至今)、博时鑫源灵活配置混合型证券投资基金(2016年8月24日—至今)、博时鑫瑞灵活配置混合型证券投资基金(2016年10月13日—至今)、博时鑫泽灵活配置混合型证券投资基金(2016年10月17日—至今)、博时鑫丰灵活配置混合型证券投资基金(2016年12月21日—至今)、博时鑫泰灵活配置混合型证券投资基金(2017年1月10日—至今)、博时鑫惠灵活配置混合型证券投资基金(2017年1月23日—至今)的基金经理。

注:上述任职日期、离任日期根据本基金管理人对外披露的任免日期填写。证券从业的含义遵从行业协会《证券业从业人员资格管理办法》的相关规定。

4.2管理人对报告期内本基金运作遵规守信情况的说明

在本报告期内,本基金管理人严格遵循了《中华人民共和国证券投资基金法》及其各项实施细则、本基金基金合同和其他相关法律法规的规定,并本着诚实信用、勤勉尽责、取信于市场、取信于社会的原则管理和运用基金资产,为基金持有人谋求最大利益。本报告期内,由于证券市场波动等原因,本基金曾出现个别投资监控指标超标的情况,基金管理人在规定期限内进行了调整,对基金份额持有人利益未造成损害。

4.3 公平交易专项说明

4.3.1 公平交易制度的执行情况

报告期内,本基金管理人严格执行了《证券投资基金管理公司公平交易制度指导意见》和公司制定的公平交易相关制度。

4.3.2异常交易行为的专项说明

报告期内未发现本基金存在异常交易行为。

4.4报告期内基金投资策略和运作分析

长期看,中国面临国内经济增长模式的切换,中国经济增速调整至6%–6.5%之间,从高增速向高质量转变。国内拥有核心竞争力、具备长期成长价值的企业,将会在这一过程中,得到更多的社会资源,也得到长期资金的认可,获取很好的投资回报。2018年去杠杆、海外加息、中美贸易摩擦、个别行业的改革等出现了超预期的事件和政策,导致市场的中长期混乱,市场估值大幅调整。从政策角度来看,自去年四季度开始,货币政策、民营企业政策、减税降费等陆续出台,短期没有负面因素影响市场预期;从基本面角度来看,市场普遍预期2019年中下旬经济企稳;从流动性角度来看,降准后市场融资水平持续下降,汇率稳定,MSCI纳入比例确定提高到20%;从估值角度来看,当前沪深300的TTM市盈率在14X左右,处于历史估值的60%分位(时间分布),处于合理位置。随着PMI、社融数据的披露,市场对经济预期逐步调整,预期差修正最大的阶段已经过去,后续将持续跟踪观察政策、流动性、基本面的预期差情况。短期,个股逐步向一季报业绩符合预期或超预期个股集中。

4.5 报告期内基金的业绩表现

截至2019年03月08日,本基金A类基金份额净值为1.0145元,份额累计净值为1.0248元,本基金C类基金份额净值为1.0119元,份额累计净值为1.0197元。报告期内,本基金A类基金份额净值增长率为–0.06%,本基金C类基金份额净值增长率为–0.07%,同期业绩基准增长率10.95%。

4.6报告期内基金持有人数或基金资产净值预警说明

无。

§5 投资组合报告

5.1 报告期末基金资产组合情况

序号	项目	金额(元)	占基金总资产的比例(%)
1	权益投资	–	–
	其中:股票	–	–
2	基金投资	–	–
3	固定收益投资	–	–
	其中:债券	–	–
	资产支持证券	–	–
4	贵金属投资	–	–
5	金融衍生品投资	–	–
6	买入返售金融资产	–	–
	其中:买断式回购的买入返售金融资产	–	–
7	银行存款和结算备付金合计	4,596,148.30	83.29
8	其他各项资产	921,924.76	16.71
9	合计	5,518,073.06	100.00

5.2 报告期末按行业分类的股票投资组合

本基金本报告期末未持有股票。

5.3 报告期末按公允价值占基金资产净值比例大小排序的前十名股票投资明细

本基金本报告期末未持有股票。

5.4 报告期末按债券品种分类的债券投资组合

本基金本报告期末未持有债券。

5.5 报告期末按公允价值占基金资产净值比例大小排序的前五名债券投资明细

本基金本报告期末未持有债券。

5.6 报告期末按公允价值占基金资产净值比例大小排序的前十名资产支持证券投资明细

本基金本报告期末未持有资产支持证券。

5.7 报告期末按公允价值占基金资产净值比例大小排序的前五名贵金属投资明细

本基金本报告期末未持有贵金属。

5.8报告期末按公允价值占基金资产净值比例大小排序的前五名权证投资明细

本基金本报告期末未持有权证投资。

5.9 报告期末本基金投资的股指期货交易情况说明

本基金本报告期末未持有股指期货。

5.10报告期末本基金投资的国债期货交易情况说明

本基金本报告期末未持有国债期货。

5.11投资组合报告附注

5.11.1报告期内,基金投资的前十名证券的发行主体没有出现被监管部门立案调查,或在报告编制日前一年内受到公开谴责、处罚的情形。

5.11.2报告期内基金投资的前十名股票中,没有投资超出基金合同规定备选股票库之外的股票。

5.11.3其他资产构成

序号	名称	金额(元)
1	存出保证金	37,399.90
2	应收证券清算款	–
3	应收股利	–
4	应收利息	7,934.95
5	应收申购款	49.96
6	其他应收款	–
7	待摊费用	–
8	其他	876,539.95
9	合计	921,924.76

5.11.4报告期末持有的处于转股期的可转换债券明细

报告期末未持有处于转股期的可转换债券。

5.11.5报告期末前十名股票中存在流通受限情况的说明

报告期末前十名股票中不存在流通受限情况。

5.11.6投资组合报告附注的其他文字描述部分

由于四舍五入的原因,分项之和与合计项之间可能存在尾差。

§6 开放式基金份额变动

单位:份

项目	博时新价值混合A	博时新价值混合C
本报告期期初基金份额总额	5,448,544.03	23,049.67
报告期基金总申购份额	32,888.85	1,204.87
减:报告期基金总赎回份额	299,867.32	20,730.16
报告期基金拆分变动份额	–	–
本报告期期末基金份额总额	5,181,565.56	3,524.38

§7基金管理人运用固有资金投资本基金情况

7.1 基金管理人持有本基金份额变动情况

基金管理人未持有本基金份额。

7.2 基金管理人运用固有资金投资本基金交易明细

报告期内基金管理人未发生运用固有资金申购、赎回或者买卖本基金的情况。

§8 影响投资者决策的其他重要信息

8.1 报告期内单一投资者持有基金份额比例达到或超过20%的情况

投资者类别	报告期内持有基金份额变化情况					报告期末持有基金情况	
	序号	持有基金份额比例达到或者超过20%的时间区间	期初份额	申购份额	赎回份额	持有份额	份额占比
机构	1	2019–01–01~2019–03–08	5,000,000.00	–	–	5,000,000.00	96.43%
产品特有风险							

本报告期内,本基金出现单一份额持有人持有基金份额占比超过20%的情况,当该基金份额持有人选择大比例赎回时,可能引发巨额赎回。若发生巨额赎回而本基金没有足够现金时,存在一定的流动性风险;为应对巨额赎回而进行投资标的变现时,可能存在仓位调整困难,甚至对基金份额净值造成不利影响。基金经理会对可能出现的巨额赎回情况进行充分准备并做好流动性管理,但当基金出现巨额赎回并被全部确认时,申请赎回的基金份额持有人有可能面临赎回款项被延缓支付的风险,未赎回的基金份额持有人有可能承担短期内基金资产变现冲击成本对基金份额净值产生的不利影响。

本基金出现单一份额持有人持有基金份额占比超过20%的情况,根据基金合同相关约定,该份额持有人可以独立向基金管理人申请召开基金份额持有人大会,并有权自行召集基金份额持有人大会。该基金份额持有人可以根据自身需要独立提出持有人大会议案并就相关事项进行表决。基金管理人会对该议案的合理性进行评估,充分向所有基金份额持有人揭示议案的相关风险。

在极端情况下,当持有基金份额占比较高的基金份额持有人大量赎回本基金时,可能导致在其赎回后本基金资产规模连续六十个工作日低于5000万元,基金还可能面临转换运作方式、与其他基金合并或者终止基金合同等情形。

此外,当单一基金份额持有人所持有的基金份额已经达到或超过本基金规模的50%或者接受某笔或者某些申购或转换转入申请有可能导致单一投资者持有基金份额的比例达到或者超过50%时,本基金管理人可拒绝该持有人对本基金基金份额提出的申购及转换转入申请。

8.2 影响投资者决策的其他重要信息

博时基金管理有限公司是中国内地首批成立的五家基金管理公司之一。“为国民创造财富”是博时的使命。博时的投资理念是“做投资价值的发现者”。截至2019年3月31日,博时基金公司共管理183只开放式基金,并受全国社会保障基金理事会委托管理部分社保基金,以及多个企业年金账户,管理资产总规模逾9462亿元人民币,剔除货币基金与短期理财债券基金后,博时基金公募资产管理总规模逾2681亿元人民币,累计分红逾946亿元人民币,是目前我国资产管理规模最大的基金公司之一。

1、基金业绩

根据银河证券基金研究中心统计,截至2019年1季末:

博时旗下权益类基金业绩表现突出,50只产品(各类份额分开计算,不含QDII,下同)今年来净值增长率银河同类排名在前1/2,27只银河同类排名在前1/4,11只银河同类排名在前1/10。其中,博时回报灵活配置混合、博时乐臻定期开放混合今年来净值增长率分别在147只、64只同类产品中排名第1,博时弘泰定期开放混合、博时文体娱乐主题混合今年来净值增长率分别在64只、32只同类产品中排名第2,博时量化平衡混合今年来净值增长率在107只同类产品中排名第3,博时特许价值混合(A类)、博时裕益灵活配置混合、博时新兴成长混合、博时睿利事件驱动灵活配置混合(LOF)、博时颐泰混合(C类)今年来净值增长率排名在银河同类前1/10,博时睿远事件驱动灵活配置混合(LOF)、博时颐泰混合(A类)、博时厚泽回报灵活配置混合(A/C类)、博时新起点灵活配置混合(A/C类)、博时新兴消费主题混合、博时互联网主题灵活配置混合、博时鑫源灵活配置混合(C类)、博时裕隆灵活配置混合、博时鑫泽灵活配置混合(C类)、博时医疗保健行业混合、博时弘盈定期开放混合(A/C类)、博时战略新兴产业混合等基金今年来净值增长率排名在银河同类前1/4。

博时固定收益类基金业绩持续亮眼,有65只产品(各类份额分开计算,不含QDII,下同)今年来净值增长率银河同类排名前1/2,32只银河同类排名在前1/4,14只银河同类排名在前1/10。债券型基金中,博时转债增强债券(C类)今年来净值增长率在同类产品中排名第1,博时安弘一年定期开放债券(A类)今年来净值增长率在245只同类产品中排名第3,博时富兴纯债3个月定期开放债券发起式、博时安康18个月定期开放债券(LOF)、博时岁岁增利一年定期开放债券今年来净值增长率分别在245只同类产品中排名第8、第12、第21,博时安弘一年定期开放债券(C类) 在65只同类产品中排名第4,博时富瑞纯债债券今年来净值增长率分别在356只同类产品中排名第18,博时信用债券(A/B类)同类排名在前1/10,博时转债增强债券(A类)、博时信用债券(C类)、博时双月薪定期支付债券、博时月月薪定期支付债券、博时稳健回报债券(LOF)(A/C类)、博时安盈债券(A/C类)、博时信用债纯债债券(A类)、博时安盈债券(A类)等基金今年来净值增长率在同类产品中排名前1/4。货币型基金中,博时合惠货币(A/B类)今年来净值增长率在同类产品中排名前1/10,博时现金宝货币(B类) 今年来净值增长率在同类产品中排名前1/8,博时现金宝货币(A类) 今年来净值增长率在同类产品中排名前1/6。

商品型基金当中,博时黄金ETF联接A类今年来净值增长率同类排名第1,博时黄金ETF联接(C类) 今年来净值增长率同类排名第2。

QDII基金方面,博时亚洲票息收益债券 (美元) 今年来净值增长率在29只同类产品中排名第4,博时亚洲票息收益债券今年来净值增长率在22只同类产品中排名第5 。

2、其他大事件

2019年3月21日,由证券时报主办的第六届中国机构投资者峰会暨财富管理国际论坛在北京隆重举行,同时第十四届中国基金业明星基金奖和中国公募基金首届英华奖也随之揭晓。博时基金凭借出色的资产管理能力和优秀的业绩表现,一举摘得 “2018年度十大明星基金公司”称号。在英华奖的评选中,博时基金在获评“2018年度最佳电商业务发展基金公司”奖的同时,还凭借博时基金20周年品牌传播项目拿下了“2018年度最佳营销策划案例(最佳综合)”奖。此外,博时慈善基金会公益助学项目获得了“2018年度最佳社会公益实践案例”。在产品奖方面,助力央企结构转型和改革的博时央企结构调整ETF获评英华奖“2018年度最佳创新基金产品”;博时裕瑞纯债债券获得“2018年度普通债券型明星基金”奖;博时宏观回报债券则凭借同类可比基金第一的佳绩喜获“2018年度积极债券型明星基金”奖;博时亚洲票息收益债券(QDII)、博时双月薪定期支付债券双双以过去五年稳居同类前列的好成绩分别拿下 “五年持续回报QDII明星基金”、“五年持续回报普通债券型明星基金”称号;博时裕恒纯债债券则摘得“三年期持续回报普通债券型明星基金”。

2019年2月25日,博时国际在“投资洞见与委托”(Insights&Mandate)举办的第二届专业投资奖评选活动中荣获“2019年度最佳机构法人投资经理”,并凭借博时国际于2018年5月10日共同成立的“博时–东方红大中华债券基金”获“最佳创新产品”大奖。

2019年1月23日,由深圳市福田区金融发展事务署首届举办的 “香蜜湖金融科技创新奖” 颁奖典礼在深圳福田隆重举行,《博时基金基于大数据技术升级量化投资技术》项目荣获优秀项目奖,博时基金采用金融科技为业务赋能的创新发展成果获得行业和地方政府高度认可。

2019年1月11日,中央国债登记结算有限责任公司(以下简称“中债登”)公布了《2018年度中债优秀成员评选结果》。凭借在债券市场上的深厚积淀和优异的投研业绩,博时基金获评年度“优秀资产管理人”称号,全行业获此殊荣的基金公司仅有10家。

§9备查文件目录

9.1备查文件目录

9.1.1中国证监会批准博时新价值灵活配置混合型证券投资基金设立的文件

9.1.2《博时新价值灵活配置混合型证券投资基金基金合同》

9.1.3《博时新价值灵活配置混合型证券投资基金托管协议》

9.1.4 基金管理人业务资格批件、营业执照和公司章程

9.1.5 博时新价值灵活配置混合型证券投资基金各年度审计报告正本

9.1.6 报告期内博时新价值灵活配置混合型证券投资基金在指定报刊上各项公告的原稿

9.2存放地点

基金管理人、基金托管人处

9.3查阅方式

投资者可在营业时间免费查阅,也可按工本费购买复印件

投资者对本报告书如有疑问,可咨询本基金管理人博时基金管理有限公司

博时一线通:95105568(免长途话费)

博时基金管理有限公司
二〇一九年四月二十二日

博时新兴成长混合型证券投资基金

2019年第一季度报告

基金管理人:博时基金管理有限公司
基金托管人:交通银行股份有限公司
报告送出日期:二〇一九年四月二十二日

§1 重要提示

基金管理人的董事会及董事保证本报告所载资料不存在虚假记载、误导性陈述或重大遗漏,并对其内容的真实性、准确性和完整性承担个别及连带责任。

基金托管人交通银行股份有限公司根据本基金合同规定,于2019年4月19日复核了本报告中的财务指标、净值表现和投资组合报告等内容,保证复核内容不存在虚假记载、误导性陈述或者重大遗漏。

基金管理人承诺以诚实信用、勤勉尽责的原则管理和运用基金资产,但不保证基金一定盈利。

基金的过往业绩并不代表其未来表现。投资有风险,投资者在作出投资决策前应仔细阅读本基金的招募说明书。

本报告中财务资料未经审计。

本报告期自2019年1月1日起至3月31日止。

§2 基金产品概况

基金简称	博时新兴成长混合
基金主代码	050009
交易代码	050009
基金运作方式	契约型开放式
基金合同生效日	2007年7月6日
报告期末基金份额总额	5,198,517,247.57份
投资目标	基于中国经济正处于长期稳定增长周期,本基金通过深入研究并积极投资于全市场各类行业中的新兴高速成长企业,力争为基金份额持有人获得超越业绩比较基准的投资回报。
投资策略	本基金将通过“自上而下”的宏观分析,以及定性分析与定量分析相补充的方法,在股票、债券和现金等资产类之间进行配置。本基金将分析和预测众多宏观经济变量,包括GDP增长率、CPI走势、M2的绝对水平和增长率、利率水平与走势等,并关注国家财政、税收、货币、汇率以及股权分置改革政策和其它证券市场政策等。本基金将在此基础上决定股票、固定收益证券和现金等大类资产在给定区间内的动态配置。
业绩比较基准	沪深300指数收益率×80% + 中国债券总指数收益率×20%。
风险收益特征	本基金为混合型基金,预期风险和预期收益高于货币市场基金、债券型基金,低于股票型基金,属于证券投资基金中的中高风险/收益品种。
基金管理人	博时基金管理有限公司
基金托管人	交通银行股份有限公司

§3 主要财务指标和基金净值表现

3.1 主要财务指标

单位:人民币元

主要财务指标	报告期(2019年1月1日–2019年3月31日)
1.本期已实现收益	136,417,866.70
2.本期利润	947,600,673.44
3.加权平均基金份额本期利润	0.1820
4.期末基金资产净值	3,353,278,458.79
5.期末基金份额净值	0.645

注:本期已实现收益指基金本期利息收入、投资收益、其他收入(不含公允价值变动收益)扣除相关费用后的余额,本期利润为本期已实现收益加上本期公允价值变动收益。

上述基金业绩指标不包括持有人交易基金的各项费用,计入费用后投资人的实际收益水平要低于所列数字。

3.2 基金净值表现

3.2.1 本报告期基金份额净值增长率及其与同期业绩比较基准收益率的比较

阶段	净值增长率①	净值增长率标准差②	业绩比较基准收益率③	业绩比较基准收益率标准差④	①–③	②–④
过去三个月	39.31%	1.88%	22.73%	1.24%	16.58%	0.64%

3.2.2自基金合同生效以来基金累计净值增长率变动及其与同期业绩比较基准收益率变动的比较

§4 管理人报告

4.1 基金经理(或基金经理小组)简介

姓名	职务	任本基金的基金经理期限		证券从业年限	说明
		任职日期	离任日期		
曾鹏	权益投资主题组负责人/基金经理	2013–01–18	–	14.1	曾鹏先生,硕士。2005年起先后在上投摩根基金、嘉实基金从事研究、投资工作。2012年加入博时基金管理有限公司。历任投资经理、博时灵活配置混合型证券投资基金(2015年2月9日–2016年4月25日)基金经理。现任权益投资主题组负责人兼博时新兴成长混合型证券投资基金(2013年1月18日—至今)、博时特许价值混合型证券投资基金(2018年6月21日—至今)的基金经理。

注:上述任职日期、离任日期根据本基金管理人对外披露的任免日期填写。证券从业的含义遵从行业协会《证券业从业人员资格管理办法》的相关规定。

4.2 管理人对报告期内本基金运作遵规守信情况的说明

在本报告期内,本基金管理人严格遵循了《中华人民共和国证券投资基金法》及其各项实施细则、本基金基金合同和其他相关法律法规的规定,并本着诚实信用、勤勉尽责、取信于市场、取信于社会的原则管理和运用基金资产,为基金持有人谋求最大利益。本报告期内,基金投资管理符合有关法规和基金合同的规定,没有损害基金持有人利益的行为。

4.3 公平交易专项说明

4.3.1 公平交易制度的执行情况

报告期内,本基金管理人严格执行了《证券投资基金管理公司公平交易制度指导意见》和公司制定的公平交易相关制度。

4.3.2 异常交易行为的专项说明

报告期内未发现本基金存在异常交易行为。

4.4报告期内基金投资策略和运作分析

报告期内,市场迎来了久违的上涨行情。在经济企稳与改革预期的推动下,市场的风险偏好有所提升,估值体系获得了修复。报告期内,基金总体维持了高仓位,并重点配置在TMT、养殖、光伏、券商(互联网金融)、医药等新兴产业领域;适度参与了军工等主题性投资机会。从投资效果来看,组合基本把握住了一季度市场主要脉络,基金净值也取得了较好收益。

展望二季度,市场虽然经过一季度的上涨,但整体并没有出现泡沫,市场整体估值水平仍处于合理区间。从全球视野来看,中国仍是全球性价比最好的投资市场。随着一季度MSCI指数将A股权重由5%提升至20%,可预期的海外资金将源源不断流入A股市场,将有助于提升中国A股市场的长期估值中枢水平并与国际资本定价接轨。从国内来看,一季度增值税减税政策落地,其影响意义深远,政策红利将在未来体现,中国经济韧性在增强。科创板的落地将开启中国版的‘纳斯达克’之路,科技创新与消费将成为未来主流。在大的历史宏观背景下,我们或正在经历从‘凯恩斯刺激’往‘里根供给侧改革’时代的转变,股权投资的机遇将逐渐凸显。

4.5 报告期内基金的业绩表现

截至2019年03月31日,本基金基金份额净值为0.645元,份额累计净值为2.990元。报告期内,本基金基金份额净值增长率为39.31%,同期业绩基准增长率22.73%。

4.6报告期内基金持有人数或基金资产净值预警说明

无。

§5投资组合报告

5.1 报告期末基金资产组合情况

序号	项目	金额(元)	占基金总资产的比例(%)
1	权益投资	3,098,500,785.16	86.56
	其中:股票	3,098,500,785.16	86.56
2	基金投资	–	–
3	固定收益投资	29,198,549.92	0.82
	其中:债券	29,198,549.92	0.82
	资产支持证券	–	–
4	贵金属投资	–	–
5	金融衍生品投资	–	–
6	买入返售金融资产	–	–
	其中:买断式回购的买入返售金融资产	–	–
7	银行存款和结算备付金合计	415,748,039.96	11.61
8	其他各项资产	36,308,085.18	1.01
9	合计	3,579,755,460.22	100.00

5.2 报告期末按行业分类的股票投资组合

代码	行业类别	公允价值(元)	占基金资产净值比例(%)
A	农、林、牧、渔业	380,887,690.73	11.36
B	采矿业	87,543,261.64	2.61
C	制造业	1,840,854,654.94	54.90
D	电力、热力、燃气及水生产和供应业	30,269,737.12	0.90
E	建筑业	–	–
F	批发和零售业	66,249.85	0.00
G	交通运输、仓储和邮政业	225,625.00	0.01
H	住宿和餐饮业	–	–
I	信息传输、软件和信息技术服务业	345,307,763.96	10.30
J	金融业	131,171,549.53	3.91
K	房地产业	–	–
L	租赁和商务服务业	–	–
M	科学研究和技术服务业	171,079.89	0.01
N	水利、环境和公共设施管理业	–	–
O	居民服务、修理和其他服务业	–	–
P	教育	–	–
Q	卫生和社会工作	282,003,172.50	8.41
R	文化、体育和娱乐业	–	–
S	综合	–	–
	合计	3,098,500,785.16	92.40

5.3 报告期末按公允价值占基金资产净值比例大小排序的前十名股票投资明细

序号	股票代码	股票名称	数量(股)	公允价值(元)	占基金资产净值比例(%)
1	300567	精测电子	3,519,657	284,845,841.01	8.49
2	600763	通策医疗	4,000,045	282,003,172.50	8.41
3	300059	东方财富	13,999,322	271,306,860.36	8.09
4	600416	湘电股份	35,027,973	255,704,202.90	7.63
5	300498	温氏股份	4,999,826	202,992,935.60	6.05
6	002594	比亚迪	3,499,949	187,212,272.01	5.58
7	002299	圣农发展	5,599,850	139,380,266.50	4.16
8	002129	中环股份	12,000,048	119,040,476.16	3.55
9	000661	长春高新	309,856	98,221,253.44	2.93
10	000063	中兴通讯	3,299,911	96,357,401.20	2.87

5.4 报告期末按债券品种分类的债券投资组合

序号	债券品种	公允价值(元)	占基金资产净值比例(%)
1	国家债券	–	–
2	央行票据	–	–
3	金融债券	–	–
	其中:政策性金融债	–	–
4	企业债券	–	–
5	企业短期融资券	–	–
6	中期票据	–	–
7	可转债(可交换债)	29,198,549.92	0.87
8	同业存单	–	–
9	其他	–	–
10	合计	29,198,549.92	0.87

5.5 报告期末按公允价值占基金资产净值比例大小排序的前五名债券投资明细

序号	债券代码	债券名称	数量(张)	公允价值(元)	占基金资产净值比例(%)
1	128035	大族转债	74,717	8,215,134.15	0.24
2	123025	精测转债	80,667	8,066,700.00	0.24
3	113015	隆基转债	53,280	6,525,734.40	0.19
4	128047	光电转债	54,239	6,390,981.37	0.19

5.6 报告期末按公允价值占基金资产净值比例大小排序的前十名资产支持证券投资明细

本基金本报告期末未持有资产支持证券。

5.7 报告期末按公允价值占基金资产净值比例大小排序的前五名贵金属投资明细

本基金本报告期末未持有贵金属。

5.8报告期末按公允价值占基金资产净值比例大小排序的前五名权证投资明细

本基金本报告期末未持有权证。

5.9 报告期末本基金投资的股指期货交易情况说明

本基金本报告期末未持有股指期货。

5.10报告期末本基金投资的国债期货交易情况说明

本基金本报告期末未持有国债期货。

5.11投资组合报告附注

5.11.1本报告期内,本基金投资的前十名证券中的发行主体没有出现被监管部门立案调查,或在报告编制日前一年内受到公开谴责、处罚的情形。

5.11.2基金投资的前十名股票中,没有投资超出基金合同规定备选股票库之外的股票。

5.11.3其他资产构成

序号	名称	金额(元)
1	存出保证金	1,306,485.20
2	应收证券清算款	33,919,942.89
3	应收股利	–
4	应收利息	85,520.77
5	应收申购款	996,136.32
6	其他应收款	–
7	待摊费用	–
8	其他	–
9	合计	36,308,085.18

5.11.4报告期末持有的处于转股期的可转换债券明细

序号	债券代码	债券名称	公允价值(元)	占基金资产净值比例(%)
1	128035	大族转债	8,215,134.15	0.24
2	113015	隆基转债	6,525,734.40	0.19

5.11.5报告期末前十名股票中存在流通受限情况的说明

本基金本报告期末前十名股票中不存在流通受限情况。

5.11.6投资组合报告附注的其他文字描述部分

由于四舍五入的原因,分项之和与合计项之间可能存在尾差。

§6 开放式基金份额变动

单位:份

本报告期期初基金份额总额	5,211,908,954.35
报告期基金总申购份额	195,655,517.41
减:报告期基金总赎回份额	209,047,224.19
报告期基金拆分变动份额	–
本报告期期末基金份额总额	5,198,517,247.57

§7 基金管理人运用固有资金投资本基金情况

7.1 基金管理人持有本基金份额变动情况

基金管理人未持有本基金。

7.2 基金管理人运用固有资金投资本基金交易明细

报告期内基金管理人未发生运用固有资金申购、赎回或者买卖本基金的情况。

§8影响投资者决策的其他重要信息

8.1 报告期内单一投资者持有基金份额比例达到或超过20%的情况

无。

8.2 影响投资者决策的其他重要信息

博时基金管理有限公司是中国内地首批成立的五家基金管理公司之一。“为国民创造财富”是博时的使命。博时的投资理念是“做投资价值的发现者”。截至2019年3月31日,博时基金公司共管理183只开放式基金,并受全国社会保障基金理事会委托管理部分社保基金,以及多个企业年金账户,管理资产总规模逾9462亿元人民币,剔除货币基金与短期理财债券基金后,博时基金公募资产管理总规模逾2681亿元人民币,累计分红逾946亿元人民币,是目前我国资产管理规模最大的基金公司之一。

1、基金业绩

根据银河证券基金研究中心统计,截至2019年1季末:

博时旗下权益类基金业绩表现突出,50只产品(各类份额分开计算,不含QDII,下同)今年来净值增长率银河同类排名在前1/2,27只银河同类排名在前1/4,11只银河同类排名在前1/10。其中,博时回报灵活配置混合、博时乐臻定期开放混合今年来净值增长率分别在147只、64只同类产品中排名第1,博时弘泰定期开放混合、博时文体娱乐主题混合今年来净值增长率分别在64只、32只同类产品中排名第2,博时量化平衡混合今年来净值增长率在107只同类产品中排名第3,博时特许价值混合(A类)、博时裕益灵活配置混合、博时新兴成长混合、博时睿利事件驱动灵活配置混合(LOF)、博时颐泰混合(C类)今年来净值增长率排名在银河同类前1/10,博时睿远事件驱动灵活配置混合(LOF)、博时颐泰混合(A类)、博时厚泽回报灵活配置混合(A/C类)、博时新起点灵活配置混合(A/C类)、博时新兴消费主题混合、博时互联网主题灵活配置混合、博时鑫源灵活配置混合(C类)、博时裕隆灵活配置混合、博时鑫泽灵活配置混合(C类)、博时医疗保健行业混合、博时弘盈定期开放混合(A/C类)、博时战略新兴产业混合等基金今年来净值增长率排名在银河同类前1/4。

博时固定收益类基金业绩持续亮眼,有65只产品(各类份额分开计算,不含QDII,下同)今年来净值增长率银河同类排名前1/2,32只银河同类排名在前1/4,14只银河同类排名在前1/10。债券型基金中,博时转债增强债券(C类)今年来净值增长率在同类产品中排名第1,博时安弘一年定期开放债券(A类)今年来净值增长率在245只同类产品中排名第3,博时富兴纯债3个月定期开放债券发起式、博时安康18个月定期开放债券(LOF)、博时岁岁增利一年定期开放债券今年来净值增长率分别在245只同类产品中排名第8、第12、第21,博时安弘一年定期开放债券(C类)在65只同类产品中排名第4,博时富瑞纯债债券今年来净值增长率分别在356只同类产品中排名第18,博时信用债券(A/B类)同类排名在前1/10,博时转债增强债券(A类)、博时信用债券(C类)、博时双月薪定期支付债券、博时月月薪定期支付债券、博时稳健回报债券(LOF)(A/C类)、博时安盈债券(A/C类)、博时信用债纯债债券(A类)、博时安盈债券(A类)等基金今年来净值增长率在同类产品中排名前1/4。货币型基金中,博时合惠货币(A/B类)今年来净值增长率在同类产品中排名前1/10,博时现金宝货币(B类) 今年来净值增长率在同类产品中排名前1/8,博时现金宝货币(A类) 今年来净值增长率在同类产品中排名前1/6。

商品型基金当中,博时黄金ETF联接A类今年来净值增长率同类排名第1,博时黄金ETF联接(C类) 今年来净值增长率同类排名第2。

QDII基金方面,博时亚洲票息收益债券 (美元) 今年来净值增长率在29只同类产品中排名第4,博时亚洲票息收益债券今年来净值增长率在22只同类产品中排名第5 。

2、其他大事件

2019年3月21日,由证券时报主办的第六届中国机构投资者峰会暨财富管理国际论坛在北京隆重举行,同时第十四届中国基金业明星基金奖和中国公募基金首届英华奖也随之揭晓。博时基金凭借出色的资产管理能力和优秀的业绩表现,一举摘得 “2018年度十大明星基金公司”称号。在英华奖的评选中,博时基金在获评“2018年度最佳电商业务发展基金公司”奖的同时,还凭借博时基金20周年品牌传播项目拿下了“2018年度最佳营销策划案例(最佳综合)”奖。此外,博时慈善基金会公益助学项目获得了“2018年度最佳社会公益实践案例”。在产品奖方面,助力央企结构转型和改革的博时央企结构调整ETF获评英华奖“2018年度最佳创新基金产品”;博时裕瑞纯债债券获得“2018年度普通债券型明星基金”奖;博时宏观回报债券则凭借同类可比基金第一的佳绩喜获“2018年度积极债券型明星基金”奖;博时亚洲票息收益债券(QDII)、博时双月薪定期支付债券双双以过去五年稳居同类前列的好成绩分别拿下 “五年持续回报QDII明星基金”、“五年持续回报普通债券型明星基金”称号;博时裕恒纯债债券则摘得“三年期持续回报普通债券型明星基金”。

2019年2月25日,博时国际在“投资洞见与委托”(Insights&Mandate)举办的第二届专业投资奖评选活动中荣获 “2019年度最佳机构法人投资经理”,并凭借博时国际于2018年5月10日共同成立的 “博时–东方红大中华债券基金”获“最佳创新产品”大奖。

2019年1月23日,由深圳市福田区金融发展事务署首届举办的 “香蜜湖金融科技创新奖” 颁奖典礼在深圳福田隆重举行,《博时基金基于大数据技术升级量化投资技术》项目荣获优秀项目奖,博时基金采用金融科技为业务赋能的创新发展成果获得行业和地方政府高度认可。

2019年1月11日,中央国债登记结算有限责任公司(以下简称“中债登”)公布了《2018年度中债优秀成员评选结果》。凭借在债券市场上的深厚积淀和优异的投研业绩,博时基金获评年度“优秀资产管理人”称号,全行业获此殊荣的基金公司仅有10家。

§9备查文件目录

9.1备查文件目录

9.1.1中国证监会批准博时新兴成长混合型证券投资基金设立的文件

9.1.2《博时新兴成长混合型证券投资基金基金合同》

9.1.3《博时新兴成长混合型证券投资基金托管协议》

9.1.4基金管理人业务资格批件、营业执照和公司章程

9.1.5博时新兴成长混合型证券投资基金各年度审计报告正本

9.1.6报告期内博时新兴成长混合型证券投资基金在指定报刊上各项公告的原稿

9.2存放地点

基金管理人、基金托管人住所

9.3查阅方式

投资者可在营业时间免费查阅,也可按工本费购买复印件

投资者对本报告书如有疑问,可咨询本基金管理人博时基金管理有限公司

博时一线通:95105568(免长途话费)

博时基金管理有限公司
二〇一九年四月二十二日