南方智造未来股票型证券投资基金

2019年第一季度报告

基金管理人：南方基金管理股份有限公司
基金托管人：平安银行股份有限公司
报告送出日期：2019年4月19日

§1 重要提示

基金管理人的董事会及董事保证本报告所载资料不存在虚假记载、误导性陈述或重大遗漏，并对其内容的真实性、准确性和完整性承担个别及连带责任。

基金托管人平安银行股份有限公司根据本基金合同规定，于2019年4月17日复核了本报告中的财务指标、净值表现和投资组合报告等内容，保证复核内容不存在虚假记载、误导性陈述或者重大遗漏。

基金管理人承诺以诚实信用、勤勉尽责的原则管理和运用基金资产，但不保证基金一定盈利。

基金的过往业绩并不代表其未来表现。投资有风险，投资者在作出投资决策前应仔细阅读本基金的招募说明书。

本报告中财务资料未经审计。

本报告期自2019年1月1日起至3月31日止。

§2 基金产品概况

基金简称	南方智造股票
基金主代码	001696
交易代码	001696
基金运作方式	契约型开放式
基金合同生效日	2017年8月3日
报告期末基金份额总额	111,452,526.72份
投资目标	在有效控制组合风险并保持良好流动性的前提下，通过专业化研究分析及投资，力争实现基金资产的长期稳健增值。
投资策略	本基金通过定性与定量相结合的方法分析宏观经济和证券市场发展趋势，对证券市场当期的系统性风险以及可预见的未来时期内各大类资产的预期风险和预期收益率进行分析评估，并据此制定本基金在股票、债券、现金等资产之间的配置比例、调整原则和调整范围，在保持总体风险水平相对稳定的基础上，力争投资组合的稳定增值。此外，本基金将持续地进行定期与不定期的资产配置风险监控，适时地做出相应的调整。
业绩比较基准	沪深300指数收益率×90%＋上证国债指数收益率×10%
风险收益特征	本基金为股票型基金，其长期平均风险和预期收益水平高于混合型基金，高于债券型基金、货币市场基金。
基金管理人	南方基金管理股份有限公司
基金托管人	平安银行股份有限公司

注：本基金在交易所行情系统净值揭示等其他信息披露场合下，可简称为“南方智造”。

§3 主要财务指标和基金净值表现

3.1 主要财务指标

单位：人民币元

主要财务指标	报告期（2019年1月1日－2019年3月31日）
1.本期已实现收益	3,678,952.76
2.本期利润	19,274,005.48
3.加权平均基金份额本期利润	0.1689
4.期末基金资产净值	106,675,860.81
5.期末基金份额净值	0.957

注：1、上述基金业绩指标不包括持有人认购或交易基金的各项费用，计入费用后实际收益水平要低于所列数字；

2、本期已实现收益指基金本期利息收入、投资收益、其他收入(不含公允价值变动收益)扣除相关费用后的余额，本期利润为本期已实现收益加上本期公允价值变动收益。

3.2 基金净值表现

3.2.1 本报告期基金份额净值增长率及其与同期业绩比较基准收益率的比较

阶段	净值增长率①	净值增长率标准差②	业绩比较基准收益率③	业绩比较基准收益率标准差④	①－③	②－④
过去三个月	21.45%	1.34%	25.66%	1.40%	－4.21%	－0.06%

3.2.2 自基金合同生效以来基金累计份额净值增长率变动及其与同期业绩比较基准收益率变动的比较



§4 管理人报告

4.1 基金经理（或基金经理小组）简介

姓名	职务	任本基金的基金经理期限		证券从业年限	说明
		任职日期	离任日期		
应帅	本基金基金经理	2017年8月3日	－	17年	北大光华管理学院管理学硕士，具有基金从业资格。曾担任长城基金管理公司行业研究员，2007年加入南方基金，2007年5月至2009年2月，任南方宝元基金经理；2007年5月至2012年11月，任南方成份基金经理；2010年12月至2016年3月，任南方宝元基金经理；2012年11月至今，任南方稳健基金经理；2012年11月至今，任南稳贰号基金经理；2016年3月至今，任南方驱动基金经理；2017年8月至今，任南方智造股票基金经理。

注：1、本基金首任基金经理的任职日期为本基金合同生效日，后任基金经理的任职日期以及历任基金经理的离任日期为公司相关会议作出决定的公告（生效）日期；

2、证券从业年限计算标准遵从行业协会《证券业从业人员资格管理办法》中关于证券从业人员范围的相关规定。

4.2 管理人对报告期内本基金运作遵规守信情况的说明

本报告期内，本基金管理人严格遵守《中华人民共和国证券投资基金法》等有关法律法规、中国证监会和本基金基金合同的规定，本着诚实信用、勤勉尽责的原则管理和运用基金资产，在严格控制风险的基础上，为基金份额持有人谋求最大利益。本报告期内，基金运作整体合法合规，没有损害基金份额持有人利益。基金的投资范围、投资比例及投资组合符合有关法律法规及基金合同的规定。

4.3 公平交易专项说明

4.3.1 公平交易制度的执行情况

本报告期内，本基金管理人严格执行《证券投资基金管理公司公平交易制度指导意见》，完善相应制度及流程，通过系统和人工等各种方式在各业务环节严格控制交易公平执行，公平对待旗下管理的所有基金和投资组合。

4.3.2 异常交易行为的专项说明

本基金于本报告期内不存在异常交易行为。本报告期内基金管理人管理的所有投资组合参与的交易所公开竞价同日反向交易成交较少的单边交易量超过该证券当日成交量的5%的交易次数为1次，是由于投资组合接受投资者申赎后被动增减仓位所致。

4.4 报告期内基金投资策略和运作分析

随着中美贸易争端趋于和缓，国内稳经济、促就业政策的不断出台，投资者对宏观经济触底反弹的预期不断升温；因此，今年一季度以来，市场一改2018年以来的跌跌不休，开始进入了非常强劲的反弹趋势；无论大小盘，价值还是成长，消费或是周期、主题，均获得了极大的涨幅。本基金年初错误判断市场一季度还会有趋势性下跌行情，预估市场二季度见底，因此年初仓位偏低，且主要仓位集中在银行和电力等防御性板块。后期基金加仓幅度较大，主要集中在电子、计算机、传媒板块。目前组合基本上以消费品、电子和银行为主要仓位。未来本基金还将继续以绝对收益为投资理念，自下而上，精选个股，持续为持有人创造收益。

4.5 报告期内基金的业绩表现

截至报告期末，本基金份额净值为0.957元，报告期内，份额净值增长率为21.45%，同期业绩基准增长率为25.66%。

4.6 报告期内基金持有人数或基金资产净值预警说明

报告期内，本基金未出现连续二十个交易日基金份额持有人数量不满二百人或者基金资产净值低于五千万元的情形。

§5 投资组合报告

5.1 报告期末基金资产组合情况

序号	项目	金额（元）	占基金总资产的比例（%）
1	权益投资	94,711,122.19	87.31
	其中：股票	94,711,122.19	87.31
2	基金投资	－	－
3	固定收益投资	5,299,043.00	4.89
	其中：债券	5,299,043.00	4.89
	资产支持证券	－	－
4	贵金属投资	－	－
5	金融衍生品投资	－	－
6	买入返售金融资产	－	－
	其中：买断式回购的买入返售金融资产	－	－
7	银行存款和结算备付金合计	8,235,772.56	7.59
8	其他资产	225,230.41	0.21
9	合计	108,471,168.16	100.00

5.2 报告期末按行业分类的股票投资组合

5.2.1 报告期末按行业分类的境内股票投资组合

金额单位：人民币元

代码	行业类别	公允价值（元）	占基金资产净值比例（%）
A	农、林、牧、渔业	4,749,550.00	4.45
B	采矿业	－	－
C	制造业	56,380,405.80	52.85
D	电力、热力、燃气及水生产和供应业	－	－
E	建筑业	－	－
F	批发和零售业	1,460,000.00	1.37
G	交通运输、仓储和邮政业	－	－
H	住宿和餐饮业	－	－
I	信息传输、软件和信息技术服务业	16,602,568.34	15.56
J	金融业	7,281,442.00	6.83
K	房地产业	3,461,040.00	3.24
L	租赁和商务服务业	1,404,140.80	1.32
M	科学研究和技术服务业	56,149.25	0.05
N	水利、环境和公共设施管理业	－	－
O	居民服务、修理和其他服务业	－	－
P	教育	－	－
Q	卫生和社会工作	1,489,764.00	1.40
R	文化、体育和娱乐业	1,826,062.00	1.71
S	综合	－	－
	合计	94,711,122.19	88.78

5.2.2 报告期末按行业分类的港股通投资股票投资组合

本基金本报告期末未持有港股通投资股票。

5.3 报告期末按公允价值占基金资产净值比例大小排序的前十名股票投资明细

序号	股票代码	股票名称	数量（股）	公允价值（元）	占基金资产净值比例（%）
1	600519	贵州茅台	8,520	7,275,994.80	6.82
2	601166	兴业银行	270,000	4,905,900.00	4.60
3	300529	健帆生物	73,000	4,542,790.00	4.26
4	300571	平治信息	72,000	4,245,120.00	3.98
5	000596	古井贡酒	33,000	3,547,500.00	3.33
6	000063	中兴通讯	115,900	3,384,280.00	3.17
7	000671	阳光城	400,000	3,340,000.00	3.13
8	300498	温氏股份	78,000	3,166,800.00	2.97
9	600745	闻泰科技	93,800	2,820,566.00	2.64
10	600887	伊利股份	96,000	2,794,560.00	2.62

5.4 报告期末按债券品种分类的债券投资组合

金额单位：人民币元

序号	债券品种	公允价值（元）	占基金资产净值比例（%）
1	国家债券	5,072,600.00	4.76
2	央行票据	－	－
3	金融债券	－	－
	其中：政策性金融债	－	－
4	企业债券	－	－
5	企业短期融资券	－	－
6	中期票据	－	－
7	可转债（可交换债）	226,443.00	0.21
8	同业存单	－	－
9	其他	－	－
10	合计	5,299,043.00	4.97

5.5 报告期末按公允价值占基金资产净值比例大小排名的前五名债券投资明细

金额单位：人民币元

序号	债券代码	债券名称	数量（张）	公允价值（元）	占基金资产净值比例（%）
1	019566	17国债12	30,000	3,009,000.00	2.82
2	010107	21国债(7)	20,000	2,063,600.00	1.93
3	113509	新泉转债	2,100	226,443.00	0.21

5.6 报告期末按公允价值占基金资产净值比例大小排名的前十名资产支持证券投资明细

本基金本报告期末未持有资产支持证券。

5.7 报告期末按公允价值占基金资产净值比例大小排序的前五名贵金属投资明细

本基金本报告期末未持有贵金属。

5.8 报告期末按公允价值占基金资产净值比例大小排名的前五名权证投资明细

本基金本报告期末未持有权证。

5.9 报告期末本基金投资的股指期货交易情况说明

5.9.1 报告期末本基金投资的股指期货持仓和损益明细

无。

5.9.2 本基金投资股指期货的投资政策

本基金在进行股指期货投资时，将根据风险管理原则，以套期保值为主要目的，采用流动性好、交易活跃的期货合约，通过对证券市场和期货市场运行趋势的研究，结合股指期货的定价模型寻求其合理的估值水平，与现货资产进行匹配，通过多头或空头套期保值等策略进行套期保值操作。

5.10 报告期末本基金投资的国债期货交易情况说明

5.10.1 本期国债期货投资政策

无。

5.10.2 报告期末本基金投资的国债期货持仓和损益明细

无。

5.10.3 本期国债期货投资评价

本基金本报告期末未持有国债期货合约。

5.11 投资组合报告附注

5.11.1 声明本基金投资的前十名证券的发行主体本期是否出现被监管部门立案调查，或在报告编制日前一年内受到公开谴责、处罚的情形。如是，还应对相关证券的投资决策程序做出说明

报告期内基金投资的前十名证券除兴业银行（证券代码601166）外其他证券的发行主体未有被监管部门立案调查，不存在报告编制日前一年内受到公开谴责、处罚的情形。

2018年5月4日兴业银行公告，中国银行保险监督管理委员会根据《中华人民共和国银行业监督管理法》；《中华人民共和国商业银行法》；《商业银行与内部人和股东关联交易管理办法》；《中国银监会关于规范信贷资产转让及信贷资产类理财业务有关事项的通知》对公司公开处罚，罚款人民币5870万元。

对上述证券的投资决策程序的说明：本基金投资上述证券的投资决策程序符合相关法律法规和公司制度的要求。

5.11.2 声明基金投资的前十名股票是否超出基金合同规定的备选股票库。如是，还应对相关股票的投资决策程序做出说明

本基金投资的前十名股票没有超出基金合同规定的备选股票库，本基金管理人从制度和流程上要求股票必须先入库再买入。

5.11.3 其他资产构成

单位：人民币元

序号	名称	金额（元）
1	存出保证金	109,432.86
2	应收证券清算款	－
3	应收股利	－
4	应收利息	102,293.66
5	应收申购款	13,503.89
6	其他应收款	－
7	待摊费用	－
8	其他	－
9	合计	225,230.41

5.11.4 报告期末持有的处于转股期的可转换债券明细

金额单位：人民币元

序号	债券代码	债券名称	公允价值（元）	占基金资产净值比例（%）
1	113509	新泉转债	226,443.00	0.21

5.11.5 报告期末前十名股票中存在流通受限情况的说明

本基金本报告期末投资前十名股票中不存在流通受限情况。

§6 开放式基金份额变动

单位：份

报告期期初基金份额总额	115,752,370.28
报告期期间基金总申购份额	3,138,765.18
减：报告期期间基金总赎回份额	7,438,608.74
报告期期间基金拆分变动份额（份额减少以“－”填列）	－
报告期期末基金份额总额	111,452,526.72

§7 基金管理人运用固有资金投资本基金情况

7.1 基金管理人持有本基金份额变动情况

本报告期末，基金管理人未持有本基金份额。

7.2 基金管理人运用固有资金投资本基金交易明细

本报告期内，基金管理人不存在申购、赎回或买卖本基金的情况。

§8 影响投资者决策的其他重要信息

8.1 报告期内单一投资者持有基金份额比例达到或超过20%的情况

报告期内单一投资者持有基金份额比例不存在达到或超过20%的情况

8.2 影响投资者决策的其他重要信息

无。

§9 备查文件目录

9.1 备查文件目录

1、《南方智造未来股票型证券投资基金基金合同》；
2、《南方智造未来股票型证券投资基金托管协议》；
3、南方智造未来股票型证券投资基金2019年1季度报告原文。

9.2 存放地点

深圳市福田区莲花街道益田路5999号基金大厦32－42楼

9.3 查阅方式

网站：http://www.nffund.com

南方量化灵活配置混合型证券投资基金

2019年第一季度报告

基金管理人：南方基金管理股份有限公司
基金托管人：兴业银行股份有限公司
报告送出日期：2019年4月19日

§1 重要提示

基金管理人的董事会及董事保证本报告所载资料不存在虚假记载、误导性陈述或重大遗漏，并对其内容的真实性、准确性和完整性承担个别及连带责任。

基金托管人兴业银行股份有限公司根据本基金合同规定，于2019年4月17日复核了本报告中的财务指标、净值表现和投资组合报告等内容，保证复核内容不存在虚假记载、误导性陈述或者重大遗漏。

基金管理人承诺以诚实信用、勤勉尽责的原则管理和运用基金资产，但不保证基金一定盈利。

基金的过往业绩并不代表其未来表现。投资有风险，投资者在作出投资决策前应仔细阅读本基金的招募说明书。

本报告中财务资料未经审计。

本报告期自2019年1月1日起至3月31日止。

§2 基金产品概况

基金简称	南方量化混合
基金主代码	001771
交易代码	001771
基金运作方式	契约型开放式
基金合同生效日	2017年8月24日
报告期末基金份额总额	49,559,309.74份
投资目标	在有效控制组合风险并保持良好流动性的前提下，通过专业化研究分析及投资，力争实现基金资产的长期稳健增值。
投资策略	本基金通过分析宏观经济和证券市场发展趋势，评估市场的系统性风险和各类资产的预期收益与风险，据此合理制定和调整股票、债券等各类资产的比例，在保持总体风险水平相对稳定的基础上，力争投资组合的稳定增值。此外，本基金将持续地进行定期与不定期的资产配置风险监控，适时地做出相应的调整。
业绩比较基准	中证800指数收益率×60%＋上证国债指数收益率×40%
风险收益特征	本基金为混合型基金，其长期平均风险和预期收益水平低于股票型基金，高于债券型基金、货币市场基金。
基金管理人	南方基金管理股份有限公司
基金托管人	兴业银行股份有限公司

注：本基金在交易所行情系统净值揭示等其他信息披露场合下，可简称为“南方量化”。

§3 主要财务指标和基金净值表现

3.1 主要财务指标

单位：人民币元

主要财务指标	报告期（2019年1月1日－2019年3月31日）
1.本期已实现收益	3,991,164.97
2.本期利润	7,362,178.68
3.加权平均基金份额本期利润	0.1400
4.期末基金资产净值	48,284,628.05
5.期末基金份额净值	0.974

注：1、上述基金业绩指标不包括持有人认购或交易基金的各项费用，计入费用后实际收益水平要低于所列数字；

2、本期已实现收益指基金本期利息收入、投资收益、其他收入(不含公允价值变动收益)扣除相关费用后的余额，本期利润为本期已实现收益加上本期公允价值变动收益。

3.2 基金净值表现

3.2.1 本报告期基金份额净值增长率及其与同期业绩比较基准收益率的比较

阶段	净值增长率①	净值增长率标准差②	业绩比较基准收益率③	业绩比较基准收益率标准差④	①－③	②－④
过去三个月	16.79%	0.97%	17.69%	0.93%	－0.90%	0.04%

3.2.2 自基金合同生效以来基金累计份额净值增长率变动及其与同期业绩比较基准收益率变动的比较

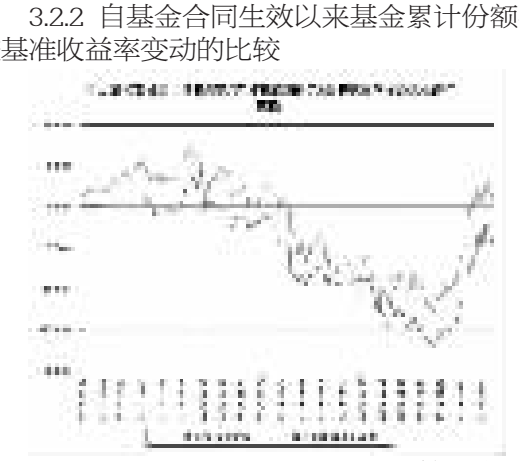

§4 管理人报告

4.1 基金经理（或基金经理小组）简介

姓名	职务	任本基金的基金经理期限		证券从业年限	说明
		任职日期	离任日期		
肖勇	本基金基金经理	2018年8月31日	－	10年	复旦大学金融工程管理专业硕士，特许金融分析师（CFA）、金融风险管理师（FRM），具有基金从业资格。2008年7月加入南方基金，专职量化研究工作，任数量化投资部高级研究员；2015年7月至2016年8月，任南方消费基金经理；2016年8月至2018年8月，任数量化投资部投资经理；2018年8月至今，任南方策略、南方量化混合基金经理；2019年1月至今，任南方消费基金经理。
罗文杰	本基金基金经理（已离任）	2017年11月9日	2019年1月18日	13年	女，美国南加州大学数学金融硕士、美国加州大学计算机科学硕士，具有基金从业资格。曾任职于摩根士丹利投资银行，从事量化分析工作。2008年9月加入南方基金，任南方基金数量化投资部基金经理助理；2013年4月起担任数量化投资部基金经理；现任指数投资部总经理。2013年5月至2015年6月，任南方策略基金经理；2017年11月至2019年1月，任南方量化混合基金经理；2013年4月至今，任南方500、南方500ETF基金经理；2013年5月至今，任南方300、南方开元沪深300ETF基金经理；2014年10月至今，任500医药基金经理；2015年2月至今，任南方恒生ETF基金经理；2016年12月至今，任南方安享绝对收益、南方卓享绝对收益基金经理；2017年7月至今，任恒生联接基金经理；2017年8月至今，任南方房地产联接、南方房地产ETF基金经理；2018年2月至今，任H股ETF、南方H股ETF联接基金经理；2018年4月至今，任MSCI基金基金经理；2018年6月至今，任MSCI联接基金经理。

注：1、本基金首任基金经理的任职日期为本基金合同生效日，后任基金经理的任职日期以及历任基金经理的离任日期为公司相关会议作出决定的公告（生效）日期；

2、证券从业年限计算标准遵从行业协会《证券业从业人员资格管理办法》中关于证券从业人员范围的相关规定。

4.2 管理人对报告期内本基金运作遵规守信情况的说明

本报告期内，本基金管理人严格遵守《中华人民共和国证券投资基金法》等有关法律法规、中国证监会和本基金基金合同的规定，本着诚实信用、勤勉尽责的原则管理和运用基金资产，在严格控制风险的基础上，为基金份额持有人谋求最大利益。本报告期内，基金运作整体合法合规，没有损害基金份额持有人利益。基金的投资范围、投资比例及投资组合符合有关法律法规及基金合同的规定。

4.3 公平交易专项说明

4.3.1 公平交易制度的执行情况

本报告期内，本基金管理人严格执行《证券投资基金管理公司公平交易制度指导意见》，完善相应制度及流程，通过系统和人工等各种方式在各业务环节严格控制交易公平执行，公平对待旗下管理的所有基金和投资组合。

4.3.2 异常交易行为的专项说明

本基金于本报告期内不存在异常交易行为。本报告期内基金管理人管理的所有投资组合参与的交易所公开竞价同日反向交易成交较少的单边交易量超过该证券当日成交量的5%的交易次数为1次，是由于投资组合接受投资者申赎后被动增减仓位所致。

4.4 报告期内基金投资策略和运作分析

报告期内，本基金维持去年以来的配置，股票仓位较低，重仓可转债。中证转债指数（000832.CSI）今年以来涨幅17.48%，本基金持仓转债也有较高盈利。随着净值提高，组合风险承受能力增强，我们顺势而为，逐步增加股票仓位。

4.5 报告期内基金的业绩表现

截至报告期末，本基金份额净值为0.974元，报告期内，份额净值增长率为16.79%，同期业绩基准增长率为17.69%。

4.6 报告期内基金持有人数或基金资产净值预警说明

报告期内，本基金已出现连续六十个交易日基金份额持有人数量不满二百人或者基金资产净值低于五千万元的情形，具体时间范围如下：

2019年01月01日至2019年03月05日

基金管理人已根据基金合同及法律法规规定以及本基金实际情况，通过集中营销、向中国证监会报告并提出解决方案等方式积极处理。

§5 投资组合报告

5.1 报告期末基金资产组合情况

序号	项目	金额（元）	占基金总资产的比例（%）
1	权益投资	18,040,943.25	36.98
	其中：股票	18,040,943.25	36.98
2	基金投资	－	－
3	固定收益投资	26,027,133.60	53.35
	其中：债券	26,027,133.60	53.35
	资产支持证券	－	－
4	贵金属投资	－	－
5	金融衍生品投资	－	－
6	买入返售金融资产	－	－
	其中：买断式回购的买入返售金融资产	－	－
7	银行存款和结算备付金合计	4,148,552.91	8.50
8	其他资产	569,109.45	1.17
9	合计	48,785,739.21	100.00

5.2 报告期末按行业分类的股票投资组合

5.2.1 报告期末按行业分类的境内股票投资组合

金额单位：人民币元

代码	行业类别	公允价值（元）	占基金资产净值比例（%）
A	农、林、牧、渔业	241,433.00	0.50
B	采矿业	－	－
C	制造业	15,362,574.25	31.82
D	电力、热力、燃气及水生产和供应业	－	－
E	建筑业	232,256.00	0.48
F	批发和零售业	382,356.00	0.79
G	交通运输、仓储和邮政业	600,394.00	1.24
H	住宿和餐饮业	－	－
I	信息传输、软件和信息技术服务业	462,722.00	0.96
J	金融业	－	－
K	房地产业	53,595.00	0.11
L	租赁和商务服务业	－	－
M	科学研究和技术服务业	470,291.00	0.97
N	水利、环境和公共设施管理业	－	－
O	居民服务、修理和其他服务业	－	－
P	教育	－	－
Q	卫生和社会工作	－	－
R	文化、体育和娱乐业	235,322.00	0.49
S	综合	－	－
	合计	18,040,943.25	37.36

5.2.2 报告期末按行业分类的港股通投资股票投资组合

本基金本报告期末未持有港股通投资股票。

5.3 报告期末按公允价值占基金资产净值比例大小排序的前十名股票投资明细

序号	股票代码	股票名称	数量（股）	公允价值（元）	占基金资产净值比例（%）
1	603086	先达股份	30,000	1,011,000.00	2.09
2	600835	上海机电	35,000	615,650.00	1.28
3	000062	深圳华强	17,200	382,356.00	0.79
4	002415	海康威视	10,900	382,263.00	0.79
5	002414	高德红外	14,000	378,140.00	0.78
6	603936	博敏电子	19,400	377,136.00	0.78
7	000636	风华高科	24,200	376,552.00	0.78
8	002115	三维通信	28,700	354,158.00	0.73
9	601608	中信重工	62,700	319,770.00	0.66
10	002892	科力尔	5,200	281,996.00	0.58

5.4 报告期末按债券品种分类的债券投资组合

金额单位：人民币元

序号	债券品种	公允价值（元）	占基金资产净值比例（%）
1	国家债券	－	－
2	央行票据	－	－
3	金融债券	－	－
	其中：政策性金融债	－	－
4	企业债券	－	－
5	企业短期融资券	－	－
6	中期票据	－	－
7	可转债（可交换债）	26,027,133.60	53.90
8	同业存单	－	－
9	其他	－	－
10	合计	26,027,133.60	53.90

5.5 报告期末按公允价值占基金资产净值比例大小排名的前五名债券投资明细

金额单位：人民币元

序号	债券代码	债券名称	数量（张）	公允价值（元）	占基金资产净值比例（%）
1	128016	雨虹转债	29,998	3,482,767.80	7.21
2	113019	玲珑转债	30,000	3,389,100.00	7.02
3	128035	大族转债	26,409	2,903,669.55	6.01
4	128028	赣锋转债	23,991	2,539,447.35	5.26
5	113511	千禾转债	22,500	2,497,725.00	5.17

5.6 报告期末按公允价值占基金资产净值比例大小排名的前十名资产支持证券投资明细

本基金本报告期末未持有资产支持证券。

5.7 报告期末按公允价值占基金资产净值比例大小排序的前五名贵金属投资明细

本基金本报告期末未持有贵金属。

5.8 报告期末按公允价值占基金资产净值比例大小排名的前五名权证投资明细

本基金本报告期末未持有权证。

5.9 报告期末本基金投资的股指期货交易情况说明

5.9.1 报告期末本基金投资的股指期货持仓和损益明细

无。

5.9.2 本基金投资股指期货的投资政策

本基金在进行股指期货投资时，将根据风险管理原则，以套期保值为主要目的，采用流动性好、交易活跃的期货合约，通过对证券市场和期货市场运行趋势的研究，结合股指期货的定价模型寻求其合理的估值水平，与现货资产进行匹配，通过多头或空头套期保值等策略进行套期保值操作。基金管理人将充分考虑股指期货的收益性、流动性及风险性特征，运用股指期货对冲系统性风险、对冲特殊情况下的流动性风险，如大额申购赎回等；利用金融衍生品的杠杆作用，以达到降低投资组合的整体风险的目的。

5.10 报告期末本基金投资的国债期货交易情况说明

5.10.1 本期国债期货投资政策

无。

5.10.2 报告期末本基金投资的国债期货持仓和损益明细

无。

5.10.3 本期国债期货投资评价

无。

5.11 投资组合报告附注

5.11.1 声明本基金投资的前十名证券的发行主体本期是否出现被监管部门立案调查，或在报告编制日前一年内受到公开谴责、处罚的情形。如是，还应对相关证券的投资决策程序做出说明

报告期内基金投资的前十名证券的发行主体未有被监管部门立案调查，不存在报告编制日前一年内受到公开谴责、处罚的情形。

5.11.2 声明基金投资的前十名股票是否超出基金合同规定的备选股票库。如是，还应对相关股票的投资决策程序做出说明

本基金投资的前十名股票没有超出基金合同规定的备选股票库，本基金管理人从制度和流程上要求股票必须先入库再买入。

5.11.3 其他资产构成

单位：人民币元

序号	名称	金额（元）
1	存出保证金	33,683.32
2	应收证券清算款	500,000.00
3	应收股利	－
4	应收利息	35,161.85
5	应收申购款	264.28
6	其他应收款	－
7	待摊费用	－
8	其他	－
9	合计	569,109.45

5.11.4 报告期末持有的处于转股期的可转换债券明细

金额单位：人民币元

序号	债券代码	债券名称	公允价值（元）	占基金资产净值比例（%）
1	128016	雨虹转债	3,482,767.80	7.21
2	113019	玲珑转债	3,389,100.00	7.02
3	128035	大族转债	2,903,669.55	6.01
4	128028	赣锋转债	2,539,447.35	5.26
5	113511	千禾转债	2,497,725.00	5.17
6	128022	众信转债	2,332,470.00	4.83
7	128029	太阳转债	2,307,790.10	4.78
8	113508	新凤转债	1,386,190.00	2.87
9	113016	小康转债	1,068,300.00	2.21
10	128010	顺昌转债	1,042,700.00	2.16
11	128044	岭南转债	563,200.00	1.17
12	128032	双环转债	534,000.00	1.11
13	128014	永东转债	418,280.00	0.87

5.11.5 报告期末前十名股票中存在流通受限情况的说明

本基金本报告期末投资前十名股票中不存在流通受限情况。

§6 开放式基金份额变动

单位：份

报告期期初基金份额总额	54,515,214.85
报告期期间基金总申购份额	285,858.82
减：报告期期间基金总赎回份额	5,241,763.93
报告期期间基金拆分变动份额（份额减少以“－”填列）	－
报告期期末基金份额总额	49,559,309.74

§7 基金管理人运用固有资金投资本基金情况

7.1 基金管理人持有本基金份额变动情况

本报告期末，基金管理人未持有本基金份额。

7.2 基金管理人运用固有资金投资本基金交易明细

本报告期内，基金管理人不存在申购、赎回或买卖本基金的情况。

§8 影响投资者决策的其他重要信息

8.1 报告期内单一投资者持有基金份额比例达到或超过20%的情况

报告期内单一投资者持有基金份额比例不存在达到或超过20%的情况

8.2 影响投资者决策的其他重要信息

无。

§9 备查文件目录

9.1 备查文件目录

1、《南方量化灵活配置混合型证券投资基金基金合同》；
2、《南方量化灵活配置混合型证券投资基金托管协议》；
3、南方量化灵活配置混合型证券投资基金2019年1季度报告原文。

9.2 存放地点

深圳市福田区莲花街道益田路5999号基金大厦32－42楼

9.3 查阅方式

网站：http://www.nffund.com

南方弘利定期开放债券型发起式证券投资基金

2019年第一季度报告

基金管理人：南方基金管理股份有限公司
基金托管人：中国光大银行股份有限公司
报告送出日期：2019年4月19日

§1 重要提示

基金管理人的董事会及董事保证本报告所载资料不存在虚假记载、误导性陈述或重大遗漏，并对其内容的真实性、准确性和完整性承担个别及连带责任。

基金托管人中国光大银行股份有限公司根据本基金合同规定，于2019年4月17日复核了本报告中的财务指标、净值表现和投资组合报告等内容，保证复核内容不存在虚假记载、误导性陈述或者重大遗漏。

基金管理人承诺以诚实信用、勤勉尽责的原则管理和运用基金资产，但不保证基金一定盈利。

基金的过往业绩并不代表其未来表现。投资有风险，投资者在作出投资决策前应仔细阅读本基金的招募说明书。

本报告中财务资料未经审计。

本报告期自2019年1月1日起至3月31日止。

§2 基金产品概况

基金简称	南方弘利债券发起式	
基金主代码	002218	
交易代码	002218	
基金运作方式	契约型开放式	
基金合同生效日	2015年12月11日	
报告期末基金份额总额	1,825,375,856.86份	
投资目标	本基金在控制信用风险、谨慎投资的前提下，力争在获取持有期收益的同时，实现基金资产的长期稳定增值。	
投资策略	本基金以中长期利率趋势分析为基础，结合经济周期、宏观政策方向及收益率曲线分析，进行债券投资时机的选择和久期、类属配置，实施积极的债券投资组合管理，以获取较高的债券组合投资收益。	
业绩比较基准	本基金的业绩比较基准为：中债信用债总指数收益率。	
风险收益特征	本基金为债券型基金，其长期平均风险和预期收益率低于股票型基金、混合型基金，高于货币市场基金。	
基金管理人	南方基金管理股份有限公司	
基金托管人	中国光大银行股份有限公司	
下属分级基金的基金简称	南方弘利A	南方弘利C
下属分级基金的交易代码	002218	002219
报告期末下属分级基金的份额总额	1,825,375,856.86份	0.00份

本基金在交易所行情系统净值揭示等其他信息披露场合下，可简称为“南方弘利”。

§3 主要财务指标和基金净值表现

3.1 主要财务指标

单位：人民币元

主要财务指标	报告期（2019年1月1日－2019年3月31日）	
	南方弘利A	南方弘利C
1.本期已实现收益	8,016,325.22	－
2.本期利润	9,340,883.79	－
3.加权平均基金份额本期利润	0.0156	－
4.期末基金资产净值	2,019,391,645.54	－
5.期末基金份额净值	1.1063	－

注：1、上述基金业绩指标不包括持有人认购或交易基金的各项费用，计入费用后实际收益水平要低于所列数字；

2、本期已实现收益指基金本期利息收入、投资收益、其他收入(不含公允价值变动收益)扣除相关费用后的余额，本期利润为本期已实现收益加上本期公允价值变动收益。

3.2 基金净值表现

3.2.1 本报告期基金份额净值增长率及其与同期业绩比较基准收益率的比较

南方弘利A

阶段	净值增长率①	净值增长率标准差②	业绩比较基准收益率③	业绩比较基准收益率标准差④	①－③	②－④
过去三个月	4.04%	0.31%	0.78%	0.04%	3.26%	0.27%

3.2.2 自基金合同生效以来基金累计份额净值增长率变动及其与同期业绩比较基准收益率变动的比较

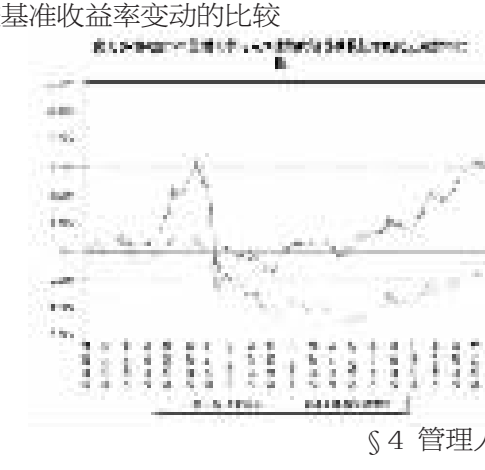

§4 管理人报告

4.1 基金经理（或基金经理小组）简介

姓名	职务	任本基金的基金经理期限		证券从业年限	说明
		任职日期	离任日期		
陶铄	本基金基金经理	2016年1月5日	－	16年	清华大学应用数学专业学士，中国科学院金融工程专业硕士，具有基金从业资格。曾任职于招商银行总行、普华永道会计师事务所、穆迪投资者服务有限公司、中国国际金融有限公司；2010年9月至2014年9月任职于大成基金管理有限公司，历任研究员、基金经理助理、基金经理；2012年2月至2014年9月任大成景丰分级债券型基金的基金经理；2012年5月至2012年10月任大成货币市场基金的基金经理；2012年9月至2014年4月任大成月添利基金的基金经理；2012年11月至2014年4月任大成月月盈基金的基金经理；2013年5月至2014年9月任大成景安基金的基金经理；2013年6月至2014年9月任大成景兴基金的基金经理；2014年1月至2014年9月任大成信用增利基金的基金经理。2014年9月加入南方基金，从事产品研发工作；2014年12月至2015年12月，任固定收益部资深研究员，现任固定收益研究部总经理；2016年8月至2017年9月，任南方荣毅基金经理；2016年1月至2018年2月，任南方聚利基金经理；2016年8月至2018年2月，任南方荣欢、南方双元基金经理；2016年11月至2018年2月，任南方荣光基金经理；2015年12月至今，任南方启元基金经理；2016年1月至今，任南方弘利基金经理；2016年9月至今，任南方颐元基金经理；2016年12月至今，任南方宣利基金经理。

注：1、本基金首任基金经理的任职日期为本基金合同生效日，后任基金经理的任职日期以及历任基金经理的离任日期为公司相关会议作出决定的公告（生效）日期；

2、证券从业年限计算标准遵从行业协会《证券业从业人员资格管理办法》中关于证券从业人员范围的相关规定。

4.2 管理人对报告期内本基金运作遵规守信情况的说明

本报告期内，本基金管理人严格遵守《中华人民共和国证券投资基金法》等有关法律法规、中国证监会和本基金基金合同的规定，本着诚实信用、勤勉尽责的原则管理和运用基金资产，在严格控制风险的基础上，为基金份额持有人谋求最大利益。本报告期内，基金运作整体合法合规，没有损害基金份额持有人利益。基金的投资范围、投资比例及投资组合符合有关法律法规及基金合同的规定。

4.3 公平交易专项说明

4.3.1 公平交易制度的执行情况

本报告期内，本基金管理人严格执行《证券投资基金管理公司公平交易制度指导意见》，完善相应制度及流程，通过系统和人工等各种方式在各业务环节严格控制交易公平执行，公平对待旗下管理的所有基金和投资组合。

4.3.2 异常交易行为的专项说明

本基金于本报告期内不存在异常交易行为。本报告期内基金管理人管理的所有投资组合参与的交易所公开竞价同日反向交易成交较少的单边交易量超过该证券当日成交量的5%的交易次数为1次，是由于投资组合接受投资者申赎后被动增减仓位所致。

4.4 报告期内基金投资策略和运作分析

2019年初经济数据偏弱。1－2月工业增加值同比增长5.3%，较前值有所回落；固定资产投资同比增长6.1%，其中制造业投资显著回落，基建投资继续保持个位数增长；社会消费品零售总额同比增长8.2%，与前值持平。房地产销售面积同比下滑3.6%，新开工面积同比增长6.0%，土地购置面积同比下滑34.1%，当期的新开工和拿地均明显放缓。1、2月CPI分别同比增长1.7%和1.5%，受春节错位影响，2月食品价格涨幅不及去年，在高基数影响下CPI出现下行；1、2月PPI均同比增长0.1%，PPI环比跌幅收窄。2月末M2同比增长8.0%，1－2月新增人民币贷款4.12万亿，新增社融5.34万亿，年初受到票据大幅增长，信用债、专项债发行量较大的带动，信贷和社融均较去年有显著提升。

美联储3月议息会议维持利率不变，并公布了结束缩表的计划，对经济增长的评价由去年四季度的稳健切换为今年一季度的放缓，鸽派程度超过市场预期。欧央行3月维持利率水平不变，同样释放了较强的鸽派信号，宣布从2019年9月开始重启每季度一次的定向长期再融资操作。一季度美元指数上涨1.22%，人民币对美元汇率中间价升值1297个基点。

市场层面，一季度利率债收益率震荡下行，波动加大，短端下行幅度大于长端，收益率曲线陡峭化。其中，1年国债、1年国开收益率分别下行16BP、20BP，10年国债、10年国开收益率分别下行16BP、6BP。信用债整体表现好于同期限国开债。一季度权益市场全线大涨，上证综指上涨23.9%，沪深300上涨28.6%，中小板和创业板上涨35.7%和35.4%。转债市场同样录得较大涨幅，一季度中证转债指数上涨17.5%。

投资运作上，组合一季度借助转债市场大幅上涨的契机，获得了较高的回报，组合3月份规模增长较快，我们积极建仓，已完成配置目标。二季度将以低风险、稳收益为主要操作目标，争取为持有人提供较好的收益。

目前旺季开工情况良好，制造业生产端表现较为活跃，尚不能确定是季节因素导致的短期波动，还是经济出现了企稳迹象。从中长期的逻辑上看，我们还需要观测到社融出现更稳定和持续的改善，以及地产和基建等关键下游需求领域的下行风险消除。目前而言，这几项面临的不确定性仍然较高，我们对经济的判断依然较为谨慎。利率债方面，虽然基本面的不确定性较大，但短期积极的信号令市场对经济企稳的预期有所增强，也令政策进入观望期，资金面波动加大，权益市场情绪高涨，对利率债的表现形成一定压制。短期利率债表现不明朗，票息价值高于久期价值，中长期认为利率下行趋势尚未结束，需要等待时机。信用债方面，随着企业微观流动性的逐渐改善，信用利差后期有收窄机会，信用品种内部分化依然较大，违约风险依然较高，需要精细择券，加强对持仓债券的跟踪和梳理，严防信用风险。

4.5 报告期内基金的业绩表现

截至报告期末，本基金A份额净值为1.1063元，报告期内，份额净值增长率为4.04%，同期业绩基准增长率为0.78%；本报告期内，基金持有人未实际持有本基金C类份额。

4.6 报告期内基金持有人数或基金资产净值预警说明

不适用。

§5 投资组合报告

5.1 报告期末基金资产组合情况

序号	项目	金额（元）	占基金总资产的比例（%）
1	权益投资	－	－
	其中：股票	－	－
2	基金投资	－	－
3	固定收益投资	2,548,762,750.00	97.92
	其中：债券	2,548,762,750.00	97.92
	资产支持证券	－	－
4	贵金属投资	－	－
5	金融衍生品投资	－	－
6	买入返售金融资产	－	－
	其中：买断式回购的买入返售金融资产	－	－
7	银行存款和结算备付金合计	1,555,711.90	0.06
8	其他资产	52,576,857.00	2.02
9	合计	2,602,895,318.90	100.00

5.2 报告期末按行业分类的股票投资组合

5.2.1 报告期末按行业分类的境内股票投资组合

本基金本报告期末未持有股票。

5.2.2 报告期末按行业分类的港股通投资股票投资组合

本基金本报告期末未持有港股通投资股票。

5.3 报告期末按公允价值占基金资产净值比例大小排序的前十名股票投资明细

本基金本报告期末未持有股票。

5.4 报告期末按债券品种分类的债券投资组合

金额单位：人民币元

序号	债券品种	公允价值（元）	占基金资产净值比例（%）
1	国家债券	－	－
2	央行票据	－	－
3	金融债券	113,518,750.00	5.62
	其中：政策性金融债	10,028,750.00	0.50
4	企业债券	151,698,000.00	7.51
5	企业短期融资券	40,408,000.00	2.00
6	中期票据	2,243,138,000.00	111.08
7	可转债（可交换债）	－	－
8	同业存单	－	－
9	其他	－	－
10	合计	2,548,762,750.00	126.21

5.5 报告期末按公允价值占基金资产净值比例大小排名的前五名债券投资明细

金额单位：人民币元

序号	债券代码	债券名称	数量（张）	公允价值（元）	占基金资产净值比例（%）
1	101564043	15长春城建MTN001	1,500,000	151,665,000.00	7.51
2	101556022	15豫高管MTN001	1,400,000	142,800,000.00	7.07
3	1822018	18兴业租赁债01	1,000,000	103,490,000.00	5.12
4	101756031	17川高速MTN001	1,000,000	102,580,000.00	5.08
5	101553027	15渝江北嘴MTN001	800,000	81,488,000.00	4.04

5.6 报告期末按公允价值占基金资产净值比例大小排名的前十名资产支持证券投资明细

本基金本报告期末未持有资产支持证券。

5.7 报告期末按公允价值占基金资产净值比例大小排序的前五名贵金属投资明细

本基金本报告期末未持有贵金属。

5.8 报告期末按公允价值占基金资产净值比例大小排名的前五名权证投资明细

本基金本报告期末未持有权证。

5.9 报告期末本基金投资的股指期货交易情况说明

5.9.1 报告期末本基金投资的股指期货持仓和损益明细

无。

5.9.2 本基金投资股指期货的投资政策

无。

5.10 报告期末本基金投资的国债期货交易情况说明

5.10.1 本期国债期货投资政策

本基金在进行国债期货投资时，将根据风险管理原则，以套期保值为主要目的，采用流动性好、交易活跃的期货合约，通过对债券市场和期货市场运行趋势的研究，结合国债期货的定价模型寻求其合理的估值水平，与现货资产进行匹配，通过多头或空头套期保值等策略进行套期保值操作。基金管理人将充分考虑国债期货的收益性、流动性及风险性特征，运用国债期货对冲系统性风险、对冲特殊情况下的流动性风险，如大额申购赎回等；利用金融衍生品的杠杆作用，以达到降低投资组合的整体风险的目的。

5.10.2 报告期末本基金投资的国债期货持仓和损益明细

金额单位：人民币元

代码	名称	持仓量（买/卖）	合约市值（元）	公允价值变动（元）	风险指标说明
－	－	－	－	－	－
公允价值变动总额合计（元）					－
国债期货投资本期收益（元）					25,682.88
国债期货投资本期公允价值变动（元）					－

5.10.3 本期国债期货投资评价

无。

5.11 投资组合报告附注

5.11.1 声明本基金投资的前十名证券的发行主体本期是否出现被监管部门立案调查，或在报告编制日前一年内受到公开谴责、处罚的情形。如是，还应对相关证券的投资决策程序做出说明

报告期内基金投资的前十名证券的发行主体未有被监管部门立案调查，不存在报告编制日前一年内受到公开谴责、处罚的情形。

5.11.2 声明基金投资的前十名股票是否超出基金合同规定的备选股票库。如是，还应对相关股票的投资决策程序做出说明

本基金投资的前十名股票没有超出基金合同规定的备选股票库，本基金管理人从制度和流程上要求股票必须先入库再买入。

5.11.3 其他资产构成

单位：人民币元

序号	名称	金额（元）
1	存出保证金	21,651.59
2	应收证券清算款	－
3	应收股利	－
4	应收利息	52,555,205.41
5	应收申购款	－
6	其他应收款	－
7	待摊费用	－
8	其他	－
9	合计	52,576,857.00

5.11.4 报告期末持有的处于转股期的可转换债券明细

本基金本报告期末未持有处于转股期的可转换债券。

5.11.5 报告期末前十名股票中存在流通受限情况的说明

本基金本报告期末未持有股票。

§6 开放式基金份额变动

单位：份

项目	南方弘利A	南方弘利C
报告期期初基金份额总额	110,105,083.38	－
报告期期间基金总申购份额	1,815,375,329.03	－
减：报告期期间基金总赎回份额	100,104,555.55	－
报告期期间基金拆分变动份额（份额减少以“－”填列）	－	－
报告期期末基金份额总额	1,825,375,856.86	－

§7 基金管理人运用固有资金投资本基金情况

7.1 基金管理人持有本基金份额变动情况

单位：份

项目	份额
报告期期初管理人持有的本基金份额	10,000,527.83
报告期期间买入/申购总份额	0.00
报告期期间卖出/赎回总份额	0.00
报告期期末管理人持有的本基金份额	10,000,527.83
报告期期末持有的本基金份额占基金总份额比例（%）	0.55

7.2 基金管理人运用固有资金投资本基金交易明细

本报告期内，基金管理人不存在申购、赎回或买卖本基金的情况。

§8 报告期末发起式基金发起资金持有份额情况

项目	持有份额总数	持有份额占基金总份额比例（%）	发起份额总数	发起份额占基金总份额比例（%）	发起份额承诺持有期限
基金管理人固有资金	10,000,527.83	0.55	9,900,000.00	0.54	自合同生效之日起不少于3年
基金管理人高级管理人员	－	－	－	－	－
基金经理等人员	－	－	－	－	－
基金管理人股东	－	－	－	－	－
其他	－	－	－	－	－
合计	10,000,527.83	0.55	9,900,000.00	0.54	－

§9 影响投资者决策的其他重要信息

9.1 报告期内单一投资者持有基金份额比例达到或超过20%的情况

投资者类别	报告期内持有基金份额变化情况					报告期末持有基金情况	
	序号	持有基金份额比例达到或者超过20%的时间区间	期初份额	申购份额	赎回份额	持有份额	份额占比
机构	1	20190307－20190331	0.00	1,815,375,329.03	0.00	1,815,375,329.03	99.45%
机构	2	20190101－20190303	100,104,555.55	0.00	100,104,555.55	0.00	0.00%
机构	3	20190304－20190306	10,000,527.83	0.00	0.00	10,000,527.83	0.55%
产品特有风险							
本基金存在持有基金份额超过20%的基金份额持有人，在特定赎回比例及市场条件下，若基金管理人未能以合理价格及时变现基金资产，将会导致流动性风险和基金净值波动风险。							

申购份额包含红利再投资和份额折算。

9.2 影响投资者决策的其他重要信息

无。

§10 备查文件目录

10.1 备查文件目录

1、《南方弘利定期开放债券型发起式证券投资基金基金合同》；
2、《南方弘利定期开放债券型发起式证券投资基金托管协议》；
3、南方弘利定期开放债券型发起式证券投资基金2019年1季度报告原文。

10.2 存放地点

深圳市福田区莲花街道益田路5999号基金大厦32－42楼

10.3 查阅方式

网站：http://www.nffund.com