大成惠裕定期开放纯债债券型证券投资基金

2019年第一季度报告

基金管理人:大成基金管理有限公司
基金托管人:中国光大银行股份有限公司
报告送出日期:2019年4月19日

§1 重要提示

基金管理人的董事会及董事保证本报告所载资料不存在虚假记载、误导性陈述或重大遗漏,并对其内容的真实性、准确性和完整性承担个别及连带责任。

基金托管人中国光大银行股份有限公司根据本基金合同规定,于2019年4月18日复核了本报告中的财务指标、净值表现和投资组合报告等内容,保证复核内容不存在虚假记载、误导性陈述或者重大遗漏。

基金管理人承诺以诚实信用、勤勉尽责的原则管理和运用基金资产,但不保证基金一定盈利。

基金的过往业绩并不代表其未来表现。投资有风险,投资者在作出投资决策前应仔细阅读本基金的招募说明书。

本报告中财务资料未经审计。

本报告期自2019年1月1日起至3月31日止。

§2 基金产品概况

基金简称	大成惠裕定开纯债债券
基金主代码	003841
基金运作方式	契约型开放式
基金合同生效日	2017年5月15日
报告期末基金份额总额	500,025,056.00份
投资目标	通过积极主动的投资管理,追求基金资产的长期稳定增值,力争获取超过业绩比较基准的投资业绩。
投资策略	本基金在封闭期与开放期采取不同的投资策略。 (一)封闭期投资策略 本基金以中长期利率趋势分析为基础,结合经济周期、宏观政策方向及收益率曲线分析,实施积极的债券投资组合管理,以获取较高的债券组合投资收益。 (二)开放期投资策略 开放运作期内,本基金将保持较高的组合流动性,方便投资人安排投资。
业绩比较基准	中债综合指数
风险收益特征	本基金是债券型基金,其预期收益及风险水平低于股票型基金、混合型基金,高于货币市场基金,属于风险水平中等的基金。
基金管理人	大成基金管理有限公司
基金托管人	中国光大银行股份有限公司

§3 主要财务指标和基金净值表现

3.1 主要财务指标

单位:人民币元

主要财务指标	报告期(2019年1月1日 - 2019年3月31日)
1.本期已实现收益	5,004,321.39
2.本期利润	7,007,220.54
3.加权平均基金份额本期利润	0.0140
4.期末基金资产净值	541,352,399.41
5.期末基金份额净值	1.0827

注:1、本期已实现收益指基金本期利息收入、投资收益、其他收入(不含公允价值变动收益)扣除相关费用后的余额,本期利润为本期已实现收益加上本期公允价值变动收益。

2、所述基金业绩指标不包括持有人交易基金的各项费用,计入费用后实际收益水平要低于所列数字。

3.2 基金净值表现

3.2.1 本报告期基金份额净值增长率及其与同期业绩比较基准收益率的比较

阶段	净值增长率①	净值增长率标准差②	业绩比较基准收益率③	业绩比较基准收益率标准差④	①-③	②-④
过去三个月	1.32%	0.04%	1.16%	0.05%	0.16%	-0.01%

3.2.2 自基金合同生效以来基金累计净值增长率变动及其与同期业绩比较基准收益率变动的比较



注:本基金合同规定,基金管理人应当自基金合同生效之日起六个月内使基金的投资组合比例符合基金合同的约定。建仓期结束时,本基金的投资组合比例符合基金合同的约定。

§4 管理人报告

4.1 基金经理(或基金经理小组)简介

姓名	职务	任本基金的基金经理期限		证券从业年限	说明
		任职日期	离任日期		
孙丹	本基金基金经理	2017年5月31日	-	11年	经济学硕士。2008年至2012年就职于景顺长城产品开发部任产品经理。2012年至2014年就职于华夏基金机构债券投资部任研究员,2014年5月加入大成基金管理有限公司,曾担任固定收益总部信用策略及宏观利率研究员、大成景辉灵活配置混合型证券投资基金、大成景荣保本混合型证券投资基金、大成景兴信用债债券型证券投资基金、大成景秀灵活配置混合型证券投资基金、大成景源灵活配置混合型证券投资基金基金经理助理。2018年3月12日起任大成策略回报混合型证券投资基金、大成创新成长混合型证券投资基金(LOF)、大成积极成长混合型证券投资基金、大成精选增值混合型证券投资基金、大成景阳领先混合型证券投资基金、大成竞争优势混合型证券投资基金、大成蓝筹稳健证券投资基金、大成优选混合型证券投资基金(LOF)基金经理助理。2017年5月8日起任大成景尚灵活配置混合型证券投资基金、大成景兴信用债债券型证券投资基金、大成景秀灵活配置混合型证券投资基金基金经理。2017年5月8日至2018年5月25日任大成景荣保本混合型证券投资基金基金经理。2017年5月31日起任大成惠裕定期开放纯债债券型证券投资基金基金经理。2017年6月2日至2018年11月19日任大成景禄灵活配置混合型证券投资基金基金经理。2017年6月2日至2018年12月8日任大成景源灵活配置混合型证券投资基金、2017年6月2日起任大成景秀灵活配置混合型证券投资基金、2017年6月6日起任大成惠明定期开放纯债债券型证券投资基金基金经理。2018年3月14日至2018年11月30日任大成景辉灵活配置混合型证券投资基金基金经理。2018年3月14日至2018年11月30日任大成景纵灵活配置混合型证券投资基金基金经理。2018年3月14日至2018年7月20日任大成景裕灵活配置混合型证券投资基金基金经理。2018年3月14日任大成财富管理2020生命周期证券投资基金基金经理。2018年5月26日起任大成景荣债券型证券投资基金基金经理。具有基金从业资格。国籍:中国
杨提	本基金基金经理	2014年6月26日	-	11年	工学硕士。曾任广发证券股份有限公司发展研究中心研究员。2012年8月加入大成基金管理有限公司,曾担任研究部研究员、大成健康产业股票型证券投资基金基金经理助理。2014年6月26日起任大成健康产业混合型证券投资基金基金经理(更名前为大成健康产业股票型证券投资基金)。2015年7月8日任大成正向回报灵活配置混合型证券投资基金基金经理。2017年9月12日起任大成价值增长证券投资基金基金经理。2019年2月20日起任大成国家安全主题灵活配置混合型证券投资基金基金经理。具有基金从业资格。国籍:中国

注:1、任职日期、离任日期为本基金管理人作出决定之日。

2、证券从业年限的计算标准遵从行业协会《证券业从业人员资格管理办法》的相关规定。

4.2 管理人对报告期内本基金运作遵规守信情况的说明

报告期内,本基金管理人严格遵守《证券法》、《证券投资基金法》等有关法律法规及基金合同、基金招募说明书等有关基金法律文件的规定,以取信于市场、取信于社会投资公众为宗旨,本着诚实信用、勤勉尽责的原则管理和运用基金资产,在规范基金运作和严格控制投资风险的前提下,为基金份额持有人谋求最大利益,无损害基金份额持有人利益的行为。

4.3 公平交易专项说明

4.3.1 公平交易制度的执行情况

根据《证券投资基金管理公司公平交易制度指导意见》的规定,公司制订了《大成基金管理有限公司公平交易制度》、《大成基金管理有限公司异常交易监控与报告制度》。公司旗下投资组合严格按照制度的规定,参与股票、债券的一级市场申购、二级市场交易等投资管理活动,内容包括授权、研究分析、投资决策、交易执行、业绩评估等与投资管理活动相关的各个环节。研究部负责提供投资研究支持,投资部门负责投资决策,交易管理部负责实施交易并实时监控,监察稽核部负责事前监督、事中检查和事后稽核,风险管理部负责对交易情况进行合理性分析,通过多部门的协作互控,保证了公平交易的可操作、可稽核和可持续。

4.3.2 异常交易行为的专项说明

报告期内,基金管理人旗下所有投资组合未发现存在异常交易行为。主动投资组合间股票交易不存在同日反向交易。主动型投资组合与指数型投资组合之间或指数型投资组合之间存在股票同日反向交易,但不存在参与交易所公开竞价同日反向交易成交较少的单边交易量超过该股当日成交量5%的情形;主动投资组合间债券交易不存在同日反向交易。投资组合间相邻交易日反向交易的市场成交比例、成交均价等交易结果数据表明该类交易不对市场产生重大影响,无异常。

4.4 报告期内基金投资策略和运作分析

2019年一季度,经济下行压力仍存,但底线思维仍在,对冲政策持续发力,社融总量企稳,基建回升、房地产韧性,经济数据好于预期。物价方面,CPI保持在较低的水平,虽然猪价上涨,通胀预期有所上行,但总体看通胀仍然平稳。货币政策方面,年初央行分两次下调存款准备金率,之后货币政策进入观察期,资金利率仍然保持在较低的水平,但融资企稳、通胀隐忧、权益市场风险等制约货币政策短期内进一步宽松的空间。此外,市场风险偏好回升,权益市场表现良好,对债市形成一定的制约。

具体到市场的表现,2019年1季度,隔夜回购利率均值约为2.22%,较去年四季度下降9BP,7天回购加权利率均值约为2.66%,较去年下降9BP,14天回购加权利率均值约为2.83%,较去年下降22BP。债市收益率震荡,期限利差仍高。中债综合全价指数上涨0.56,利率债收益率短端下行15-30BP,中长端下行10BP左右。信用债方面AAA、AA+等级1-3年下行20-50BP,3-5年下行10-20BP。

本组合在一季度合理配置久期和资产结构,以获取良好稳定的收益。

4.5 报告期内基金的业绩表现

截至本报告期末本基金份额净值为1.0827元;本报告期基金份额净值增长率为1.32%,业绩比较基准收益率为1.16%。

4.6 报告期内基金持有人数或基金资产净值预警说明

无。

§5 投资组合报告

5.1 报告期末基金资产组合情况

序号	项目	金额(元)	占基金总资产的比例(%)
1	权益投资	-	-
	其中:股票	-	-
2	基金投资	-	-
3	固定收益投资	533,958,500.00	94.29
	其中:债券	533,958,500.00	94.29
	资产支持证券	-	-
4	贵金属投资	-	-
5	金融衍生品投资	-	-
6	买入返售金融资产	-	-
	其中:买断式回购的买入返售金融资产	-	-
7	银行存款和结算备付金合计	564,498.63	0.10
8	其他资产	31,755,080.70	5.61
9	合计	566,278,079.33	100.00

5.2 报告期末按行业分类的股票投资组合

5.2.1 报告期末按行业分类的境内股票投资组合

无。

5.2.2 报告期末按行业分类的港股通投资股票投资组合

无。

5.3 报告期末按公允价值占基金资产净值比例大小排序的前十名股票投资明细

无。

5.4 报告期末按债券品种分类的债券投资组合

序号	债券品种	公允价值(元)	占基金资产净值比例(%)
1	国家债券	-	-
2	央行票据	-	-
3	金融债券	20,704,000.00	3.82
	其中:政策性金融债	-	-
4	企业债券	308,807,500.00	57.04
5	企业短期融资券	95,518,000.00	17.64
6	中期票据	108,929,000.00	20.12
7	可转债(可交换债)	-	-
8	同业存单	-	-
9	其他	-	-
10	合计	533,958,500.00	98.63

5.5 报告期末按公允价值占基金资产净值比例大小排序的前五名债券投资明细

序号	债券代码	债券名称	数量(张)	公允价值(元)	占基金资产净值比例(%)
1	136164	16中油01	400,000	39,796,000.00	7.35
2	136721	16石化01	300,000	29,967,000.00	5.54
3	143732	18国君G3	250,000	25,487,500.00	4.71
4	011801343	18青岛国信SCP001	250,000	25,160,000.00	4.65
5	1822008	18建信租赁债01	200,000	20,704,000.00	3.82

5.6 报告期末按公允价值占基金资产净值比例大小排序的前十名资产支持证券投资明细

无。

5.7 报告期末按公允价值占基金资产净值比例大小排序的前五名贵金属投资明细

无。

5.8 报告期末按公允价值占基金资产净值比例大小排序的前五名权证投资明细

无。

5.9 报告期末本基金投资的国债期货交易情况说明

5.9.1 本期国债期货投资政策

无。

5.9.2 报告期末本基金投资的国债期货持仓和损益明细

无。

5.9.3 本期国债期货投资评价

无。

5.10 投资组合报告附注

5.10.1 本基金投资的前十名证券的发行主体本期是否出现被监管部门立案调查,或在报告编制日前一年内受到公开谴责、处罚的情形。

报告期内基金投资的前十名证券的发行主体无被监管部门立案调查的,或在报告编制日前一年内受到公开谴责、处罚的情形。

5.10.2 基金投资的前十名股票是否超出基金合同规定的备选股票库。

本基金投资的前十名股票未超出基金合同规定的备选股票库。

5.10.3 其他资产构成

序号	名称	金额(元)
1	存出保证金	2,485.63
2	应收证券清算款	20,544,438.36
3	应收股利	-
4	应收利息	11,208,156.71
5	应收申购款	-
6	其他应收款	-
7	待摊费用	-
8	其他	-
9	合计	31,755,080.70

5.10.4 报告期末持有的处于转股期的可转换债券明细

无。

5.10.5 报告期末前十名股票中存在流通受限情况的说明

无。

5.10.6 投资组合报告附注的其他文字描述部分

由于四舍五入原因,分项之和与合计可能有尾差。

§6 开放式基金份额变动

单位:份

报告期期初基金份额总额	500,025,056.00
报告期期间基金总申购份额	-
减:报告期期间基金总赎回份额	-
报告期期间基金拆分变动份额(份额减少以"-"填列)	-
报告期期末基金份额总额	500,025,056.00

§7 基金管理人运用固有资金投资本基金情况

7.1 基金管理人持有本基金份额变动情况

无。

7.2 基金管理人运用固有资金投资本基金交易明细

无。

§8 影响投资者决策的其他重要信息

8.1 报告期内单一投资者持有基金份额比例达到或超过20%的情况

无。

8.2 影响投资者决策的其他重要信息

无。

§9 备查文件目录

9.1 备查文件目录

1、中国证监会批准设立大成惠裕定期开放纯债债券型证券投资基金的文件;

2、《大成惠裕定期开放纯债债券型证券投资基金基金合同》;

3、《大成惠裕定期开放纯债债券型证券投资基金托管协议》;

4、大成基金管理有限公司批准文件、营业执照、公司章程;

5、本报告期内在指定报刊上披露的各种公告原稿。

9.2 存放地点

备查文件存放在本基金管理人和托管人的住所。

9.3 查阅方式

投资者可在营业时间免费查阅,或登录本基金管理人网站http://www.dcfund.com.cn进行查阅。

大成基金管理有限公司
2019年4月19日

大成健康产业混合型证券投资基金

2019年第一季度报告

基金管理人:大成基金管理有限公司
基金托管人:中国银行股份有限公司
报告送出日期:2019年4月19日

§1 重要提示

基金管理人的董事会及董事保证本报告所载资料不存在虚假记载、误导性陈述或重大遗漏,并对其内容的真实性、准确性和完整性承担个别及连带责任。

基金托管人中国银行股份有限公司根据本基金合同规定,于2019年4月18日复核了本报告中的财务指标、净值表现和投资组合报告等内容,保证复核内容不存在虚假记载、误导性陈述或者重大遗漏。

基金管理人承诺以诚实信用、勤勉尽责的原则管理和运用基金资产,但不保证基金一定盈利。

基金的过往业绩并不代表其未来表现。投资有风险,投资者在作出投资决策前应仔细阅读本基金的招募说明书。

本报告中财务资料未经审计。

本报告期自2019年1月1日起至3月31日止。

§2 基金产品概况

基金简称	大成健康产业混合
基金主代码	090020
基金运作方式	契约型开放式
基金合同生效日	2014年1月24日
报告期末基金份额总额	26,944,647.59份
投资目标	本基金主要投资于与健康产业相关的优质上市公司,在控制风险的前提下,力争为投资者创造超越业绩比较基准的长期资本增值。
投资策略	本基金采用自上而下和自下而上相结合的主动投资策略。以宏观经济和政策研究为基础,通过分析影响证券市场整体运行的内外部因素,实施大类资产配置;通过对健康产业各个子行业发展生命周期、行业景气度、行业竞争格局、技术水平及其发展趋势等多角度、综合评估各个行业的投资价值,实施行业配置;对健康产业各公司在所属行业的竞争优势进行分析,结合股票基本面指标(包括成长性指标和估值指标),精选优质上市公司股票,构建投资组合。为有效控制投资风险,本基金将根据风险管理的原则适度进行股指期货投资。股指期货投资将根据风险管理的原则,以套期保值为目的,并按照中国金融期货交易所套期保值管理的有关规定执行,对冲系统性风险和某些特殊情况下的流动性风险等。
业绩比较基准	申万医药生物行业指数×80%+中证综合债券指数×20%
风险收益特征	本基金为混合基金,属于较高风险、较高预期收益的基金品种,其风险与预期收益低于股票基金,高于债券基金与货币基金。
基金管理人	大成基金管理有限公司
基金托管人	中国银行股份有限公司

注:1、根据中国证监会2014年1月24日下发的《关于大成中证500沪市交易型开放式指数证券投资基金联接基金基金份额持有人大会决议备案的回函》(基金部函[2014]51号),大成中证500沪市交易型开放式指数证券投资基金联接基金转型为大成健康产业股票型证券投资基金,修改基金合同中的基金名称、基金类别、基金的投资目标、投资范围、投资理念和投资策略、业绩比较基准、风险收益特征、基金投资组合比例限制、基金的费用等条款。修订后的《大成健康产业股票型证券投资基金基金合同》自2014年1月24日起正式生效。

2、根据中国证监会2014年7月7日颁布的《公开募集证券投资基金运作管理办法》的有关规定,经与本基金托管人中国银行股份有限公司协商一致,自2015年7月22日起本基金名称变更为"大成健康产业混合型证券投资基金"。

§3 主要财务指标和基金净值表现

3.1 主要财务指标

单位:人民币元

主要财务指标	报告期(2019年1月1日 - 2019年3月31日)
1.本期已实现收益	1,764,099.93
2.本期利润	4,468,959.62
3.加权平均基金份额本期利润	0.1675
4.期末基金资产净值	23,778,890.88
5.期末基金份额净值	0.883

注:1、本期已实现收益指基金本期利息收入、投资收益、其他收入(不含公允价值变动收益)扣除相关费用后的余额,本期利润为本期已实现收益加上本期公允价值变动收益。

2、所述基金业绩指标不包括持有人交易基金的各项费用,计入费用后实际收益水平要低于所列数字。

3.2 基金净值表现

3.2.1 本报告期基金份额净值增长率及其与同期业绩比较基准收益率的比较

阶段	净值增长率①	净值增长率标准差②	业绩比较基准收益率③	业绩比较基准收益率标准差④	①-③	②-④
过去三个月	23.50%	1.58%	24.99%	1.38%	-1.49%	0.20%

3.2.2 自基金合同生效以来基金累计净值增长率变动及其与同期业绩比较基准收益率变动的比较

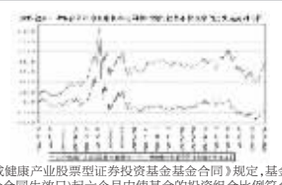

注:1、按照《大成健康产业股票型证券投资基金基金合同》规定,基金管理人应当自2014年1月24日(基金合同生效日)起六个月内使基金的投资组合比例符合基金合同的约定。建仓期结束时,本基金的投资组合比例符合基金合同的约定。

2、本基金于2015年7月22日由大成健康产业股票型证券投资基金更名为大成健康产业混合型证券投资基金。

§4 管理人报告

4.1 基金经理(或基金经理小组)简介

姓名	职务	任本基金的基金经理期限		证券从业年限	说明
		任职日期	离任日期		
杨提	本基金基金经理	2014年6月26日	-	11年	工学硕士。曾任广发证券股份有限公司发展研究中心研究员。2012年8月加入大成基金管理有限公司,曾担任研究部研究员、大成健康产业股票型证券投资基金基金经理助理。2014年6月26日起任大成健康产业混合型证券投资基金基金经理(更名前为大成健康产业股票型证券投资基金)。2015年7月8日任大成正向回报灵活配置混合型证券投资基金基金经理。2017年9月12日起任大成价值增长证券投资基金基金经理。2019年2月20日起任大成国家安全主题灵活配置混合型证券投资基金基金经理。具有基金从业资格。国籍:中国

注:1、任职日期、离任日期为本基金管理人作出决定之日。

2、证券从业年限的计算标准遵从行业协会《证券业从业人员资格管理办法》的相关规定。

4.2 管理人对报告期内本基金运作遵规守信情况的说明

报告期内,本基金管理人严格遵守《证券法》、《证券投资基金法》等有关法律法规及基金合同、基金招募说明书等有关基金法律文件的规定,以取信于市场、取信于社会投资公众为宗旨,本着诚实信用、勤勉尽责的原则管理和运用基金资产,在规范基金运作和严格控制投资风险的前提下,为基金份额持有人谋求最大利益,无损害基金份额持有人利益的行为。

4.3 公平交易专项说明

4.3.1 公平交易制度的执行情况

根据《证券投资基金管理公司公平交易制度指导意见》的规定,公司制订了《大成基金管理有限公司公平交易制度》、《大成基金管理有限公司异常交易监控与报告制度》。公司旗下投资组合严格按照制度的规定,参与股票、债券的一级市场申购、二级市场交易等投资管理活动,内容包括授权、研究分析、投资决策、交易执行、业绩评估等与投资管理活动相关的各个环节。研究部负责提供投资研究支持,投资部门负责投资决策,交易管理部负责实施交易并实时监控,监察稽核部负责事前监督、事中检查和事后稽核,风险管理部负责对交易情况进行合理性分析,通过多部门的协作互控,保证了公平交易的可操作、可稽核和可持续。

4.3.2 异常交易行为的专项说明

报告期内,基金管理人旗下所有投资组合未发现存在异常交易行为。主动投资组合间股票交易不存在同日反向交易。主动型投资组合与指数型投资组合之间或指数型投资组合之间存在股票同日反向交易,但不存在参与交易所公开竞价同日反向交易成交较少的单边交易量超过该股当日成交量5%的情形;主动投资组合间债券交易不存在同日反向交易。投资组合间相邻交易日反向交易的市场成交比例、成交均价等交易结果数据表明该类交易不对市场产生重大影响,无异常。

4.4 报告期内基金投资策略和运作分析

市场进入2019年后走出了与去年截然相反的行情,首先是1月份券商板块带领蓝筹股先走出一波上涨,随后在春节后市场全面启动,券雄、5G等主题带动市场轮番上涨,市场人气也快速回升,交易量不停创出2016年调整以来的高点。

组合的操作方面,由于去年年底我们持有的组合偏向防御,因此今年1月我们的收益并不明显,但是通过1月的组合调整,我们的持仓在2月开始获得了快速上涨,进入三月后,我们对部分获益较多的标的进行了兑现,择股方向上选了更为长期和稳定的标的。

4.5 报告期内基金的业绩表现

截至本报告期末本基金份额净值为0.883元;本报告期基金份额净值增长率为23.50%,业绩比较基准收益率为24.99%。

4.6 报告期内基金持有人数或基金资产净值预警说明

本基金在本报告期内,曾出现了连续20个工作日资产净值低于五千万元的情形。

§5 投资组合报告

5.1 报告期末基金资产组合情况

序号	项目	金额(元)	占基金总资产的比例(%)
1	权益投资	17,400,604.52	70.39
	其中:股票	17,400,604.52	70.39
2	基金投资	-	-
3	固定收益投资	80,000.00	0.32
	其中:债券	80,000.00	0.32
	资产支持证券	-	-
4	贵金属投资	-	-
5	金融衍生品投资	-	-
6	买入返售金融资产	-	-
	其中:买断式回购的买入返售金融资产	-	-
7	银行存款和结算备付金合计	6,719,205.94	27.18
8	其他资产	519,485.97	2.10
9	合计	24,719,296.43	100.00

5.2 报告期末按行业分类的股票投资组合

5.2.1 报告期末按行业分类的境内股票投资组合

代码	行业类别	公允价值(元)	占基金资产净值比例(%)
A	农、林、牧、渔业	-	-
B	采矿业	-	-
C	制造业	11,662,964.52	49.05
D	电力、热力、燃气及水生产和供应业	-	-
E	建筑业	-	-
F	批发和零售业	-	-
G	交通运输、仓储和邮政业	-	-
H	住宿和餐饮业	-	-
I	信息传输、软件和信息技术服务业	1,502,130.00	6.32
J	金融业	663,336.00	2.79
K	房地产业	-	-
L	租赁和商务服务业	490,560.00	2.06
M	科学研究和技术服务业	342,090.00	1.44
N	水利、环境和公共设施管理业	-	-
O	居民服务、修理和其他服务业	-	-
P	教育	-	-
Q	卫生和社会工作	1,479,764.00	6.22
R	文化、体育和娱乐业	1,259,760.00	5.30
S	综合	-	-
	合计	17,400,604.52	73.18

5.2.2 报告期末按行业分类的港股通投资股票投资组合

无。

5.3 报告期末按公允价值占基金资产净值比例大小排序的前十名股票投资明细

序号	股票代码	股票名称	数量(股)	公允价值(元)	占基金资产净值比例(%)
1	300601	康泰生物	27,000	1,530,900.00	6.44
2	002044	美年健康	79,600	1,479,764.00	6.22
3	600055	万东医疗	95,252	1,272,566.72	5.35
4	300144	宋城演艺	54,300	1,259,760.00	5.30
5	600529	山东药玻	49,000	1,249,500.00	5.25
6	300760	迈瑞医疗	8,018	1,076,817.40	4.53
7	603517	绝味食品	20,500	1,009,010.00	4.24
8	603186	华正新材	31,900	1,003,255.00	4.22
9	002824	完美世界	31,300	999,096.00	4.20
10	002223	鱼跃医疗	37,800	964,072.00	4.01

5.4 报告期末按债券品种分类的债券投资组合

序号	债券品种	公允价值(元)	占基金资产净值比例(%)
1	国家债券	-	-
2	央行票据	-	-
3	金融债券	-	-
	其中:政策性金融债	-	-
4	企业债券	-	-
5	企业短期融资券	-	-
6	中期票据	-	-
7	可转债(可交换债)	80,000.00	0.34
8	同业存单	-	-
9	其他	-	-
10	合计	80,000.00	0.34

5.5 报告期末按公允价值占基金资产净值比例大小排序的前五名债券投资明细

序号	债券代码	债券名称	数量(张)	公允价值(元)	占基金资产净值比例(%)
1	113529	绝味转债	590	59,000.00	0.25
2	127012	招路转债	140	14,000.00	0.06
3	113530	大丰转债	40	4,000.00	0.02
4	110056	亨通转债	30	3,000.00	0.01

5.6 报告期末按公允价值占基金资产净值比例大小排序的前十名资产支持证券投资明细

无。

5.7 报告期末按公允价值占基金资产净值比例大小排序的前五名贵金属投资明细

无。

5.8 报告期末按公允价值占基金资产净值比例大小排序的前五名权证投资明细

无。

5.9 报告期末本基金投资的股指期货交易情况说明

无。

5.10 报告期末本基金投资的国债期货交易情况说明

无。

5.11 投资组合报告附注

5.11.1 本基金投资的前十名证券的发行主体本期是否出现被监管部门立案调查,或在报告编制日前一年内受到公开谴责、处罚的情形。

报告期内基金投资的前十名证券的发行主体无被监管部门立案调查的,或在报告编制日前一年内受到公开谴责、处罚的情形。

5.11.2 基金投资的前十名股票是否超出基金合同规定的备选股票库。

本基金投资的前十名股票未超出基金合同规定的备选股票库。

5.11.3 其他资产构成

序号	名称	金额(元)
1	存出保证金	10,022.21
2	应收证券清算款	500,000.00
3	应收股利	-
4	应收利息	1,213.33
5	应收申购款	8,250.43
6	其他应收款	-
7	待摊费用	-
8	其他	-
9	合计	519,485.97

5.11.4 报告期末持有的处于转股期的可转换债券明细

无。

5.11.5 报告期末前十名股票中存在流通受限情况的说明

无。

5.11.6 投资组合报告附注的其他文字描述部分

由于四舍五入原因,分项之和与合计可能有尾差。

§6 开放式基金份额变动

单位:份

报告期期初基金份额总额	26,710,181.41
报告期期间基金总申购份额	2,872,913.12
减:报告期期间基金总赎回份额	2,638,446.94
报告期期间基金拆分变动份额(份额减少以"-"填列)	-
报告期期末基金份额总额	26,944,647.59

§7 基金管理人运用固有资金投资本基金情况

7.1 基金管理人持有本基金份额变动情况

无。

7.2 基金管理人运用固有资金投资本基金交易明细

无。

§8 影响投资者决策的其他重要信息

8.1 报告期内单一投资者持有基金份额比例达到或超过20%的情况

无。

8.2 影响投资者决策的其他重要信息

无。

§9 备查文件目录

9.1 备查文件目录

1、中国证监会批准设立大成健康产业混合型证券投资基金的文件;

2、《关于大成中证500沪市交易型开放式指数证券投资基金联接基金基金份额持有人大会决议备案的回函》;

3、《大成健康产业股票型证券投资基金变更基金名称、基金类别以及修订基金合同部分条款的公告》;

4、《大成健康产业混合型证券投资基金基金合同》;

5、《大成健康产业混合型证券投资基金托管协议》;

6、大成基金管理有限公司批准文件、营业执照、公司章程;

7、本报告期内在指定报刊上披露的各种公告原稿。

9.2 存放地点

备查文件存放在本基金管理人和托管人的住所。

9.3 查阅方式

投资者可在营业时间免费查阅,或登录本基金管理人网站http://www.dcfund.com.cn进行查阅。

大成基金管理有限公司
2019年4月19日

大成景盛一年定期开放债券型证券投资基金

2019年第一季度报告

基金管理人:大成基金管理有限公司
基金托管人:中国银行股份有限公司
报告送出日期:2019年4月19日

§1 重要提示

基金管理人的董事会及董事保证本报告所载资料不存在虚假记载、误导性陈述或重大遗漏,并对其内容的真实性、准确性和完整性承担个别及连带责任。

基金托管人中国银行股份有限公司根据本基金合同规定,于2019年4月18日复核了本报告中的财务指标、净值表现和投资组合报告等内容,保证复核内容不存在虚假记载、误导性陈述或者重大遗漏。

基金管理人承诺以诚实信用、勤勉尽责的原则管理和运用基金资产,但不保证基金一定盈利。

基金的过往业绩并不代表其未来表现。投资有风险,投资者在作出投资决策前应仔细阅读本基金的招募说明书。

本报告中财务资料未经审计。

本报告期自2019年1月1日起至3月31日止。

§2 基金产品概况

基金简称	大成景盛一年定期债券
基金主代码	002946
基金运作方式	契约型开放式
基金合同生效日	2016年11月8日
报告期末基金份额总额	51,818,801.91份
投资目标	在严格控制投资风险的基础上,通过积极主动的投资管理,力争实现基金资产长期稳定增值。
投资策略	(一)封闭期投资策略 本基金运用自上而下的宏观分析和自下而上的市场分析相结合的方法实现大类资产配置,把握不同的经济发展阶段各类资产的投资机会,根据宏观经济、基准利率水平等因素,预测债券类、货币类等大类资产的预期收益率水平,结合各类别资产的波动性以及流动性状况分析,进行大类资产配置。 (二)开放期投资策略 开放运作期内,本基金将保持较高的组合流动性,方便投资人安排投资。 1、债券投资策略 在遵守本基金有关投资限制与投资比例的前提下,将主要投资于高流动性的投资品种。本基金在开放期将重点考虑债券的安全性和流动性,确保组合债券有较高的变现能力,并严格控制基金组合的杠杆比例。 2、流动性管理策略 基金管理人将密切关注基金的申购赎回情况,对投资组合的现金比例进行结构化管理。同时,也会通过回购的滚动操作和债券品种的期限结构搭配,有效分配基金的现金流,保持本基金在开放期的充分流动性。
业绩比较基准	沪深300指数收益率×20%+中债综合指数(全价)收益率×80%
风险收益特征	本基金为债券型基金,属于证券投资基金中的较低风险品种,其预期风险与预期收益高于货币市场基金,低于混合型基金和股票型基金。
基金管理人	大成基金管理有限公司
基金托管人	中国银行股份有限公司
下属分级基金的基金简称	大成景盛一年定期债券A / 大成景盛一年定期债券C
下属分级基金的交易代码	002946 / 002947
报告期末下属分级基金的份额总额	50,205,623.09份 / 1,613,178.82份

§3 主要财务指标和基金净值表现

3.1 主要财务指标

单位:人民币元

主要财务指标	报告期(2019年1月1日 - 2019年3月31日)	
	大成景盛一年定期债券A	大成景盛一年定期债券C
1.本期已实现收益	652,566.26	19,202.25
2.本期利润	780,398.00	23,274.13
3.加权平均基金份额本期利润	0.0155	0.0144
4.期末基金资产净值	50,498,193.89	1,607,044.75
5.期末基金份额净值	1.0058	0.9962

注:1、本期已实现收益指基金本期利息收入、投资收益、其他收入(不含公允价值变动收益)扣除相关费用后的余额,本期利润为本期已实现收益加上本期公允价值变动收益。

2、所述基金业绩指标不包括持有人交易基金的各项费用,计入费用后实际收益水平要低于所列数字。

3.2 基金净值表现

3.2.1 本报告期基金份额净值增长率及其与同期业绩比较基准收益率的比较

大成景盛一年定期债券A

阶段	净值增长率①	净值增长率标准差②	业绩比较基准收益率③	业绩比较基准收益率标准差④	①-③	②-④
过去三个月	1.57%	0.08%	5.69%	0.30%	-4.12%	-0.22%

大成景盛一年定期债券C

阶段	净值增长率①	净值增长率标准差②	业绩比较基准收益率③	业绩比较基准收益率标准差④	①-③	②-④
过去三个月	1.47%	0.08%	5.69%	0.30%	-4.22%	-0.22%

3.2.2 自基金合同生效以来基金累计净值增长率变动及其与同期业绩比较基准收益率变动的比较



注:本基金合同规定,基金管理人应当自基金合同生效之日起六个月内使基金的投资组合比例符合基金合同的约定。建仓期结束时,本基金的投资组合